

Tájékoztató a fájltranszferen keresztül feltöltött intézményi előirányzat módosítások (EG03I) válaszállományainak utólagos letöltéséről

Az intézményi előirányzat módosítás állomány sikeres, éles módban történő fájltranszferes feltöltése után a KKVTR egy CSV formátumú válaszfájlt generál. Ez a fájl automatikusan letöltődik abba a mappába, amely a böngészőben beállításra került a letöltésekhez. A fájl neve pedig megegyezik a feltöltött fájl nevével, azonban az elnevezés végén „_valasz” szöveggel kerül kiegészítésre.

Amennyiben a válaszállomány nem képződött meg automatikusan, a KKVTR-ben lehetőség van ugyanezen válaszállomány utólagos letöltésére is. A KKVTR frontend felületén Intézmény lekérdező előirányzat módosítás vagy Kezelő lekérdező előirányzat módosítás csempecsoporton belül a „KÖR IF: előirányzat karbantartási napló” csempét kell megnyitni!



A csempe megnyitása után ki kell tölteni a beazonosításhoz szükséges mezőket:

- ÁHT-I azonosító
- Gazdasági év

További szűrési lehetőségek:

- Üzenetazonosító (feltöltött bizonylat Message ID-ja)
- Referencia bizonylatszám (könyvelési rendszer által adott bizonylat azonosítója)
- Bizonylatdátum
- Hatáskör (93, 94, 95, 96, 98)
- Létrehozás dátuma és/vagy időpontja

SZÉCHENYI 2020



MAGYARORSZÁG
KORMÁNYA

Európai Unió
Európai Szociális
Alap



BEFEKTETÉS A JÖVŐBE

< **SAP** KÖR interfész: Előirányzat karbantartás naplók

Mentés változatként... Több ▾

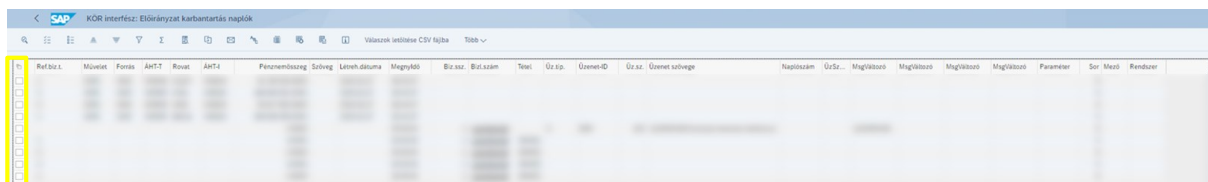
Szelekció

→ Üzenet azonosító:	<input type="text"/>	↔	<input type="text"/>	<input type="button" value="🔍"/>
Aktivitás:	<input type="text"/>	↔	<input type="text"/>	<input type="button" value="🔍"/>
→ Referencia bizonylatszám:	<input type="text"/>	↔	<input type="text"/>	<input type="button" value="🔍"/>
Stornóbizonylat-szám:	<input type="text"/>	↔	<input type="text"/>	<input type="button" value="🔍"/>
Bizonylat éve:	<input type="text"/>	↔	<input type="text"/>	<input type="button" value="🔍"/>
→ Bizonylat dátuma:	<input type="text"/>	↔	<input type="text"/>	<input type="button" value="🔍"/>
Rögz. bizonylatfajta:	<input type="text"/>	↔	<input type="text"/>	<input type="button" value="🔍"/>
Verzió:	<input type="text"/>	↔	<input type="text"/>	<input type="button" value="🔍"/>
Ktg.k.-terv. művelet:	<input type="text"/>	↔	<input type="text"/>	<input type="button" value="🔍"/>
Költségkeretfajta:	<input type="text"/>	↔	<input type="text"/>	<input type="button" value="🔍"/>
Határozat azonosító:	<input type="text"/>	↔	<input type="text"/>	<input type="button" value="🔍"/>
Költségvetési tartalom:	<input type="text"/>	↔	<input type="text"/>	<input type="button" value="🔍"/>
→ Hatáskör:	<input type="text"/>	↔	<input type="text"/>	<input type="button" value="🔍"/>
Saját jog/miniszteri engedély:	<input type="text"/>	↔	<input type="text"/>	<input type="button" value="🔍"/>
Egyéb miniszteri engedély:	<input type="text"/>	↔	<input type="text"/>	<input type="button" value="🔍"/>
Tranzakció pénzneme:	<input type="text"/>	↔	<input type="text"/>	<input type="button" value="🔍"/>
Levélszám:	<input type="text"/>	↔	<input type="text"/>	<input type="button" value="🔍"/>
Bizonylatfej szövege:	<input type="text"/>	↔	<input type="text"/>	<input type="button" value="🔍"/>
Felelős:	<input type="text"/>	↔	<input type="text"/>	<input type="button" value="🔍"/>
Referencia bizonylat tétel:	<input type="text"/>	↔	<input type="text"/>	<input type="button" value="🔍"/>
Ktg.k.-terv. művelet:	<input type="text"/>	↔	<input type="text"/>	<input type="button" value="🔍"/>
Forrás:	<input type="text"/>	↔	<input type="text"/>	<input type="button" value="🔍"/>
ÁHT-T azonosító:	<input type="text"/>	↔	<input type="text"/>	<input type="button" value="🔍"/>
Rovat:	<input type="text"/>	↔	<input type="text"/>	<input type="button" value="🔍"/>
ÁHT-I azonosító:	<input type="text"/>	↔	<input type="text"/>	<input type="button" value="🔍"/>
Pénzműsszeg:	<input type="text"/>	↔	<input type="text"/>	<input type="button" value="🔍"/>
Szöveg:	<input type="text"/>	↔	<input type="text"/>	<input type="button" value="🔍"/>
Bizonylat sorszáma:	<input type="text"/>	↔	<input type="text"/>	<input type="button" value="🔍"/>
Rögz. bizl. száma:	<input type="text"/>	↔	<input type="text"/>	<input type="button" value="🔍"/>
Rögzítési bizonylat tetele:	<input type="text"/>	↔	<input type="text"/>	<input type="button" value="🔍"/>
Üzenettípus:	<input type="text"/>	↔	<input type="text"/>	<input type="button" value="🔍"/>
Üzenetszály:	<input type="text"/>	↔	<input type="text"/>	<input type="button" value="🔍"/>
Üzenetszám:	<input type="text"/>	↔	<input type="text"/>	<input type="button" value="🔍"/>
→ Létrehozás dátuma:	<input type="text"/>	↔	<input type="text"/>	<input type="button" value="🔍"/>
Létrehozás időpontja:	<input type="text" value="00:00:00"/>	↔	<input type="text" value="00:00:00"/>	<input type="button" value="🔍"/>

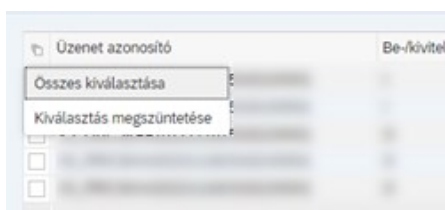
Végrehajtás

A „Végrehajtás” gombra kattintás után megjelennek a tételek (lásd megosztva a következő két képen), amelyeket egyesével ki lehet jelölni a sorok bal szélén található jelölőnégyzetekbe történő kattintással és a CTRL gomb nyomvatartása mellett.

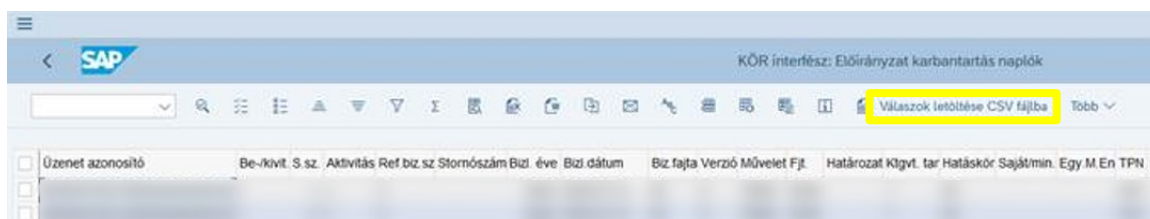
</



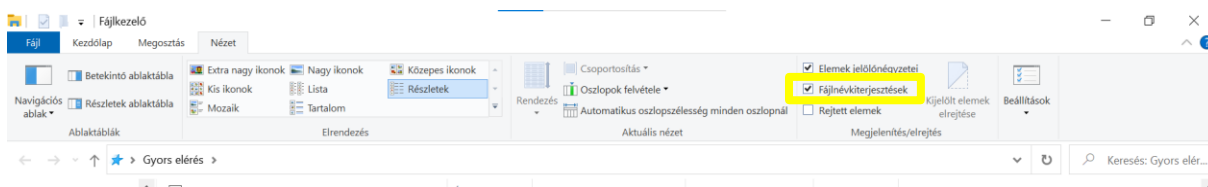
Lehetőség van arra is, hogy az első sor jelölőnégyzete felett található ikonra, majd az „Összes kiválasztása” opcióra történő kattintással az összes sor kijelölésre kerüljön. Ez a módszer akkor javasolt, ha már csak azok a feltöltött bizonylatok jelennek meg, amelyek válaszállományát szeretnénk letölteni.



A sorok kijelölése után a letöltéshez a „Válaszok letöltése CSV fájlba” gombra kell kattintani.



A fájl a böngészőben beállított mappába kerül letöltésre. Amennyiben a fájl a letöltés során nem kapta meg a .csv kiterjesztést, akkor a fájl kiterjesztését vissza kell állítani. Ezt úgy teheti meg, hogy megnyitja az intézőt és a „Nézet” menü alatt ellenőrzi, hogy a „Fájlnév-kiterjesztések” melletti jelölőnégyzet be legyen jelölve.



Ezt követően a fájl nevére kell kattintani és a fájlnev után be kell írni, hogy „.csv”, majd egy Enter kell ütni.

Név	Módosítás dátuma	Típus	Méret
filetmp18	2022. 10. 20. 16:40	Fájl	4 KB

↓

Név	Módosítás dátuma	Típus	Méret
filetmp18	2022. 10. 20. 16:40	Fájl	4 KB

↓

Név	Módosítás dátuma	Típus	Méret
filetmp18.csv	2022. 10. 20. 16:40	Fájl	4 KB

↓

Név	Módosítás dátuma	Típus	Méret
filetmp18.csv	2022. 10. 20. 16:40	Microsoft Excel ve...	4 KB

Ezután a válaszállomány feldolgozható a saját könyvelési rendszerben.

A csv kiterjesztésű fájlok excel programmal is megnyithatóak a fájl tartalmának ellenőrzése érdekében, azonban a fájl bezárásakor soha ne kattintson a mentés gombra! Az ÁHT-T, az ÁHT-I vagy a Message ID mezőket számként értelmezi az Excel és amennyiben ezen mezők 0-val kezdődnek, akkor 0 karaktereket kitörli, lehetetlenné téve a KKVTR-ben, vagy a saját könyvelési rendszerben történő későbbi feldolgozhatóságot.