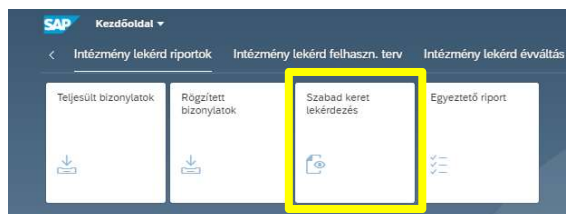


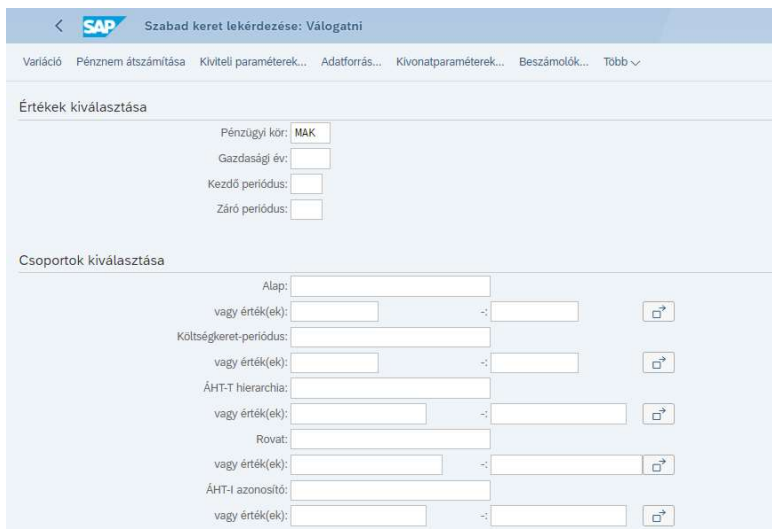
Tájékoztató a szabad keret lekérdezéséről

A KKVTR-ben a tárgyévi szabad keretről az intézményi lekérdező csempecsoporton belül a „Szabad keret lekérdezés” csempe használatával van lehetőségünk kimutatást készíteni.



1. Szűrési feltételek beállítása

A csempe megnyitását követően az alábbi szűrési lehetőségek állnak rendelkezésre.



The screenshot shows the 'Szabad keret lekérdezése: Válogatni' (Free Budget Inquiry: Select) form. It includes several filter sections:

- Értékek kiválasztása** (Value Selection):
 - Pénzügyi kör: MAK
 - Gazdasági év: [empty]
 - Kezdő periódus: [empty]
 - Záró periódus: [empty]
- Csoportok kiválasztása** (Groups Selection):
 - Alap: [empty]
 - vagy érték(ek): [empty] -> [empty]
 - Költségkeret-periódus: [empty]
 - vagy érték(ek): [empty] -> [empty]
 - ÁHT-T hierarchia: [empty]
 - vagy érték(ek): [empty] -> [empty]
 - Rovat: [empty]
 - vagy érték(ek): [empty] -> [empty]
 - ÁHT-I azonosító: [empty]
 - vagy érték(ek): [empty] -> [empty]

A **Gazdasági év** mezőben kell megadni azt az évet, amelyre vonatkozóan a szabad keret kimutatást indítani szeretnénk.

A **Kezdő periódus** mezőben mindig az 1., a záró periódusban mindig a 16. periódust kell megadni.

Ha a **Költségkeret-periódus** mező nem kerül kitöltésre, akkor a szabad előirányzat kimutatás az aktuális adatokat, a követő évi kötelezettségvállalásokat, és követeléseket is tartalmazza. A Költségkeret-periódus megadásával egy adott

SZÉCHENYI 2020



MAGYARORSZÁG
KORMÁNYA

Európai Unió
Európai Szociális
Alap



BEFEKTETÉS A JÖVŐBE

könyvelési időszakra vonatkozóan benyújtott, vagy teljesült bizonylatok adatai kerülnek a szabad keret kimutatásban megjelenítésre. Ebben az esetben a követő éveket terhelő kötelezettségvállalások, és követelések adatai sem jelennek meg. Tehát a Költségkeret-periódus megadásakor csak a tárgyévi kötelezettségvállalások, és követelések kerülnek megjelenítésre.

A Költségkeret periódus felépítése:

- Az első karakter egy „P” betű (periódus).
- A második és harmadik karakter az évszám utolsó két számjegye (pl.: 2023. év esetében „23”).
- A negyedik és az ötödik karakter két számjeggyel leírva a hónap (pl.: március esetében „03”). Éves szintű lekérdezés esetén nem kell megadni.
- Az utolsó karakter pedig opcionálisan a „H” betű (halmozott), ha halmozott adatok (pl.: például nem csak egy adott év március havi, hanem január és március időszak közötti adatok) megjelenítése a cél. Ha nem adjuk meg a „H” betűt, akkor csak az adott hónapban könyvelődött bizonylatok, és a tárgyévi költségvetési évet terhelő kötelezettségvállalások és követelések kerülnek megjelenítésre.

Az alábbi táblázat ismerteti, hogy mi történik akkor, ha a Költségkeret-periódus mező kitöltetlenül marad, valamint a 2023. költségvetési év esetében megadásra kerül.

Költségkeret-periódus	Költségkeret periódus megnevezése	Meg jelenítés
(üres)	Minden előirányzat, kötelezettségvállalás, követelés, pénzforgalmi bizonylat	Az adott gazdasági évre könyvelt valamennyi előirányzat, keret, pénzforgalmi, kötelezettségvállalás és követelés bizonylat aktuális összege jelenik meg.
P2301	2023. január havi	Az adott gazdasági év január hónapjára könyvelt valamennyi bizonylatot leválogat a követő év(ek)et terhelő kötelezettségvállalások, és követő évi/évek követelések kivételével.
P2302	2023. február havi	Az adott gazdasági év február hónapjára könyvelt valamennyi bizonylatot leválogat a követő év(ek)et terhelő kötelezettségvállalások, és követő évi/évek követelések kivételével.
P2302H	2023. február havi halmozott	Az adott gazdasági év február hónapjáig könyvelt valamennyi bizonylatot leválogat a követő év(ek)et terhelő kötelezettségvállalások, és követő évi/évek követelések kivételével.
...
P2311	2023. november havi	Az adott gazdasági év november hónapjára könyvelt valamennyi bizonylatot leválogat a követő év(ek)et terhelő kötelezettségvállalások, és követő évi/évek követelések kivételével.
P2311H	2023. november havi halmozott	Az adott gazdasági év november hónapjáig könyvelt valamennyi bizonylatot leválogat a követő év(ek)et terhelő kötelezettségvállalások, és követő évi/évek követelések kivételével.
P2312	2023. december havi	Az adott gazdasági év december hónapjára könyvelt valamennyi bizonylatot leválogat a követő év(ek)et terhelő kötelezettségvállalások, és követő évi/évek követelések kivételével.
P23H	2023. évi halmozott	Az adott gazdasági évre könyvelt valamennyi bizonylatot leválogat a követő év(ek)et terhelő kötelezettségvállalások, és követő évi/évek követelések kivételével.

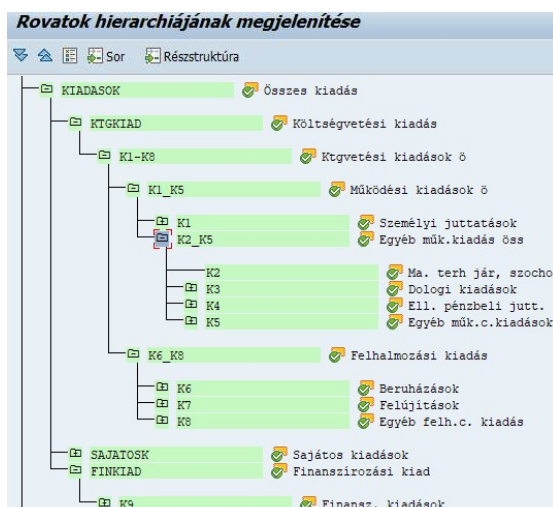
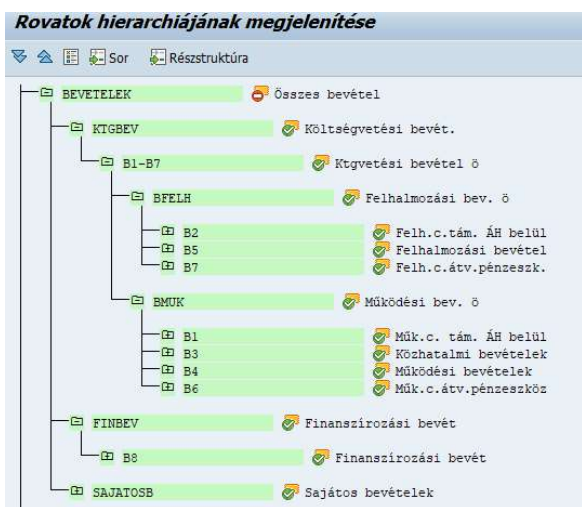
A táblázat a 2023. évre vonatkozóan tartalmaz információkat, azonban a későbbi években is hasonlóan lehet eljárni úgy, hogy a második és harmadik karakterben a „23” helyett az adott év utolsó két karakterét kell megadni (pl.: 2024. évre „24”-et).

Az **ÁHT-T hierarchia** mezőben adhatóak meg az összesítő ÁHT-T-k, melyekkel akár egész fejezetre, vagy ÁHT-T csomópontokra vonatkozóan van lehetőség szűrni. Ha például a 000484 ÁHT-T azonosítót adjuk meg a lenti címrend szerint a teljes X. fejezet alá tartozó valamennyi ÁHT-T megjelenítésre kerül a lekérdezésben.

000207	04/00/00/00/00
000451	05/00/00/00/00
031127	06/00/00/00/00
000417	08/00/00/00/00
257589	09/00/00/00/00
000484	10/00/00/00/00
000505	10/01/00/00/00
379895	10/02/00/00/00
360428	10/03/00/00/00
001030	10/20/00/00/00
294089	11/00/00/00/00
004228	12/00/00/00/00
002576	13/00/00/00/00

Az **ÁHT-T érték(ek)** mezőben adhatóak meg a könyvelési ÁHT-T-k.

A **Rovat** mezőben lehet megadni a rovatrend összesítő, csomóponti törzselemeit. Az alábbi táblázatokban külön a bevételekre, és külön a kiadásokra vonatkozóan a zöld színnel jelölt azonosítók adhatók meg a Rovat mezőben. Például a „KIADASOK” megadása esetén a kimutatás soraiban csak a kiadási rovatok jelennek meg, vagy „K3” megadása esetén a kimutatás soraiban csak a K3 – Dologi kiadások rovatai jelennek meg.









A **Rovat értékei** mezőben lehet megadni egy-egy könyvelési rovat azonosítóját (pl.: K311 – Szakmai anyagok kiadásai).

Az **ÁHT-I érték(ek)** mezőben lehet megadni az adott költségvetési szerv ÁHT-I-jét 6 karakter hosszban vezetőnullákkal vagy egyéb államháztartási alany esetén a 8-as számjeggyel kezdődő MDM azonosítóját.

Példák 2023. évre a 123456 ÁHT-I esetén a költségkeret-periódus szűrésére:







2023. januári időszak lekérdezése tárgyévet terhelő kötelezettségvállalásokkal, követelésekkel:

Értékek kiválasztása			
Pénzügyi kör	MAK		
Gazdasági év	2023		
Kezdő periódus	1		
Záró periódus	16		

Csoportok kiválasztása			
Forrás			
vagy érték(ek)	-		
Költségkeret-periódus	P2301		
vagy érték(ek)	-		
ÁHT-T azonosító			
vagy érték(ek)	-		
Rovat			
vagy érték(ek)	-		
ÁHT-I azonosító			
vagy érték(ek)	123456	-	


2023. január-március időszak lekérdezése tárgyévet terhelő kötelezettségvállalásokkal, követelésekkel:

Értékek kiválasztása			
Pénzügyi kör	MAK		
Gazdasági év	2023		
Kezdő periódus	1		
Záró periódus	16		

Csoportok kiválasztása			
Forrás			
vagy érték(ek)	-		
Költségkeret-periódus	P2303H		
vagy érték(ek)	-		
ÁHT-T azonosító			
vagy érték(ek)	-		
Rovat			
vagy érték(ek)	-		
ÁHT-I azonosító			
vagy érték(ek)	123456	-	


2023. május időszak lekérdezése tárgyévet terhelő kötelezettségvállalásokkal, követelésekkel:

Értékek kiválasztása			
Pénzügyi kör	MAK		
Gazdasági év	2023		
Kezdő periódus	1		
Záró periódus	16		

Csoportok kiválasztása			
Forrás	<input type="text"/>		
vagy érték(ek)	<input type="text"/>	-	<input type="text"/>
Költségkeret-periódus	P2305	<input type="text"/>	
vagy érték(ek)	<input type="text"/>	-	<input type="text"/>
ÁHT-T azonosító	<input type="text"/>		
vagy érték(ek)	<input type="text"/>	-	<input type="text"/>
Rovat	<input type="text"/>		
vagy érték(ek)	<input type="text"/>	-	<input type="text"/>
ÁHT-I azonosító	<input type="text"/>		
vagy érték(ek)	123456	-	<input type="text"/>

2023. aktuális szabad keret lekérdezése **tárgyévet** terhelő kötelezettségvállalásokkal, követelésekkel:

Értékek kiválasztása			
Pénzügyi kör	MAK		
Gazdasági év	2023		
Kezdő periódus	1		
Záró periódus	16		

Csoportok kiválasztása			
Forrás	<input type="text"/>		
vagy érték(ek)	<input type="text"/>	-	<input type="text"/>
Költségkeret-periódus	P23H	<input type="text"/>	
vagy érték(ek)	<input type="text"/>	-	<input type="text"/>
ÁHT-T azonosító	<input type="text"/>		
vagy érték(ek)	<input type="text"/>	-	<input type="text"/>
Rovat	<input type="text"/>		
vagy érték(ek)	<input type="text"/>	-	<input type="text"/>
ÁHT-I azonosító	<input type="text"/>		
vagy érték(ek)	123456	-	<input type="text"/>

2023. aktuális szabad keret lekérdezése **további év(ek)et** terhelő kötelezettségvállalásokkal, követelésekkel:

Értékek kiválasztása			
Pénzügyi kör	MAK		
Gazdasági év	2023		
Kezdő periódus	1		
Záró periódus	16		

Csoportok kiválasztása			
Forrás			
vagy érték(ek)		-	
Költségkeret-periódus			
vagy érték(ek)		-	
ÁHT-T azonosító			
vagy érték(ek)		-	
Rovat			
vagy érték(ek)		-	
ÁHT-I azonosító			
vagy érték(ek)	123456	-	

A szükséges mezők kitöltése után a jobb alsó sarokban megjelenő „Végrehajtás” gombra kell kattintani!

2. Kimutatás tartalma

A képernyőn az alábbi kimutatás jelenik meg.

Rovatok	Eredeti előirán	Előirányzat mód	Módosított előir.	Előirányzat zár	Keretn.ei.mód.n	Összes keret	Indított utalás	Teljesítés	Szabad keret	Kötelezettségv.	Végleges kötv./
K1101	Törvény szerinti i11										
K1102	Normatív jutalmak										
K1103	Céljuttatás, projektdíj										
K1104	Készenléti, ügyeleti										
K1105	Végkielégítés										
K1106	Jubileumi jutalom										
K1107	Béren kívüli juttatások										
K1109	Köztisztviselői költségvetés										
K1110	Egyéb költségvetés										
K1112	Szociális támogatások										
K1113	Foglalk. egyéb sz.j.										
K122	E.jogr. nem sz. jutt.										
K123	Egyéb közsz. személyi juttatások										
K2	Ma. terh. jár. sz.ozs.										
K311	Számai anyagok beszerzése										
K312	üzemeltetési anyagok beszerzése										
K321	Információs szolg.										
K322	Egyéb kommunikációs szolgáltatások										
K333	Bérlési és lízings díjak										
K334	Karbant., kisjav. sz.										
K335	Közvetített szolgáltatások										
K336	Számai tev. seg. sz.										
K337	Egyéb szolgáltatások										
K341	Küldetések kiadásai										
K342	Reklám- és propagandakiadások										
K351	Műk.c. előz. fiz.afa										
K352	Fizetendő általános forgalmi adó										
K354	Egyéb pénzügyi műveletek kiadásai										
K355	Egyéb dologi kiadások										

A kimutatás oszlopainak tartalma:

- Eredeti előirányzat: a jóváhagyott elemi költségvetés adatait tartalmazza.
- Előirányzat módosítás: az évközi előirányzat módosításokat tartalmazza.
- Módosított előirányzat: összesítő oszlop, amely az eredeti előirányzat, és az előirányzat módosítás oszlopok összesített adatait tartalmazza.
- Előirányzat zárolás: az évközi előirányzat zárolás(oka)t tartalmazza.
- Keretnövelés előirányzat módosítás nélkül: a felülről nyitott előirányzatok esetén az EG-05, vagy EG-05N azonosítójú bizonylattal benyújtott keretnöveléseket tartalmazza.
- Összes keret: összesítő oszlop, amely a módosított előirányzat, az előirányzat zárolás, és a keretnövelés oszlopok összesített adatait tartalmazza.
- Indított utalás: az ÁHT-T és ERA köteles forintszámlák terhére benyújtott, a KKVTR által engedélyezett, de még pénzforgalmilag nem teljesült átutalási megbízások költségvetési adatait, valamint azokat a PFN-01 és kompenzálás bizonylatokat tartalmazza, amelyek elfogadási/kifizetési igény bizonylata létrehozásra került, de a kiegyenlítése még nem.
- Teljesítés: az ÁHT-T és ERA köteles forintszámlák pénzforgalmát, a kiegyenlített státuszú PFN-01, és kompenzálás bizonylatok adatait, valamint a rendezésként benyújtott bizonylatok költségvetési adatait tartalmazza.
- Szabad keret: számolt oszlop, amely az összes keret, és az indított utalás, valamint a teljesítés oszlopok különbsége.
- Kötelezettségvállalás: a nem végleges kötelezettségvállalások költségvetési adatait tartalmazza.
- Végleges kötelezettségvállalás / Követelés: a végleges kötelezettségvállalások, és követelések költségvetési adatait tartalmazza.

A kimutatás sorai rovatonként jelennek meg.

Az Indított utalás, a Kötelezettségvállalás és a Végleges kötelezettségvállalás / Követelés oszlopokban mindig kizárólag a nyitott tételek jelennek meg.

Ha egy előzetes kötelezettségvállalás rögzítésre kerül a KKVTR-ben, akkor annak összege a Kötelezettségvállalások oszlopban fog megjelenni először. Amennyiben ehhez a kötelezettségvállaláshoz kapcsolódóan végleges kötelezettségvállalás kerül rögzítésre a KKVTR-ben, akkor a Végleges kötelezettségvállalás oszlopban megjelenik, és ezzel egyidejűleg a Kötelezettségvállalás oszlopban leépítésre kerül a benyújtott bizonylatnak megfelelően. Tehát a nem végleges kötelezettségvállalás oszlop összege lecsökken, a végleges kötelezettségvállalás oszlop összege pedig megemelkedik. Ha a végleges kötelezettségvállaláshoz kapcsolódóan utalás kerül elindításra, akkor az összeg átkerül a végleges kötelezettségvállalás oszlopból az Indított utalás oszlopba. Tehát a Végleges kötelezettségvállalás oszlop összege lecsökken, az Indított utalás oszlop összege megemelkedik. Amennyiben teljesül az átutalási megbízás, akkor az összeg az indított utalás oszlopból átkerül a Teljesítés oszlopba. Amennyiben nem teljesül az átutalási megbízás, akkor az összeg az indított utalás oszlopból visszakerül a Végleges kötelezettségvállalás oszlopba.

A KKVTR és a saját könyvelési rendszer közötti egyeztetést az alábbiak szerint lehet megtenni:

- *Előirányzatok egyeztetése:*

A bevételi és a kiadási előirányzatok nyilvántartási számláin a 001. Előirányzat nyilvántartási ellenszámlával szemben nyilvántartásba vett tételek = Módosított előirányzat oszlop

- *Kötelezettségvállalások egyeztetése (1051 – Központi költségvetési szervek és 1058 – Köztisztviselői költségvetési szervek szektorok esetén):*

o Költségkeret-periódus szűrés nélkül:

A kötelezettségvállalások, más fizetési kötelezettségek nyilvántartási számláin a 0021. Költségvetési évben esedékes és 0023. Költségvetési évet követően esedékes kötelezettségvállalás, más fizetési kötelezettség nyilvántartási ellenszámlával szemben nyilvántartásba vett tételek = Kötelezettségvállalások oszlop adataival

o Költségkeret-periódus szűréssel:

A kötelezettségvállalások, más fizetési kötelezettségek nyilvántartási számláin a 0021. Költségvetési évben esedékes kötelezettségvállalás, más fizetési kötelezettség nyilvántartási ellenszámlával szemben nyilvántartásba vett tételek = Kötelezettségvállalások oszlop adataival

- *Végleges kötelezettségvállalások egyeztetése (1051 – Központi költségvetési szervek és 1058 – Köztisztviselői költségvetési szervek szektorok esetén):*

o Költségkeret-periódus szűrés nélkül:

A kötelezettségvállalások, más fizetési kötelezettségek nyilvántartási számláin a 0022. Költségvetési évben esedékes és 0024. Költségvetési évet követően esedékes végleges kötelezettségvállalás, más fizetési kötelezettség nyilvántartási ellenszámlával szemben nyilvántartásba vett tételek = Végleges kötelezettségvállalások + Indított utalások + Teljesítés oszlopok adatai

o Költségkeret-periódus szűréssel:

A kötelezettségvállalások, más fizetési kötelezettségek nyilvántartási számláin a 0022. Költségvetési évben esedékes végleges kötelezettségvállalás, más fizetési kötelezettség nyilvántartási ellenszámlával szemben nyilvántartásba vett tételek = Végleges kötelezettségvállalások + Indított utalások + Teljesítés oszlopok adatai

- *Pénzforgalom egyeztetése*

A kiadások teljesítési nyilvántartási számláin a 003. Kiadások nyilvántartási ellenszámlával vagy a bevételek teljesítési nyilvántartási számláin 005. Bevételek nyilvántartási ellenszámlával szemben nyilvántartásba vett tételek, valamint az Áhsz. a 17. melléklet 4. pont a) alpontja szerinti 36. Sajátos elszámolások számlacsoport számláinak forgalma = Teljesítés oszlop

- *Követelések egyeztetése (1051 – Központi költségvetési szervek és 1058 – Köztisztviselői költségvetési szervek szektorok esetén):*

Nem lehetséges, mivel

1. az értékvesztés összegét nem kell bejelenteni, illetve
2. a bejelentési kötelezettségnek a jelenlegi értékhatára 10 millió forint.

3. A kimutatás adatainak további szűrési lehetőségei

Amennyiben az ÁHT-T-hez több ÁHT-I is tartozik és a megfelelő (pl.: középírányítói, fejezeti) jogosultság is rendelkezésre áll, akkor a **Variációk: jellemzők részben az ÁHT-I azonosítóra** kattintással az adott intézményre tovább szűrhetőek a beszámoló adatai.

A Variációk: jellemzők részben az ÁHT-T azonosítóra történő kattintással az ÁHT-T azonosítókat lehet megtekinteni. A beszámoló adatai megadott ÁHT-T-k alapján tovább szűrhetőek, ha a kimutatás ÁHT-I-re, vagy összesítő ÁHT-T-re került elkészítésre.

A Variációk: jellemzők részben az Alapra történő kattintással az egyes forrásokra történő szűrési lehetőség jelenik meg. A 1051 – Központi költségvetési szervek és 1058 – Köztestületi költségvetési szervek szektorok esetén az előírányzatok szűrhetőek 1000 – Támogatás, 2000 – Bevétel, 3000 – Maradvány forrásokra, az egyéb szektorok esetén csak egy, a TECH – Technikai alap jelenik meg. Az előzetes/végleges kötelezettségvállalás, a követelések, és a teljesítés adatok mellett is a TECH- Technikai alap jelenik meg, így az 1000 – Támogatás, 2000 – Bevétel, vagy 3000 – Maradvány forrásra történő szűrés esetén ezen oszlopok nem tartalmaznak adatot.

4. A kimutatás letöltése

A felső menüsorban található **Opciók / office integráció** gombra kattintás után a megjelenő lehetőségek közül a **Szakértői módu**sztt kell kiválasztani.

Általános beállítások

Opciók / office-integráció

Beszámoló exportálása

Prezentációs grafika

Beszámoló küldése

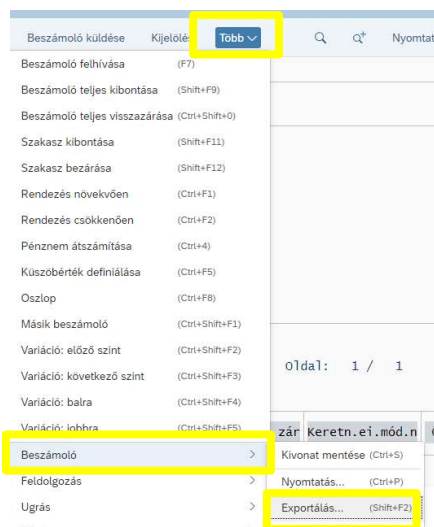
Opciók

Általános beállítások

☒ Szakértői módusz

☒ Navigációs sor bekapcsolása

Ezt követően szintén a felső menüsorban a **Több** gombra kattintás után a **Beszámoló**, majd az **Exportálás** opciót kell kiválasztani.



A megjelenő ablakban az **Export** formátum alatt a **Táblázatkezelést** kell bejelölni, majd a **Kiviteli fájl**on belül a **Fájlnév**nél a kiterjesztést módosítani kell úgy, hogy a „DAT” helyett „XLS” vagy „XLSX” szöveget kell beírni.



Ezt követően már lehetőségünk van az Excel által megnyitható fájl letöltésére.

5. A kimutatás adatainak tételes elérhetősége

A kimutatásban történő „lefűrés” az adott oszlopok és adott sorok által meghatározott cellákra történő dupla kattintással lehetséges. A „lefűrés” lehetősége az összesítő sorok és oszlopok céljaira vonatkozóan is rendelkezésre áll. Tehát az egyes összegekre történő dupla kattintással az összegek mögötti tételes kimutatások is elérhetőek. A kattintás után az alábbi beszámolók közül lehet választani.



Előirányzat, zárolás, és keretnövelés oszlopok esetén a „lefűrés”-t követően a **Rögzítési bizonylat keresése**; a Kötelezettségvállalás, a Végleges Kötváll/Követelés, Indított utalások, és a Teljesítés oszlopok esetén a „lefűrés”-t követően a **Tény egyeditétel-bizonylat keresése** sort kell kiválasztani a tételes adatok megjelenítése érdekében.

A tételes lekérdezés lehetősége korlátozott, mivel maximum csak 10 000 tétel megjelenítésére van lehetőség. A korlát túllépése esetén javasolt további szűrésekkel (pl.: ÁHT-T, ÁHT-I, Költségvetés-periódus) élni.

A tételes lekérdezéseket Excel fájlban letölteni a lekérdezésen történő jobb egérgomb megnyomását követően megjelenő menüből a táblázatkezelés választásával lehet.

A tételes lekérdezésekből a szabad keret kimutatás oldalra visszalépni az SAP logó melletti vissza nyílra történő kattintással lehet.

A tételes listákban megjelenő fogalmak:

A leggyakrabban használt **Értéktípusok** az alábbi táblázatban kerültek összefoglalásra.

Értéktípus	Értéktípus megnevezése	Értéktípus tartalma
54	Fizetéselemzőmenny	Indított utalások
57	Fizetések	ERA és ÁHT-T köteles forintszámlák forgalma, PFN-01-es pénzforgalom, Kompenzáció pénzforgalma
66	Átkönyvelés	Rendezés bizonylatok
82	Kötelezettségvállalás	Előzetes kötelezettségvállalások
65	Végleges kötelezettségvállalás	Végleges kötelezettségvállalások
83	Követelés	Követelések

A KKVTR által megjelenített **Összefajták** az alábbi táblázatban kerültek összefoglalásra.

Összefajta	Rövid megnevezés
0100	Eredeti
0110	Engedélyezve a workflow-ban (csak workflowledger 9D)
0120	Nincs engedélyezve a workflow-ban (csak workflowledger 9D)
0150	Módosítás
0200	Leépítés
0210	Leépítés csekkelszámolás
0220	Módosítás újraértékeléssel
0250	Fizetve
0260	Fizetve csekkelszámolás
0270	Fizetett jóváírás
0300	Áthozat előző év (obligó)
0350	Áthozat köv. év (obligó)
0351	Obligóáthozat: felhasznált összeg átvitele
0352	Obligóáthozat: felhasznált összeg csökkentése
0360	Egyenleg előző évekből
0400	Zárolási bejegyzés
0500	Kiigazítás követő bizonylat által
0600	Átkontírozás küldő
0650	Átkontírozás fogadó
0700	Elszámolás: csökkenés
0750	Elszámolás: növekedés