

Magyar Államkincstár

KÖFOP-2.2.5-VEKOP-15-2016-00001 azonosító-számú
„Átláthatóság a közpénzek felhasználásánál, államháztartási adattárház” c.
kiemelt projekt

Integrált Közpénzügyi Rendszer tervezése, fejlesztése és implementációja– IFMIS alprojekt

Felhasználói kézikönyv

Előirányzat módosítás Fejezet - FIORI

SZÉCHENYI 2020



MAGYARORSZÁG
KORMÁNYA

Európai Unió
Európai Szociális
Alap



BEFEKTETÉS A JÖVŐBE


Változások Követése

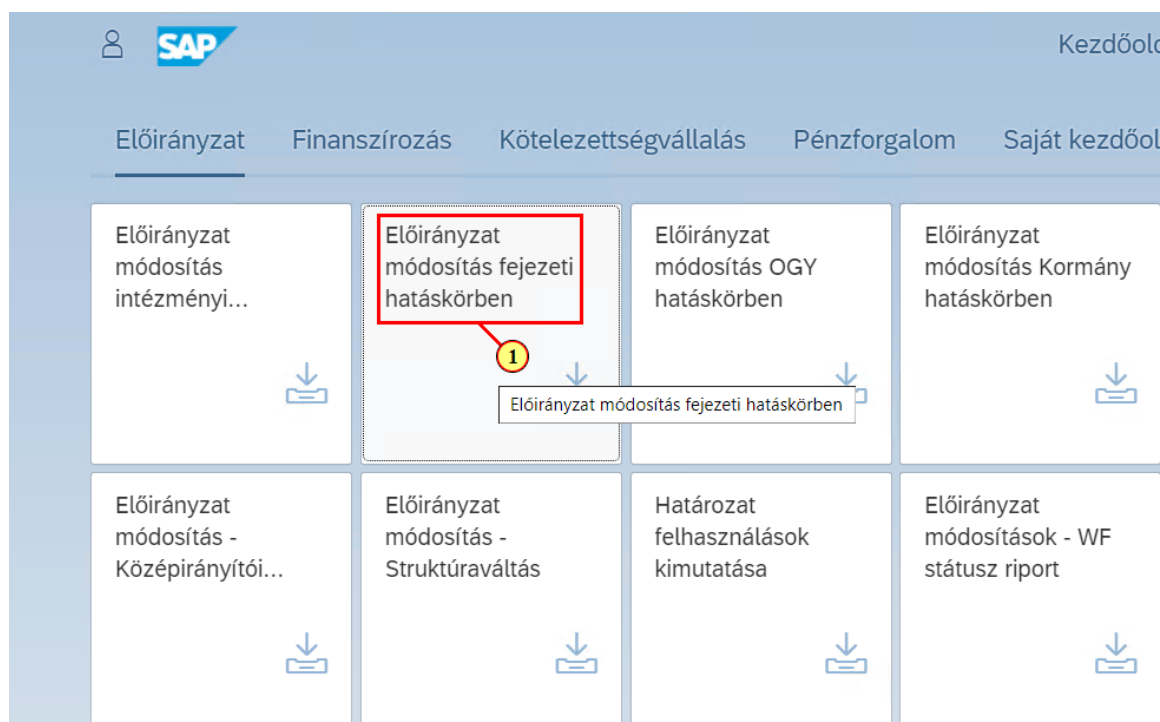
Verzió-szám:	Változtatás dátuma:	Változtatás oka:	A változások tartalmának rövid leírása:	Végezte:

Név	Aláírás

Megjegyzés:

1. Előirányzat módosítás fejezeti hatáskörben

	<p>Be kell jelentkezni a KM Frontend felületére.</p> <p>Bejelentkezés után csempéken láthatók azok a funkciók, amelyekhez a felhasználónak jogosultsága van.</p> <p>Az előirányzat módosítások különböző típusaihoz saját csempék tartoznak. Ezekben bizonyos mezők, - amelyek a módosítás típusához egyértelműen hozzárendelhetők -, fixálva lettek, így azok nem módosíthatók.</p>
---	--



Lépés	Művelet
(1)	<p>Előirányzat módosítás fejezeti hatáskörben</p> <p>Kattintson az csempére.</p>

2. Előirányzat módosítási bizonylat létrehozása

Előirányzathoz kapcsolódó fogalom magyarázatok

Az alábbiakban az előirányzathoz kapcsolódó legfontosabb rendszerspecifikus fogalmak kerülnek bemutatásra.

Művelet

Előirányzat bizonylatokban az alábbi műveletek lehetségesek:

- Eredeti (ENTR): eredeti előirányzat és a költségvetési sárokszámok könyvelődnek ezzel a művelettel. Eredménye az előirányzatok összegének növekedése.
- Pótlás/növelés (SUPL): eredménye az előirányzatok összegének növekedése.
- Visszadás/elvonás (RETN): eredménye az előirányzatok összegének csökkenése
- Átkönyvelés/Átcsoportosítás (TRAN): átcsoportosítás bizonylatnak vannak küldő (SEND) és fogadó (RECV) tételei, amelyek összegének meg kell egyeznie.

Költségkeretfajta

Bizonylattípusok elkülönítésére szolgál. Előirányzat rögzítéséhez kapcsolódó költségkeretfajták:

- Költségvetési sárokszámok (E100)
- Eredeti előirányzat (E200)
- Előirányzat módosítások (E300)
- Záróláshoz kapcsolódó előirányzat módosítás (E400)
- Évközi struktúraváltáshoz kapcsolódó előirányzat módosítás (E500)


Bizonylatfajta

- EE Eredeti előirányzat
- MI Módosítás intézményi hatáskörben
- MO Módosítás OGY hatáskörben
- MK Módosítás Kormány hatáskörben
- MF Módosítás Fejezeti hatáskörben
- MM Módosítás Miniszteri hatáskörben

Verzió:

- 1-es verzió: elemi költségvetés sárokszámjai
- 2-es verzió: előirányzat módosítások fejezeti sárokszámjai
- 3-as verzió: előirányzat módosítások középírányítói sárokszámjai
- 0-ás verzió: végleges előirányzat bizonylatok (eredeti és módosítások)

2.1. Bizonylat fejadatainak rögzítése




Bizonylatáttekintésben tekinthetők meg a saját bizonylatok, könyvelési státuszok szerint mappába rendezve. A bizonylatáttekintés rész kikapcsolható, így nagyobb felületen rögzíthető a bizonylat.

A bizonylatot referenciából is létrehozhatja. Ebben az esetben egy korábban rögzített bizonylat adataival feltölti a mezőket az új bizonylatban a rendszer.

A bizonylat referenciából létrehozásához kapcsolja be a **Bizonylat áttekintés be/ki** és választhat a bizonylatokból a listából jobb egérgombbal, utána válassza a **Létrehozás referencia szerint** opciót.

Amennyiben vannak kötelező mezők a képernyőn, akkor azokat először ki kell tölteni, egyébként nem tudja a rendszer a referencia bizonylat adatait átvenni. Ilyenkor mindegy mit írunk be, mert a referencia bizonylatból minden adatot átemel a program.



Töltse ki az előirányzat módosítási bizonylat fej adatait. Célszerű a kötelező mezőkkel kezdeni.

i körben MAK

Bizt.szám: Státusz:

Fejlesztések Kiegészítő adatok

Művelet: Kiegészítő tartalom: Hatáskör: Összeg - küldő: 0
 Bizonylatfajta: WF státusz: Hatáskör: Összeg - fogadó: 0
 Verzió: Határozat azonosító: Saját/miniszteri: Egy.M.En:
 Bizonylat dátum:

Küldő

Gazdasági év: Periódus:

Kiegészítő fajta: Előirányzat módosítások

Lépés	Művelet
(1)	Írja be a költségvetési tartalom értékét. Értékkészlete: 1. Egyszeri jellegű 2. Tartós jellegű

Fejlesztések Kiegészítő adatok

Művelet: Kiegészítő tartalom: Hatáskör: Összeg - küldő: 0
 Bizonylatfajta: WF státusz: Hatáskör: Összeg - fogadó: 0
 Verzió: Határozat azonosító: Saját/miniszteri: Egy.M.En:
 Bizonylat dátum:

Küldő

Gazdasági év: Periódus:

Kiegészítő fajta: Előirányzat módosítások



A művelet mindig fejszintű adat a költségkeret bizonylatban, ami azt jelenti, hogy egy bizonylatban csak egyféle művelet lehet, azaz vagy növeljük az előirányzatot, vagy csökkentjük, vagy átcsoportosítjuk. Átcsoportosítási bizonylatnak vannak küldő és fogadó tételei, amelyek összegének meg kell egyeznie. Menteni csak 0 egyenlegnél lehetséges.

Az egyes folyamatokban csak meghatározott műveletek használhatók. Az engedélyezett műveletek körét standard módon a költségkeretfajta vezérli, de ez kiegészítésre került a szabályrendszerből adódó korlátozásokkal. Pl. bizonyos hatáskör/jogcím esetén csak átcsoportosítás lehetséges.

Lépés	Művelet
(1)	Adja meg a műveletet. Példában: Átkönyvelés .

Bizl.szám: Státusz: Inicialis

Fejl.adatok Kieg. adatok

Művelet: * Átkönyvelés

Bizonylatfajta: * MF (Módosítás Fejezet)

Verzió: * 0

Bizonylatdátum: 2020.04.02

MÁK specifikus adatok

Ktgvt. tar: *

Hatáskör: *

WF státusz:

Határozat azonosító:

Saját/miniszteri:

Egy.M.En:

Fizetési költségkeret

Összeg - küldő: 0

Összeg - fogadó: 0

Küldő

Gazdasági év: 2019

Periódus: 0.



Egy adott bizonylatfajtaához csak meghatározott hatáskörök/jogcímek tartozhatnak és fordítva. A jogcímeknek nagyon fontos szerepük van az ellenőrzésekben.

Lépés	Művelet
(1)	Adja meg a hatáskört.

Fejl.adatok Kieg. adatok

Művelet: * Átkönyvelés

Bizonylatfajta: * MF (Módosítás Fejezet)

Verzió: * 0

Bizonylatdátum: 2020.04.02

MÁK specifikus adatok

WF státusz

Határozat azonosító

Saját/miniszteri

Küldő

Gazdasági év: 2019

Ktgkeretfajta: * E 300 Előirányzat módosítások

Felhaszn.spec.: 12

Lépés	Művelet
(1)	Csak a 0 verzió használható fejezeti előirányzat módosításokhoz.
(2)	Rendszer javasolja a napi dátumot a Bizonylatdátum mezőbe. Lásd további információkban leírtak.



Bizonylat dátumban a rendszer mindig felajánlja a napi dátumot. Ez a dátum határozza meg, hogy melyik periódusba kerül az előirányzat módosítás (IKJ-hoz). Költségkeret periódus mező mutatja ezt a periódust, amely alapesetben a bizonylat dátum évéből és hónapjából vezetődik le automatikusan, a felhasználónak nincs teendője vele.

Fontos, hogy a bizonylatdátum évének és a gazdasági év mezőben megadott évnek meg kell egyeznie, illetve a bizonylat dátum nem eshet lezárt periódusba. Ezeket a rendszer ellenőrzi.

[Előirányzattekintés be/ki](#)
[Létrehozás](#)
[Megőrzés](#)
[Biz](#)

Bizl.szám:
 Státusz:

[Előirányzat](#)
[Kieg. adatok](#)

M.

Művelet:*

Bizonylatfajta:*

Verzió:*

Bizonylatdátum:

Gazdasági év:

Ktgkeretfajta:*

Felhaszn.spec.:

Lépés	Művelet
(1)	Rögzítse a fejből a gazdasági évet, amelyre az előirányzat módosítás vonatkozik.
(2)	A rendszer által felajánlott E300 nem módosítható.

Költségkeret-terv. workbench - bizl. létrehoz. MAK pü-i körben

Bizl.szám: Státusz: Iniciális

Fejl.adatok Kieg. adatok

Művelet: * Átkönyvelés
 Bizonylatfajta: * MF (Módosítás Fejezet)
 Verzió: * 0
 Bizonylat dátum: 2019.11.11

MAK specifikus adatok
 WF státusz:
 Határozat azonosító:
 Saját/miniszteri: Határozat azonosító:

Fizesési költségkeret
 Összeg - küldő: 0
 Összeg - fogadó: 0

Küldő
 Gazdasági év: 2019
 Periódus: 0

Lépés	Művelet
(1)	Intézményi és fejezeti előirányzat módosításokat határozat nélkül is végre lehet hajtani, ezért a Határozatszám kitöltése nem kötelező mező.

Bizonylatáttekintés be/ki Létrehozás Me


Bizl.szám:

Fejl.adatok Kieg. adatok


Művelet: * Visszaadás

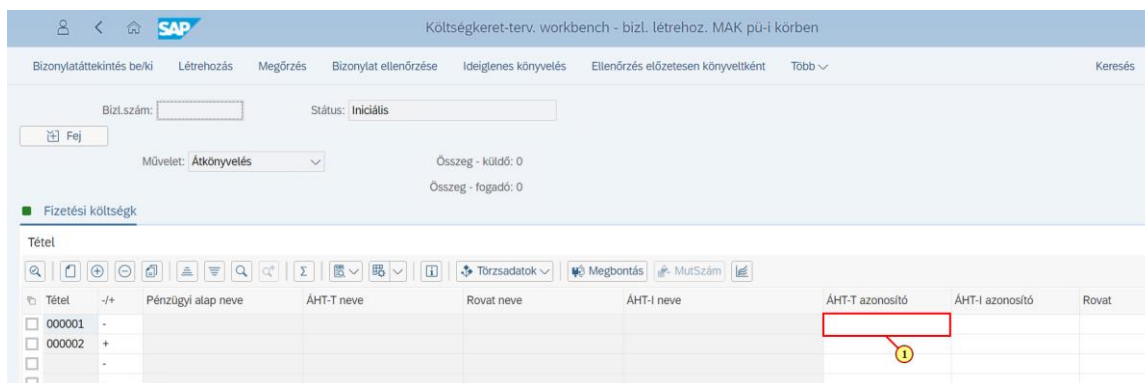
Lépés	Művelet
(1)	Ha a bizonylatfejen szöveges adatot szeretne rögzíteni, akkor kattintson a Kieg. adatok gombra.


Lépés	Művelet
(1)	Tetszőleges plusz információ rögzíthető, pl. levél száma, dokumentum azonosító stb.
(2)	Bizonylat fejszöveget javasolt minden esetben rögzíteni, hogy a listákban szöveges információ is megjelenjen.

Lépés	Művelet
(1)	Kattintson a  gombra a bizonylat fej adatai terület bezárásához.

2.2. Bizonylat tétel adatainak rögzítése



	<p>A fej adatok rögzítése után kell a bizonylat tétel adatait kitölteni. Ezek a következők:</p> <ul style="list-style-type: none"> • ÁHT-T • ÁHT-I • Rovat • Forrás • Összeg • Sarokszám bizonylatszám • Sarokszám tétel • Tételszöveg • Előirányzat növelés esetén forrás ÁHTT, forrás ÁHTI
---	---



	<p>A tételek rögzítési felülete ALV típusú, így bizonyos ALV funkciók, mint a sorbarendezés, összegzés, layout kezelés rendelkezésre áll. Ezen felül lehetőség van tételek törlésére, új sorok beszúrására és tételek másolására is. Átkönyvelés esetén a Megbontás ikonnal küldő és fogadó tételek külön ablakban fognak látszódni.</p>
---	--


Lépés	Művelet
(1)	Rögzítse vagy válassza ki az ÁHT-T azonosítót. Ha az ÁHT-T és ÁHT-I között 1:1 megfeleltetés van az összerendelő táblában, akkor a rendszer le tudja vezetni az egyikből a másikat. Csak érvényes ÁHT-T-ÁHT-I kombináció adható meg.

MutSzám

neve	ÁHT-T azonosító	ÁHT-I azonosító	Rovat
	294479		<div style="border: 2px solid red; width: 150px; height: 20px;"></div>
	294479		<div style="border: 1px solid yellow; border-radius: 50%; width: 20px; height: 20px; display: flex; align-items: center; justify-content: center;">1</div>

Lépés	Művelet
(1)	Rögzítse vagy válassza ki az ÁHT-I azonosítót. Ha az ÁHT-T és ÁHT-I között 1:1 megfeleltetés van az összerendelő táblában, akkor a rendszer le tudja vezetni az egyikből a másikat. Csak érvényes ÁHT-T-ÁHT-I kombináció adható meg.

MutSzám

neve	ÁHT-T azonosító	ÁHT-I azonosító	Rovat
	294479	294491	<div style="border: 2px solid red; width: 150px; height: 20px;"></div>
		294491	
			<div style="border: 1px solid yellow; border-radius: 50%; width: 20px; height: 20px; display: flex; align-items: center; justify-content: center;">1</div>

Lépés	Művelet
(1)	Kattintson a rovat mezőbe és adja meg annak értékét. A rendszer ellenőrzi, hogy 0 verzió esetén és előirányzat módosítási bizonylatoknál csak rovat adható meg, kiemelt előirányzat nem.

Lépés	Művelet
(1)	A csúszkák segítségével menjen haladjon a táblázat kitölteni kívánt felületére.

Költségkeret-terv. workbench - bizl. létrehoz. MAK pü-i körben

Megőrzés Bizonylat ellenőrzése Ideiglenes könyvelés Ellenőrzés előzetesen könyveltként Több ▾

▼ Összeg - küldő: 0
 Összeg - fogadó: 0

+ Σ ▾ ▾ ▾ Törzsadatok ▾ Megbontás MutSzám ✎

ó	Rovat	Típus	Forrás	Összeg (HUF)	Szöveg
	K511	Kiadások			
		0			

1 2

Lépés	Művelet
(1)	A kiválasztott vagy beállított layout függvénye, hogy a fejben vagy tételszinten jelenik meg a Forrás mező. 1051 és 1058 szektorok esetében az előirányzat módosításokat az elemi költségvetéshez hasonlóan forrásbontásban kell rögzíteni! Egyéb szektorok esetén a program levezeti a TECH forrást, ami nem írható felül. Kötelező mező, ezért mindig adja meg a Forrást.
(2)	Kattintson az összeg mezőbe és adja meg az összeget. Csak pozitív előjelű összeg adható meg. Ezt a rendszer ellenőrzi. Az előjel a műveletből és a rovat típusából (bevétel vagy kiadás) határozódik meg.

	Saroksz.B



A sarokszám bizonylat és a sarokszám tétel mezők töltése mindig kötelező olyan esetekben, amikor sarokszámbizonylat rögzítéssel indult az előirányzat módosítási folyamat. Ezekben a mezőkben meg kell hivatkozni az adott sarokszámbizonylatot és annak ételét.

Lépés	Művelet
(1)	A sarokszám bizonylat és tétel mező töltése mindig kötelező olyan esetekben, amikor sarokszámbizonylat rögzítéssel indult az előirányzat módosítási folyamat.



Előirányzat növelés esetén Forrás ÁHT-T és ÁHT-I megadását is kéri a rendszer. Ez a tétel adatot között található.

[illegible]

Lépés	Művelet
(1)	A csúszkák segítségével haladjon a táblázat jobb oldalához.



További tételek rögzítése történhet tételes adatbevitellel, sorok másolásával vagy excel táblázatból az értékek bemásolásával.

Státusz: Inicialis

Művelet: Átkönyvelés

Összeg - küldő: 650 000

Összeg - fogadó: 0

ÁHT-I neve	ÁHT-T azonosító	ÁHT-I azonosító	Rovat	Típus	Forrás	Összeg (HUF)	Szöveg
TEK	294479	294491	K511	Kiadások	1000	650 000	
				0			

Lépés	Művelet
(1)	Rögzítse vagy válassza ki az ÁHT-T azonosítót. Ha az ÁHT-T és ÁHT-I között 1:1 megfeleltetés van az összerendelő táblában, akkor a rendszer le tudja vezetni az egyikből a másikat. Csak érvényes ÁHT-T-ÁHT-I kombináció adható meg.
(2)	Rögzítse vagy válassza ki az ÁHT-I azonosítót. Ha az ÁHT-T és ÁHT-I között 1:1 megfeleltetés van az összerendelő táblában, akkor a rendszer le tudja vezetni az egyikből a másikat. Csak érvényes ÁHT-T-ÁHT-I kombináció adható meg.
(3)	Kattintson a rovat mezőbe és adja meg annak értékét. A rendszer ellenőrzi, hogy 0 verzió esetén és előirányzat módosítási bizonylatoknál csak rovat adható meg, kiemelt előirányzat nem.
(4)	A kiválasztott vagy beállított layout függvénye, hogy a fejben vagy tételszinten jelenik meg a Forrás mező. Az előirányzat módosításokat az elemi költségvetéshez hasonlóan forrásbontásban kell rögzíteni! Kötelező mező, ezért mindig adja meg a Forrást.

Költségkeret-terv. workbench - bizl. létrehoz. MAK pü-i körben

Bizonylatáttekintés be/ki Létrehozás Megörzés Bizonylat ellenőrzése Ideiglenes könyvelés Ellenőrzés előzetesen könyveltként Több

Bizl.szám: Státusz: Inicialis

Művelet: Átkönyvelés

Összeg - küldő: 650 000

Összeg - fogadó: 0

Fizetési költség

ÁHT-I neve	ÁHT-T azonosító	ÁHT-I azonosító	Rovat	Típus	Forrás	Összeg (HUF)	Szöveg
igMűkCTámÁHTK	294479	294491	K511	Kiadások	1000	650 000	
igMűkCTámÁHTK	019435	050984	K511	Kiadások	1000		

Lépés	Művelet
(1)	Kattintson az összeg mezőbe és adja meg az összeget. Csak pozitív előjelű összeg adható meg. Ezt a rendszer ellenőrzi. Az előjel a műveletből és a rovat típusából (bevétel vagy kiadás) határozódik meg.

Költségkeret-terv. workbench - bizl. létrehoz. MAK pü-i körben

Bizonylatáttekintés be/ki Létrehozás Megőrzés Bizonylat ellenőrzése Ideiglenes könyvelés Ellenőrzés előzetesen könyveltként Több ▾ Keresés befejezés

Bizl.szám: Státusz: Inicialis

Művelet: Átkönyvelés Összeg - küldő: 650 000 Összeg - fogadó: 650 000


Fizetési költségk

Tétel

idő	ÁHT-I azonosító	Rovat	Típus	Forrás	Összeg (HUF)	Szöveg	Saroksz.B
<input type="checkbox"/>	294491	K511	Kiadások	1000	650 000	Fejezetben belüli átcsoportosítás	
<input type="checkbox"/>	050984	K511	Kiadások	1000	650 000	Fejezetben belüli átcsoportosítás	

Lépés	Művelet
(1)	Tételszöveg megadása nem kötelező, de javasolt.

2.3. Bizonylat ellenőrzése

	<p>A bizonylat ellenőrzésre kattintás után minden tartalmi ellenőrzés lefut a beállított szabálybázis alapján. Abban az esetben ha hibás a bizonylat, akkor nem engedi a rendszer menteni és a felugró ablakban jelentkező hibákat javítani kell az ideiglenes könyvelés előtt. Hibás bizonylatot csak Megőrzés funkcióval lehet parkoltatni.</p> <p>Abban az esetben, ha például olyan rovatra rögzítette a fejezetek közötti átcsoportosítást, amelyre nem megengedett, akkor hibaüzenet érkezik és az ideiglenes könyvelés nem lehetséges.</p>
---	---

Költségkeret-terv. workbench - bizl. létrehoz. MAK pü-i körben

ás Megőrzés **Bizonylat ellenőrzése** Ideiglenes könyvelés Ellenőrzés előzetesen könyveltként Több ▾ Keresés

Bizonylat ellenőrzése (F7)

Fogadó

Gazdasági év: 2019 Periódus: Ö. ▾

Ktgkeretfajta: E300 Előirányzat módosítások

Felhaszn.spec.: 12

Fizetési költségk

Tétel

Tétel	-/+	Pénzügyi alap neve	ÁHT-T neve	Rovat neve	ÁHT-I neve	ÁHT-T azonosító
<input type="checkbox"/> 000001	-	Támogatás	14/04/00/00/00	Önk.műkc. Tám	TEK	294479
<input type="checkbox"/> 000002	+	Támogatás	14/02/00/00/00	Önk.műkc. Tám	Nemzeti Védelmi Sz.	019435
<input type="checkbox"/>	-					

Lépés	Művelet
(1)	Kattintson a Bizonylat ellenőrzése gombra.

Rögzítési bizonylat - üzenetek

Áttekintés

Sz... 3

<egyéb>

68 1 2 3 4 5 6 7 8 9 10 11 12 13 14 15 16 17 18 19 20 21 22 23 24 25 26 27 28 29 30 31 32 33 34 35 36 37 38 39 40 41 42 43 44 45 46 47 48 49 50 51 52 53 54 55 56 57 58 59 60 61 62 63 64 65 66 67 68 69 70 71 72 73 74 75 76 77 78 79 80 81 82 83 84 85 86 87 88 89 90 91 92 93 94 95 96 97 98 99 100 101 102 103 104 105 106 107 108 109 110 111 112 113 114 115 116 117 118 119 120 121 122 123 124 125 126 127 128 129 130 131 132 133 134 135 136 137 138 139 140 141 142 143 144 145 146 147 148 149 150 151 152 153 154 155 156 157 158 159 160 161 162 163 164 165 166 167 168 169 170 171 172 173 174 175 176 177 178 179 180 181 182 183 184 185 186 187 188 189 190 191 192 193 194 195 196 197 198 199 200 201 202 203 204 205 206 207 208 209 210 211 212 213 214 215 216 217 218 219 220 221 222 223 224 225 226 227 228 229 230 231 232 233 234 235 236 237 238 239 240 241 242 243 244 245 246 247 248 249 250 251 252 253 254 255 256 257 258 259 260 261 262 263 264 265 266 267 268 269 270 271 272 273 274 275 276 277 278 279 280 281 282 283 284 285 286 287 288 289 290 291 292 293 294 295 296 297 298 299 300 301 302 303 304 305 306 307 308 309 310 311 312 313 314 315 316 317 318 319 320 321 322 323 324 325 326 327 328 329 330 331 332 333 334 335 336 337 338 339 340 341 342 343 344 345 346 347 348 349 350 351 352 353 354 355 356 357 358 359 360 361 362 363 364 365 366 367 368 369 370 371 372 373 374 375 376 377 378 379 380 381 382 383 384 385 386 387 388 389 390 391 392 393 394 395 396 397 398 399 400 401 402 403 404 405 406 407 408 409 410 411 412 413 414 415 416 417 418 419 420 421 422 423 424 425 426 427 428 429 430 431 432 433 434 435 436 437 438 439 440 441 442 443 444 445 446 447 448 449 450 451 452 453 454 455 456 457 458 459 460 461 462 463 464 465 466 467 468 469 470 471 472 473 474 475 476 477 478 479 480 481 482 483 484 485 486 487 488 489 490 491 492 493 494 495 496 497 498 499 500 501 502 503 504 505 506 507 508 509 510 511 512 513 514 515 516 517 518 519 520 521 522 523 524 525 526 527 528 529 530 531 532 533 534 535 536 537 538 539 540 541 542 543 544 545 546 547 548 549 550 551 552 553 554 555 556 557 558 559 560 561 562 563 564 565 566 567 568 569 570 571 572 573 574 575 576 577 578 579 580 581 582 583 584 585 586 587 588 589 590 591 592 593 594 595 596 597 598 599 600 601 602 603 604 605 606 607 608 609 610 611 612 613 614 615 616 617 618 619 620 621 622 623 624 625 626 627 628 629 630 631 632 633 634 635 636 637 638 639 640 641 642 643 644 645 646 647 648 649 650 651 652 653 654 655 656 657 658 659 660 661 662 663 664 665 666 667 668 669 670 671 672 673 674 675 676 677 678 679 680 681 682 683 684 685 686 687 688 689 690 691 692 693 694 695 696 697 698 699 700 701 702 703 704 705 706 707 708 709 710 711 712 713 714 715 716 717 718 719 720 721 722 723 724 725 726 727 728 729 730 731 732 733 734 735 736 737 738 739 740 741 742 743 744 745 746 747 748 749 750 751 752 753 754 755 756 757 758 759 760 761 762 763 764 765 766 767 768 769 770 771 772 773 774 775 776 777 778 779 780 781 782 783 784 785 786 787 788 789 790 791 792 793 794 795 796 797 798 799 800 801 802 803 804 805 806 807 808 809 810 811 812 813 814 815 816 817 818 819 820 821 822 823 824 825 826 827 828 829 830 831 832 833 834 835 836 837 838 839 840 841 842 843 844 845 846 847 848 849 850 851 852 853 854 855 856 857 858 859 860 861 862 863 864 865 866 867 868 869 870 871 872 873 874 875 876 877 878 879 880 881 882 883 884 885 886 887 888 889 890 891 892 893 894 895 896 897 898 899 900 901 902 903 904 905 906 907 908 909 910 911 912 913 914 915 916 917 918 919 920 921 922 923 924 925 926 927 928 929 930 931 932 933 934 935 936 937 938 939 940 941 942 943 944 945 946 947 948 949 950 951 952 953 954 955 956 957 958 959 960 961 962 963 964 965 966 967 968 969 970 971 972 973 974 975 976 977 978 979 980 981 982 983 984 985 986 987 988 989 990 991 992 993 994 995 996 997 998 999 1000

Tip.	Üzenet szövege	Adatr...
•	Nem megfelelő a rovat a bizonylatban!(ZKMV_HKOR_MUVELET / ZKM_ROVAT_ALAP)	
•	Nem megfelelő a rovat típusa a 0 verzióhoz! (ZKMV_VERZ_ROVAT beállítás)	
•	Rovat B11 nem megengedett 1051 szektorban gazd.évben (tét:)	



Ilyenkor az ideiglenes könyvelés nem lehetséges ezért vagy javítjuk a hibát azonnal vagy Megőrzéssel eltároljuk a rögzített adatokat és később módosítjuk.

2.4. Bizonylat mentése: ideiglenes könyvelés, megőrzés


Költségkeret-terv. workber

Bizonylatáttekintés be/ki Létrehozás **Megőrzés** Bizonylat ellenőrzése **Ideiglenes könyvelés**

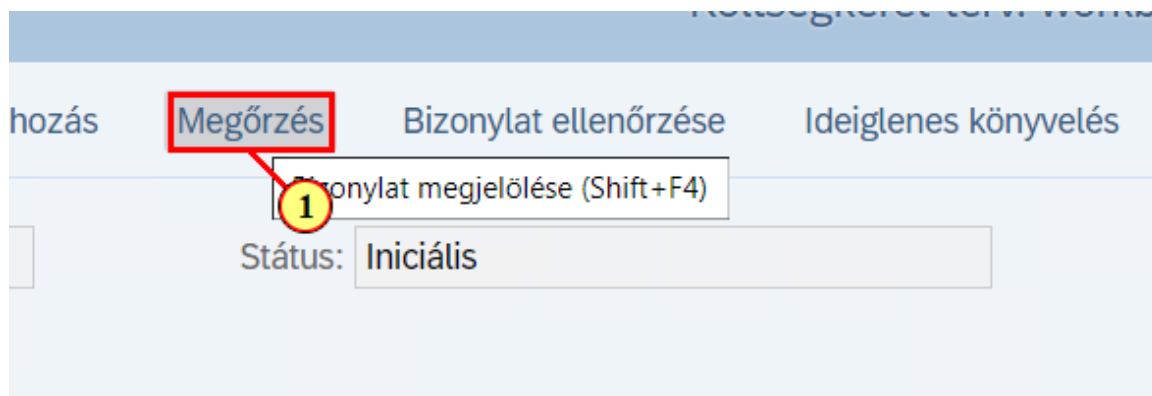
Bizl.szám: Státusz: **1** **2**

Lépés	Művelet
(1)	Kattintson a Megőrzés gombra, ha megőrizné a dokumentumot.
(2)	Ha a bizonylat helyes és már nem kíván rajta módosítani a jövőben, akkor válassza az ideiglenes könyvelés ikont. Kattintson az Ideiglenes könyvelés gombra.

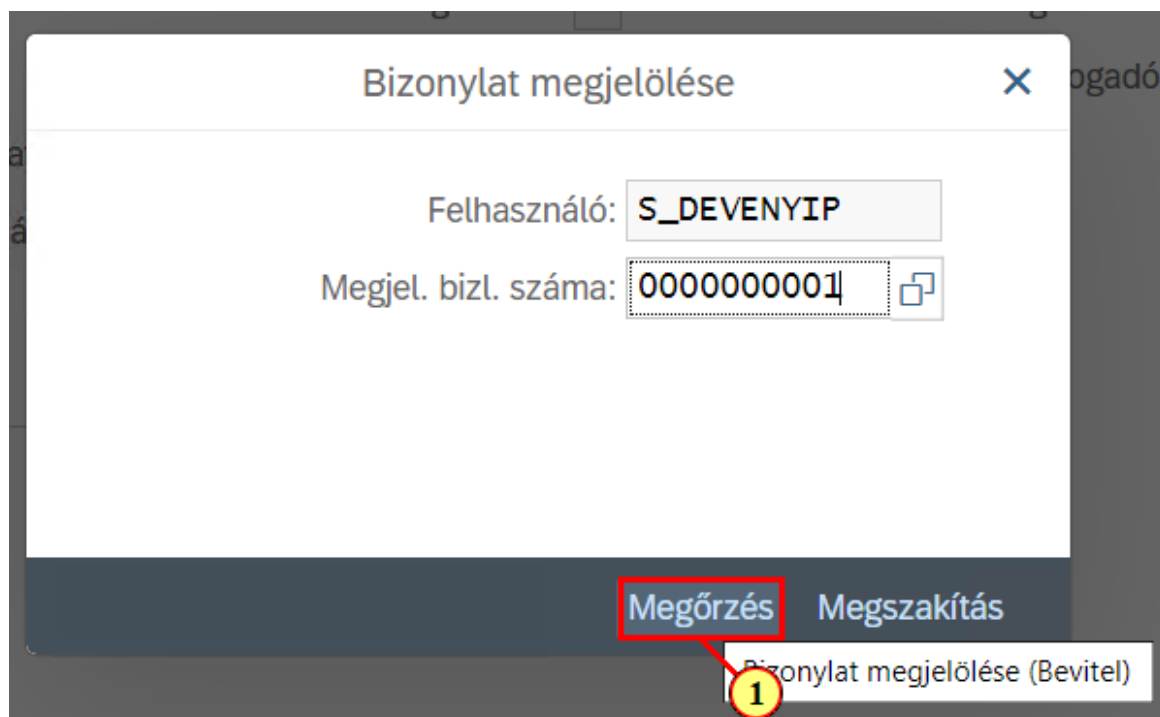
2.4.1. Megőrzés



Ha Megőrzéssel tárolja a dokumentumot, akkor a bizonylatnak a felhasználó adja a sorszámot. Ez a sorszám nem egyezhet már létező bizonylat azonosítójával, ezért a felugró ablakban ellenőrizhetők a foglalt azonosítók. A megőrzött dokumentum szerkesztését a felhasználó bármikor folytathatja.



Lépés	Művelet
(1)	Kattintson a Megőrzés gombra a megőrzéshez.



Lépés	Művelet
(1)	Kattintson a Megőrzés gombra a megőrzéshez miután megadta a dokumentum azonosítóját.

Költségkeret-terv. workbench - bizl. megjelen. MAK pü-i körben

Bizonylatáttekintés be/ki Létrehozás Megjelenítés <> módosítás Segítség alkalmazáshoz Objektum-szolgáltatások Több

Keresés befejezés

Bizl.szám: 1 Státusz: Megjelölt

Fejlesztések Kiegészítő adatok

Művelet: Átkönyvelés

Bizonylatfajta: MF (Módosítás Fejezet)

Verzió: 0

Bizonylat dátum: 2019.11.11

MÁK specifikus adatok

WF státusz: 01

Hatáskör: 57

Határozat azonosító:

Saját/miniszteri:

Egy.M.En:

Fizetési költségkeret

Összeg - küldő: 650 000

Összeg - fogadó: 650 000

Küldő

Gazdasági év: 2019

Periódus: 0.

Központfajta: E300 Előirányzat módosítások

Felhaszn.spec.: 12

Fogadó

Gazdasági év: 2019

Periódus: 0.

1 megjelölt bizonylat elmentve MAK pü. körben S_DEVENYIP felhasználónál

Tovább

2.4.2. Ideiglenes könyvelés



Ha az ideiglenes könyvelést választotta, akkor a felugró ablakban továbbíthatja a bizonylatot jóváhagyásra.

Költségkeret-terv. workbench - bizl. létrehoz. MAK pü-i körben

Továbbítja a bizonylatot jóváhagyásra?


?

Igen Nem

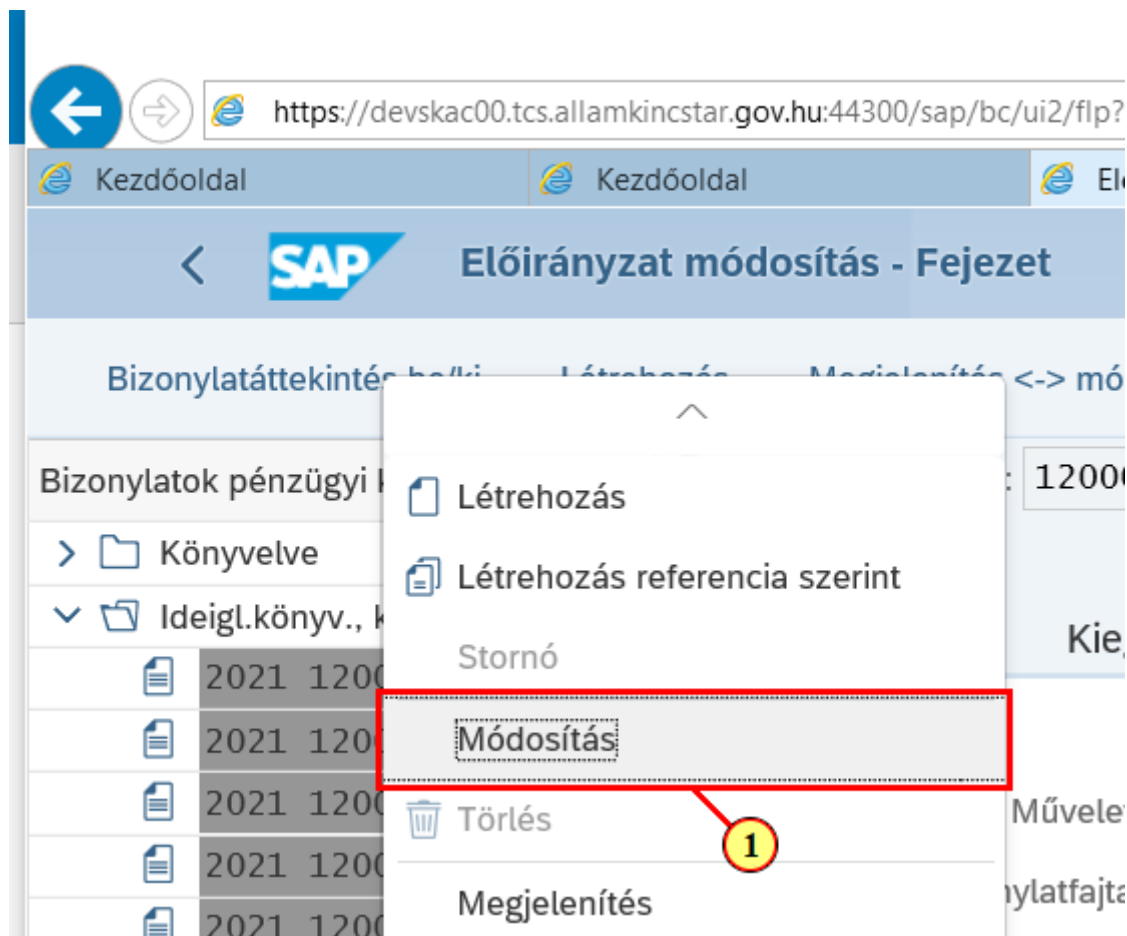
1

Lépés	Művelet
(1)	Kattintson az Igen gombra a továbbításhoz.

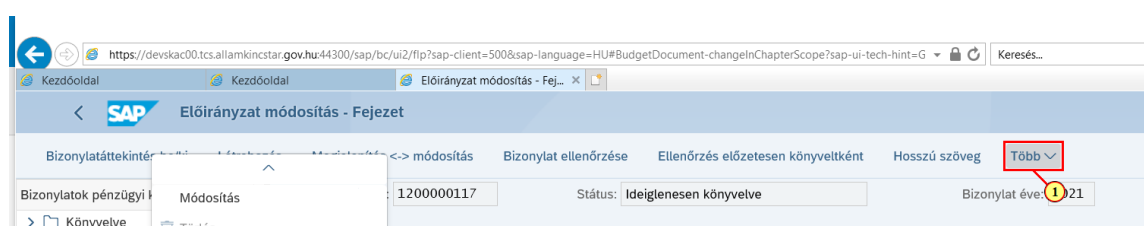
3. Előirányzat módosítási bizonylat törlése

	<p>Rögzített bizonylatok törlésének módja függ a bizonylat státuszától.</p> <ul style="list-style-type: none">• Megőrzéssel elmentett bizonylat - Törlés funkció• Ideiglenesen könyvelt bizonylat - Visszavonás funkció. Jóváhagyási folyamat alá tartozó bizonylat esetén ez csak elutasított státuszú (05) státuszú bizonylatnál tehető meg.• Könyvelt bizonylat - Stornó funkció <p>Keressük meg a bizonylatáttekintés funkcióban vagy a keresés funkcióval a törlendő bizonylatot.</p>
---	--

Lépés	Művelet
(1)	Az alábbi példa egy ideiglenesen könyvelt bizonylat visszavonását mutatja. Kattintson a(z) 2021 1200000117 gombra és hívjuk be módosításra a bizonylatot.



Lépés	Művelet
(1)	Kattintson a(z) Módosítás gombra.



Lépés	Művelet
(1)	Kattintson a(z) Több gombra.

https://devskac00.tcs.allamkincstar.gov.hu:44300/sap/bc/ui2/f?p=sap-client=500&sap-language=HU#BudgetDocument-changelnChapterScope?sap-ui-tech-hint=G

Előirányzat módosítás - Fejezet

Bizonylatáttekintés be/ki Létrehozás Megjelenítés <-> módosítás Bizonylat ellenőrzése Ellenőrzés előzetesen könyveltként Hosszú szöveg Több

Bizonylatok pénzügyi körben MAK

Bizl.szám: 1200000117 Státusz: Ideiglenesen könyvelve

Fejlesztések Kiegészítő adatok

Művelet: Pótlás

Bizonylatfajta: MF (Módosítás Fejezet)

Verzió: 0

Bizonylat dátum: 2021. 02. 26

Gazdasági év: 2021

* Ktgkeretfajta: E300 Előirányzat módosítások

MÁK specifikus adatok

WF st:

Határozat azon

Saját/mini:

Visszavonás (Ctrl+F3)

Segítség alkalmazáshoz (Shift+F6)

Objektum-szolgáltatások

Bizonylat

Feldolgozás

Ugrás

Kiegészítések

Környezet

Rendszer

Segítség

GUI-műveletek és -beállítások

Létrehozás

Létrehozás referencia szeri

Stornó

Vizsgálat

Mentés

Visszavonás

SAP Lis

Nyomtatás

Lépés	Művelet
(1)	Kattintson a(z) Visszavonás gombra.

https://devskac00.tcs.allamkincstar.gov.hu:44300/sap/bc/ui2/f?p=sap-client=500&sap-language=HU#BudgetDocument-changelnChapterScope

Előirányzat módosítás - Fejezet

Bizonylatáttekintés be/ki Létrehozás Segítség alkalmazáshoz Objektum-szolgáltatások Több

Bizonylatok pénzügyi körben MAK

Bizl.szám: 1200000117 Státusz: Visszavéve

Fejlesztések Kiegészítő adatok

Művelet: Pótlás

Bizonylatfajta: MF (Módosítás Fejezet)

Verzió: 0

Bizonylat dátum: 2021. 02. 26

Gazdasági év: 2021

Ktgkeretfajta: E300 Előirányzat módosítások

ÁHT-T azonosító: 000516 15/05/00/00/00

ÁHT-I azonosító: 034096 KEF

Felhaszn.spec.: MF

MÁK specifikus adatok

WF st:

Határozat azon

Saját/mini:

Visszavéve

1200000117 bizonylat MAK pénzügyi körben 2021 bizonylatévben sikerrel visszavonva



Bizonylat Visszavéve státuszba került, a bizonylatáttekintés képernyőrészen is átkerül a Visszavéve mappába.

Lépés	Művelet
(1)	<p>Az alábbiakban egy könyvelt bizonylat stornózása kerül bemutatásra. Válasszuk ki a stornózendő bizonylatot.</p> <p>Ha a jobb gombbal a(z) <u>2021 1200000132</u> lehetőségre kattint helyi menü nyílik meg.</p>

The screenshot shows the SAP Fiori 'Előirányzat módosítás' (Budget Modification) application. The top navigation bar includes 'Kezdőoldal' (Home) and 'Előirányzat módosítás - F...' (Budget Modification - F...). Below the navigation bar, there are tabs for 'Bizonylatáttekintés be/ki' (Voucher review in/out), 'Létrehozás' (Create), and 'Segítség' (Help). The main content area displays a list of vouchers under the heading 'Bizonylatok pénzügyi körben MAK'. The list includes folders for 'Könyvelve' (Posted) and 'Ideigl.könyv., könyvelve' (Temporary ledger, posted). A context menu is open over a voucher, showing options: 'Létrehozás' (Create), 'Létrehozás referencia számmal' (Create with reference number), 'Stornó' (Cancel), 'Módosítás' (Modify), and 'Törlés' (Delete). The 'Stornó' option is highlighted with a red box, and a red arrow points to it from a yellow circle with the number '1'.

Lépés	Művelet
(1)	Kattintson a(z) Stornó gombra.

	<p>Bizonylat stornózásakor stornó bizonylat keletkezik. A stornóbizonylat átveszi a stornózott bizonylat minden adatát, csak a bizonylatdátum és a fejszóveg mező módosítható.</p> <p>Bizonylat dátumban javasolt értéként a napi dátum jelenik meg. Bizonylatdátum a periódust határozza meg. Nem eshet lezárt periódusba és a Gazdasági év mezőben megadott évbe kell esnie.</p>
--	--

← → <https://devskac00.tcs.allamkincstar.gov.hu:44300/sap/bc/ui2/flp?sap-client=500&sap-language=HU#>

Kezdőoldal Kezdőoldal Előirányzat módosítás - Fej...

< **SAP** **Előirányzat módosítás - Fejezet**

Bizonylatáttekintés be/ki Létrehozás Bizonylat ellenőrzése Ideiglenes könyvelés

Bizonylatok pénzügyi körben MAK

- > Könyvelve
- ✓ Ideigl.könyv., könyvelve
 - 2021 1200000017
 - 2021 1200000026
 - 2021 1200000132
 - 2021 1200000167
 - 2021 1200000168
 - 2021 1200000177
- ✓ Ideiglenesen könyvelve
 - 2021 1200000116
 - 2021 1200000162
 - 2021 1200000169

Bizl.szám: Státusz:

Fejl.adatok Kieg. adatok

Művelet: Pótlás

Bizonylatfajta: MF (Módosítás Fejezet)

Verzió: 0

Bizonylatdátum: 2021.11.12

Gazdasági év: 2021

Lépés	Művelet
(1)	Szükség esetén módosítsuk meg a dátumot.

← → <https://devskac00.tcs.allamkincstar.gov.hu:44300/sap/bc/ui2/flp?sap-client=500&sap-language=HU#>

Kezdőoldal Kezdőoldal Előirányzat módosítás - Fej...

< **SAP** **Előirányzat módosítás - Fejezet**

Bizonylatáttekintés be/ki Létrehozás Bizonylat ellenőrzése Ideiglenes könyvelés

Bizonylatok pénzügyi körben MAK

- > Könyvelve
- ✓ Ideigl.könyv., könyvelve
 - 2021 1200000017
 - 2021 1200000026
 - 2021 1200000132

Bizl.szám: Státusz:

Fejl.adatok Kieg. adatok

Művelet: Pótlás

Lépés	Művelet
(1)	Kattintson a(z) Kieg. adatok gombra.

	Fejlesztésben rögzítsük a stornózás indoklását.
--	---

Lépés	Művelet
(1)	Kattintson a(z) Könyvelés (Ctrl+S) Könyvelés gombra.

Szornószám: 1200000132

Információ

Jóváhagyási eljárás alá tartozó bizonylat itt nem

könyvelhető. Kérem használja az ideiglenes könyvelés funkciót!

Tovább Segítség

Módosít dátuma:

Módosítás időp.: 00:00

Mivel a fejezeti hatáskörű módosítás jóváhagyási eljárás alá tartozik, ezért a stornózását is jóvá kell hagyni. Emiatt a stornóbizonylatot is csak ideiglenes könyveléssel engedi meg a rendszer rögzíteni. Erre utal a lenti hibaüzenet.

Lépés	Művelet
(1)	Kattintson a(z) Tovább (Bevitel) Tovább gombra.

← → <https://devskac00.tcs.allamkincstar.gov.hu:44300/sap/bc/ui2/flp?sap-client=500&sap-language=HU#Budge>

Kezdőoldal Kezdőoldal Előirányzat módosítás - Fej...

SAP Előirányzat módosítás - Fejezet

Bizonylatáttekintés be/ki Létrehozás Bizonylat ellenőrzése **Ideiglenes könyvelés** Ellenőrzés

Bizonylatok pénzügyi körben MAK Bizl.szám: Státusz: Inicializálva

> Könyvelve

Lépés	Művelet
(1)	Kattintson a(z) Ideiglenes könyvelés (F5) Ideiglenes könyvelés gombra.

Előirányzat módosítás - Fejezet

Továbbítja a bizonylatot jóváhagyásra?

Igen Nem

Lépés	Művelet
(1)	Kattintson a(z) igen gombra a jóváhagyás indításához.

Előirányzat módosítás - Fejezet

Létrehozás Megjelenítés <-> módosítás Segítség alkalmazáshoz Objektum-szolgáltatások Több

Bizl.szám: 1200000179 Státus: Ideigl. könyvelve (st.) Bizonylat éve: 2021

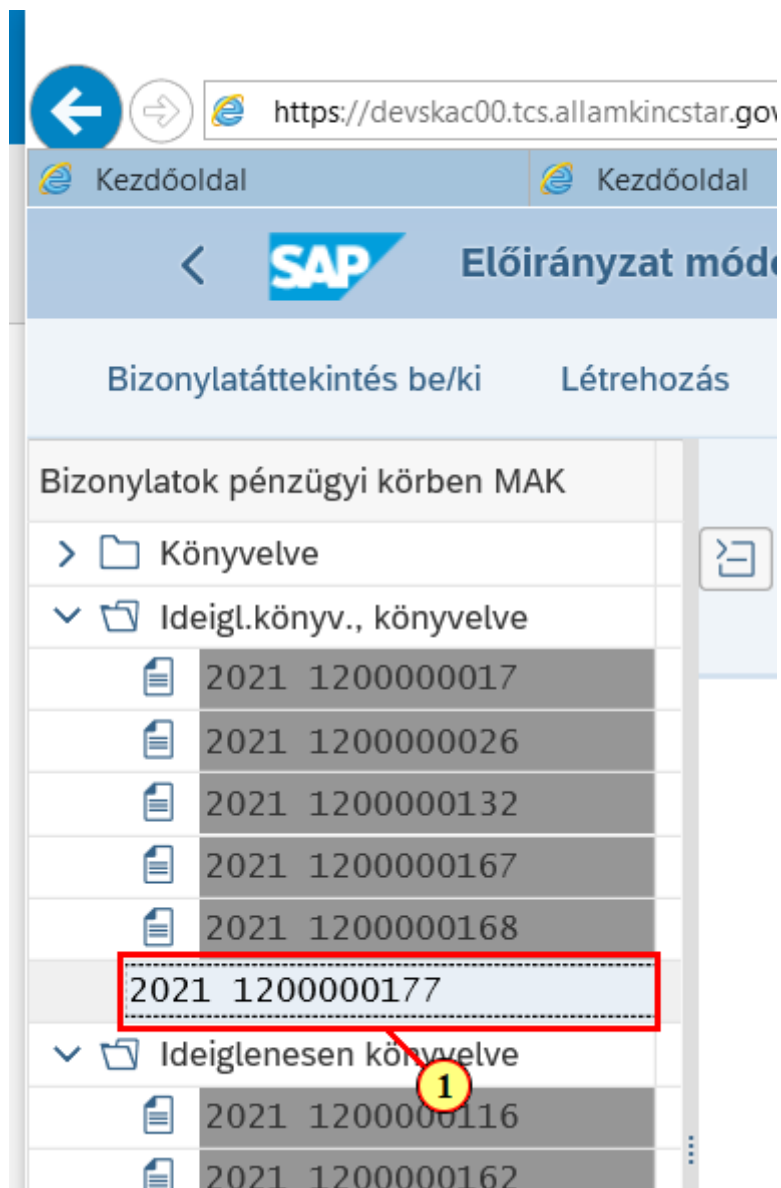
Stornószám: 1200000132

Fejszöveg: stornó


Szöveg neve:

Lépés	Művelet
(1)	Ez a mező mutatja a stornó bizonylatszámot.
(2)	Ez a mező mutatja a bizonylat könyvelési státuszát.
(3)	Ez a mező mutatja a stornózott bizonylatszámot.

4. Űrlap megjelenítés, nyomtatás, mentés PDF-be



Lépés	Művelet
(1)	Ha a jobb gombbal a(z) <u>2021 1200000177</u> lehetőségre kattint helyi menü nyílik meg.

← →  Előirányzat módosítás -






Kezdőoldal Kezdőoldal

Bizonylatáttekintés be/ki Létrehozás Megjel






Bizonylatok pénzügyi körben MAK

> Könyvelve



✓ Ideigl.könyv., könyvelve

	2021 1200000017
	2021 1200000026
	2021 1200000132
	2021 1200000167
	2021 1200000168
	2021 1200000177

✓ Ideiglenesen köny

	2021 120000
	2021 120000
	2021 120000
	2021 120000
	2021 120000

✓ Visszavéve

	2021 120000
	2021 120000

> Megjelölt

Létrehozás

Létrehozás referencia szer

Stornó

Módosítás

Törlés

Megjelenítés

Stornó<->eredeti

Bizonylatcsalád bizonylata

Keresés

SAP List Viewer nyomtatás

Nyomtatás

1200000179 stornó létrehozva MAK pénzügyi kör

Lépés	Művelet
(1)	Kattintson a(z) Nyomtatás gombra.

Megejelítés <> módosítás Segítség alkalmazáshoz Objektum-szolgáltatások > Több >

Nyomtatás:

* Kiviteli eszköz: **lp01**

Spool-kérelem

Név: **PBFORM** **S_GALISZE**

Szöveg fedőlaphoz:

Jogosultság:

Spool-vezérlés

☒ Azonnali kivitel

☒ Törlés kivitel után

☒ Új spool-kérelem

☐ Spool-kérelem lezárása

Spool-várakozási idő: **8** Nap

Archív. módusz: **Csak nyomtatás**

Példányok

Példányok száma: **1**

Fedőlap beállításai

SAP-fedőlap: **Nincs kivitel**

Fogadó:

Osztály:

Nyomtatási kép **2** nyomtatás Megszakítás

Lépés	Művelet
(1)	Válasszuk ki a nyomtatót.
(2)	Kattintson a(z) Nyomtatási kép (F8) Nyomtatási kép gombra.

Nyomtatási kép, 1 dokumentum 1 dokumentumból

Állítások > Több > **Nyomtatás**

Magyar Államkincstár

Költségvetési előirányzatok módosítása
Módosítás Fejezet
Költségvetési év: 2021

Fejezet száma: 15
Fejezet neve: XV. PÉNZÜGYMINISZTERIUM
Bizonylat dátuma: 2021.10.04
Módosítás jogcíme: 76
Költségvetési tartalom: 1
Hatóerő: **tezt**
Költségvetési év: 2021

Bizonylat sorszáma: 1200000177
Státusz: Ideiglenesen könyvelve Könyvelve
Rögzítő: Galisz Éva
Rögzítés dátuma: 2021.11.12 14:29:53


Többletbevételek esetén ei. módosításra költségvetési szervet, fej. kez. ei-ek terhére történő átcsoportosításra irányuló szervezeti hatáskörben jogosult

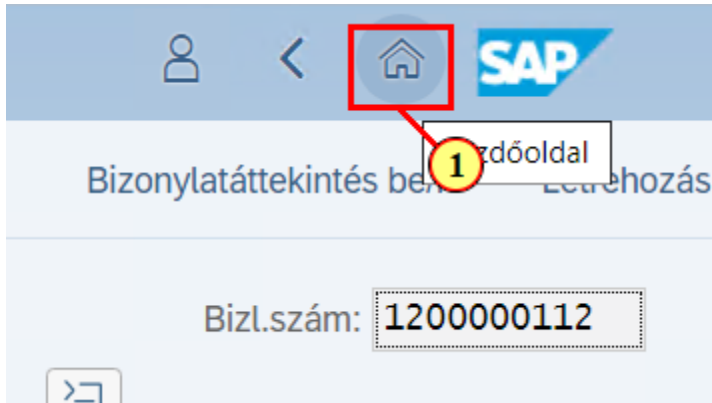
Többletbevételek esetén ei. módosításra költségvetési szervet, fej. kez. ei-ek terhére történő átcsoportosításra az államháztartásvédelmi miniszter engedélyezte hozzájárult


Egyéb, az államháztartásvédelmi miniszter alapok költségvetését ellátó miniszter engedélyezte

Tétel	AHHT cím:	AHHT cím:	AHHT cím:	Rovat	Forrás	F. AHHT	Összeg HUF
	AHHT cím:	AHHT cím:	AHHT cím:			AHHT	
000001	137287	15-08-00-00-00	137309	13-11	1000	137287	-500 000
	Magyar Államkincstár		Magyar Államkincstár	Iskolai nyitólapok beszerzése	1000	137287	
000002	137287	15-08-00-00-00	137309	13-11	1000	137287	500 000
	Magyar Államkincstár		Magyar Államkincstár	Egyéb oktatási kiadások	1000	137287	

Kiadások összesen: 0
Bevételek összesen: 0
Kiadások és bevételek egyenlege: 0

Lépés	Művelet
(1)	Kattintson a(z) Vissza  gombra.



Lépés	Művelet
(1)	Kattintson a  gombra a kilépéshez.