

Magyar Államkincstár

KÖFOP-2.2.5-VEKOP-15-2016-00001 azonosító-számú
„Átláthatóság a közpénzek felhasználásánál, államháztartási adattárház” c.
kiemelt projekt

Integrált Közpénzügyi Rendszer tervezése, fejlesztése és implementációja– IFMIS alprojekt

Felhasználói kézikönyv

KÖR IF előirányzat lekérdezési napló

SZÉCHENYI 2020

Változások Követése

Verzió-szám:	Változtatás dátuma:	Változtatás oka:	A változások tartalmának rövid leírása:	Végezte:

Név	Aláírás

Megjegyzés:

KÖR IF előirányzat lekérdezési napló

KM->KÖR interfész: előirányzat és határozat bizonylatok átadása KM-ből KÖR-be

Az alábbi adatok elsődlegesen a KM rendszerben kerülnek rögzítésre:

- eredeti előirányzatok;
- nem intézményi hatáskörű előirányzat módosítások;
- előirányzat zárolások;
- határozat bizonylatok.

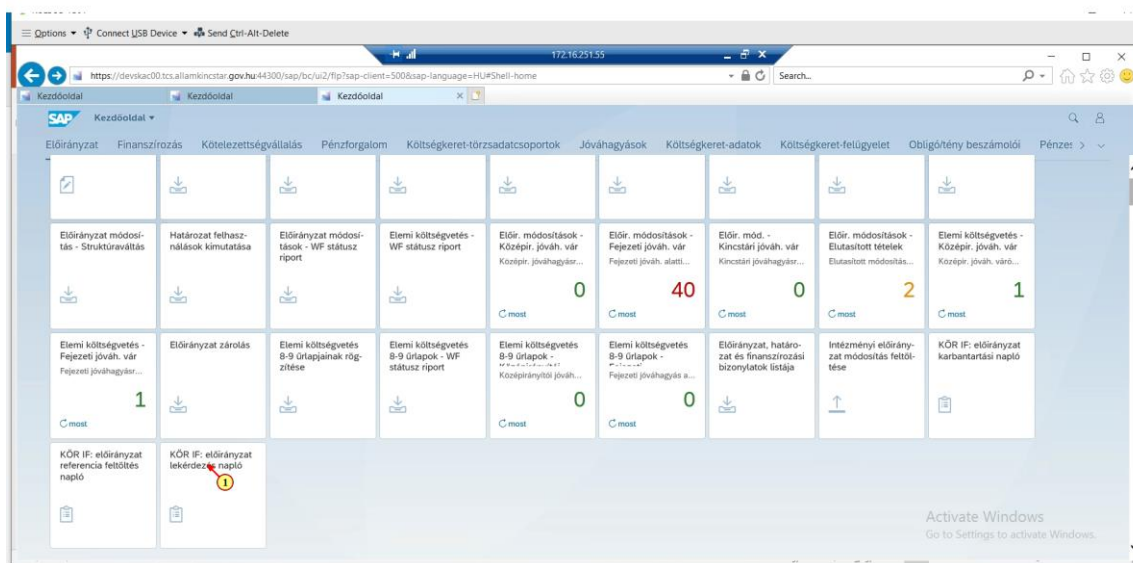
A KM-ben jóváhagyott, könyvelt adatokat a KÖR egy interfészen keresztül veszi át.

A KÖR kérés üzenetére a KM elküldi a bizonylatállományt, amelyet a KÖR a saját rendszerében feldolgoz, majd a KÖR a keletkező bizonylatszámot/tételszámot a kapcsolódó KM bizonylatszámmal/tételszámmal együtt azonnal visszaküldi a KM-be. KM-ben a bizonylat tétel szintjén (Referencia bizonylatszám – ZREFBIZ és referencia tétel ZREFTET mezők) tárolásra kerülnek a KÖR bizonylatszámok/tételszámok. A feldolgozás eredményéről a KM válaszüzenetet küld a KÖR számára.




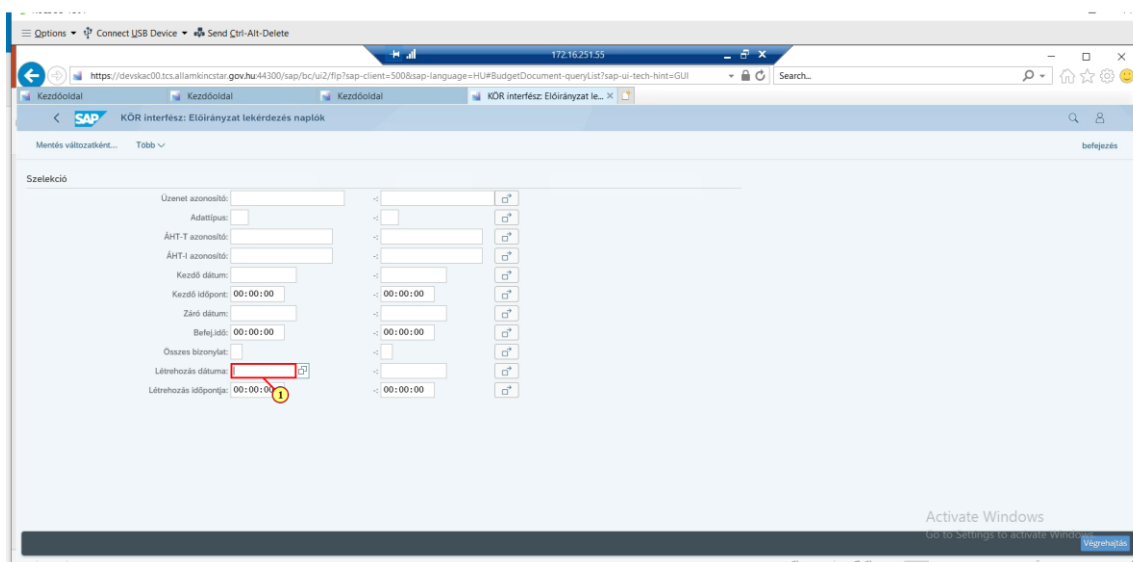
Be kell jelentkezni a KM Frontend felületére.

Bejelentkezés után csempeken láthatók azok a funkciók, amelyekhez a felhasználónak jogosultsága van.



Lépés	Művelet
(1)	Kattintson ide a funkció elindításához.

	<p>Ez a fejlesztett lista az interfészhez kapcsolódó log táblákra épül. Megmutatja a kérés üzenetben szereplő adatokat, és az arra indított válasz adatokat.</p> <p>A riport szelekciós képernyőjén minden mezőre szelektálhatunk, amely a kérés üzenetben szerepel.</p>
---	--



Lépés	Művelet
(1)	A példában a létrehozás dátumára szelektálunk, amikor az adatkérés érkezett a KÖR-ből.



A riport végrehajtása után kapott ALV felépítésű listában láthatjuk a kérés és a válasz üzenet adatait egyben. ALV riportok jellemzőinek bemutatása az általános oktatás felhasználói kézikönyvben található. Hierarchikusan felépített lista: rózsaszín sor mutatja a kérés üzenet adatait, alatta pedig a válasz üzenet adatai láthatók.

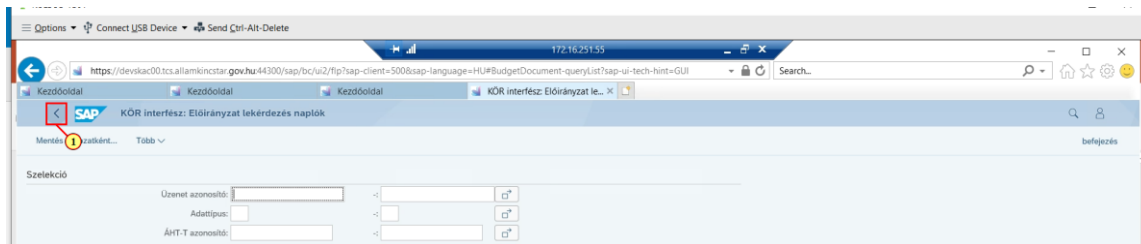
Üzenet azonosító	Adattípus	ÁHT-T	ÁHT-I	Dátum	K. IP	Záró dátum	Bef. idő	Össz. biz.	Létreh. dát	Megnyitdó
KÖR99999920-0000000000000036	11	237287	237309	2021.01.01	00:00:00	2021.09.30	23:59:59		2021.09.30	10:36:04
KÖR99999920-0000000000000036	12	237287	237309	2021.01.01	00:00:00	2021.06.30	23:59:59		2021.09.30	10:43:14
KÖR99999920-0000000000000041	14	237287	237309	2021.01.01	00:00:00	2021.12.31	23:59:59		2021.09.30	11:07:22
KÖR99999920-0000000000000042	14	237287	237309	2021.01.01	00:00:00	2021.12.31	23:59:59		2021.09.30	11:15:30
KÖR99999920-0000000000000043	12	237287	237309	2021.01.01	00:00:00	2021.09.30	23:59:59		2021.09.30	11:15:56
2021	1200000011	000001	2021.06.16	MF	0	SUPL	E300	99	teszt	jösszű teszt
2021	1200000011	000002	2021.06.16	MF	0	SUPL	E300	99	teszt	jösszű teszt
2021	1200000012	000002	2021.05.08	MF	0	TRAN	E300	99	teszt	jösszű teszt
2021	1200000013	000002	2021.05.08	MF	0	TRAN	E300	99	teszt	jösszű teszt
KÖR99999920-0000000000000501	14	237287	237309	2021.01.01	00:00:00	2021.12.31	23:59:59		2021.09.30	13:02:48
KÖR99999920-0000000000000502	14	237287	237309	2021.01.01	00:00:00	2021.12.31	23:59:59		2021.09.30	13:07:55
2021	4000000007	000001	2021.08.30	HA	0	SUPL	H300	1000000000	1 kv hat	Kör határozat teszt H300


Lépés	Művelet
(1)	Görgetősáv segítségével mozoghatunk a listában.

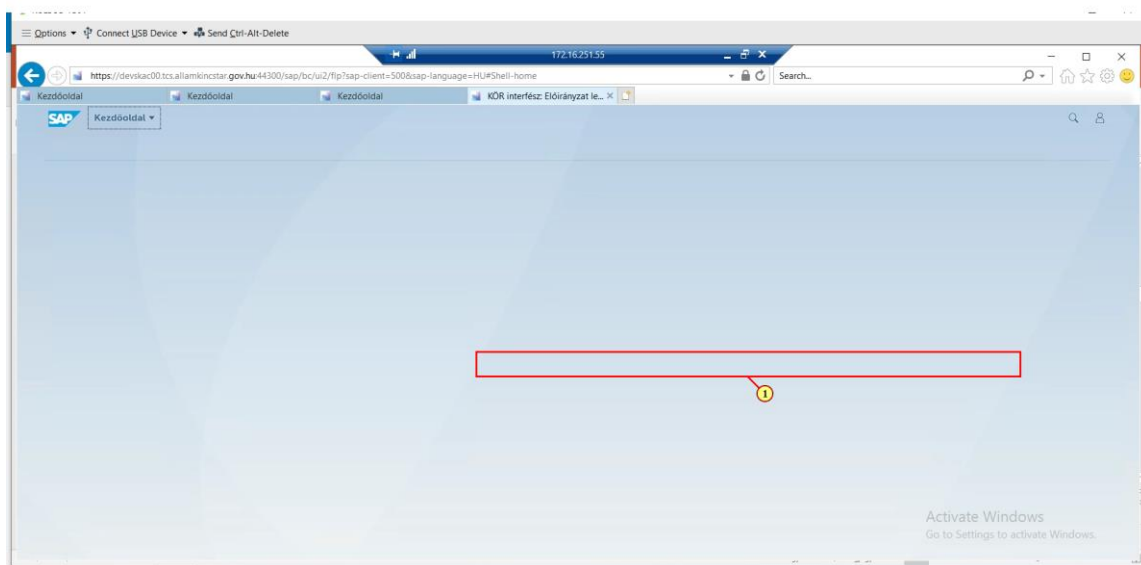
nevezése	Ktgv. tar	Hatáskor	Saját/mín.	Egy.M.En	TPN	Levélzám	Biz.szöv.	Felelős	S	Stornózám	Status	Ref.biz.sz	Ref.biz.t.	Művelet	Forrás	ÁHT-T	Rovat	ÁHT-I	Összeg	TP	Szöveg
zt	1	69	1			HUF			3		SUPL	1000	237287	8816	237309	1	000	000			
zt	1	69	1			HUF			3		SUPL	1000	237287	K331	237309	1	000	000			
zt	1	80	1			HUF	2020/1524	LEVÉL	Stornó teszt		SEND	1000	237287	K355	237309	3	500	000			
zt	1	80	1			HUF	2020/1524	LEVÉL	Stornó teszt		SEND	1000	237287	8816	237309	3	500	000			
zat	teszt	H300				HUF			1		SUPL	TECH	237287	K355	237309	1	000	000			




A lista adattartalma a layout módosítással változtatható. Igény szerint excelbe is letölthető.



Lépés	Művelet
(1)	Kattintson a(z)  gombra.



Lépés	Művelet
(1)	Kattintson a(z)  gombra.

The screenshot displays the SAP Fiori 'Kör IF előirányzat lekérdezési napló' application. The interface is organized into a grid of 16 tiles, each representing a different budget-related transaction. Each tile includes a download icon and a status indicator (e.g., 'most', '0', '40', '1'). The top navigation bar includes tabs for 'Előirányzat', 'Finanszírozás', 'Kötelezettségvállalás', 'Pénzforgalom', 'Költségkeret-törzsadatcsoportok', 'Jóváhagyások', 'Költségkeret-adatok', 'Költségkeret-felügyelet', 'Obligótény beszámoló', and 'Pénzes'. The bottom right corner features an 'Activate Windows' watermark.