

Magyar Államkincstár

KÖFOP-2.2.5-VEKOP-15-2016-00001 azonosító-számú
„Átláthatóság a közpénzek felhasználásánál, államháztartási adattárház” c.
kiemelt projekt

Integrált Közpénzügyi Rendszer tervezése, fejlesztése és implementációja– IFMIS alprojekt

Felhasználói kézikönyv

Előrehozás időarányos visszapótlással - FIORI

SZÉCHENYI 2020

Változások Követése

Verzió-szám:	Változtatás dátuma:	Változtatás oka:	A változások tartalmának rövid leírása:	Végezte:

Név	Aláírás

Megjegyzés:

1. ZKM_FMBB_EG02A - EG02A Előrehozás időarányos visszapótlással_FIORI

Előrehozás időarányos visszapótlással bizonylat rögzítése
Tranzakció: **ZKM_FMBB_EG02A**

A korábbi EG02A űrlapnak megfelelő bizonylatot alapesetben elektronikus módon, a KM Frontenden, vagyis a Fiori felületen manuálisan fogják rögzíteni az intézmények. Ez a KÖR modult használó és KÖR modult nem használó intézmények esetében is egységesen a KM frontenden történik. Ha papíron nyújtják be az előrehozási kérelmet, akkor a Kincstárnak kell ezt berögzíteni.

A Fiori felületen gyakorlatilag olyan előtét tranzakciót hívunk a címben jelzett csempével, amely előre felparaméterezetten hívja az S/4 HANA standard FMBB tranzakciót (előre kitölti a költségkeretfajta, bizonylatfajta, a művelet mezőket). Ebben a következő főbb adatok lesznek alapértelmezetten beállítva (csempétől függően):

- Költségkeretfajta: FM02 - „Előrehozás időarányos havi visszapótlással”;
- Bizonylatfajta: FK - „Finanszírozás bizonylatai kiutalás”;
- Művelet: TRAN - „Átkönyvelés/átcsoportosítás”.

Az átcsoportosítási bizonylatnak vannak küldő és fogadó tételei, amelyek összegének meg kell egyeznie. Menteni csak 0 egyenlegről lehetséges. Ez segíti a felhasználót, hogy az előrehozást (+) és a visszapótlást (-) csak egyenlő összegekkel rögzítse. Ellenőrizzük egy fejlesztés révén, hogy a megadott előrehozás értéke nem lehet nagyobb, mint a még ki nem utalt támogatás értéke. A visszapótlások hónapjának jelölésére a költségkeret periódust használjuk. Az előrehozás kért dátumát a bizonylatfejben a standard bizonylatdátum mezőbe írjuk.

Időarányos visszapótlás esetén mindig a fennmaradó időszakra egyenletesen osztjuk szét a visszapótlást, vagyis az előrehozott összeget elosztjuk az évből még hátralévő hónapok számával. Itt fejlesztett automatikus elosztást alkalmazunk, a rendszer automatikusan létrehozza a visszapótló tételeket.

Kormányzati hatáskörű előirányzat módosításhoz kapcsolódó előrehozásnál a határozatszámot a bizonylatfejben a fejlesztett határozatszám mezőbe kell megadni. Ehhez nem kell indokolást adni, mert ilyenkor maga a kormányhatározat az indokolás. Egyéb esetben az indoklás papír alapon marad.

A finanszírozás előrehozás folyamatát **workflow**-val támogatjuk. Az előrehozás finanszírozási bizonylatának előzetes rögzítésével, jelen tranzakcióval indul a workflow. A workflow folyamatában a jóváhagyásig vagy elutasításig előzetesen rögzített állapotban lesz e bizonylat.

A folyamat lépései röviden:

1. Intézmény (vagy papír alapú benyújtás esetén a Kincstár) rögzíti be az előrehozási kérelmet - **ZKM_FMBB_EG02A/ZKM_FMBB_EG02B** tranzakció;
2. Középirányítói jóváhagyás (ha van, opcionális szint) - ZKM_FIN_WFRIP_01 tranzakció;
3. Fejezet hagyja jóvá vagy utasítja el - ZKM_FIN_WFRIP_02 tranzakció;
4. végül a Kincstár hagyja jóvá vagy utasítja el - ZKM_FIN_WFRIP_03 tranzakció.

Az előrehozási workflow lépései

Lépés	Megnevezés	Tranzakció	Jóváhagyás			Elutasítás		
			WF státusz	WF st. megnevezés	Biz.st.	Biz.st. Megn.	WF státusz	WF st. megnevezés
1	Létrehozás	ZKM_FMBB_EG02A vagy ZKM_FMBB_EG02B	02 vagy 03	Középirányítói jóváhagyás alatt vagy Fejezeti jóváhagyás alatt	2	Ideiglenesen könyvelt költségkeret	-	-
2	Középirányítói jóváhagyás	ZKM_FIN_WFRIP_01	03	Fejezeti jóváhagyás alatt	2	Ideiglenesen könyvelt költségkeret	05	Elutasítás után módosítás alatt
3	Fejezeti jóváhagyás	ZKM_FIN_WFRIP_02	90	Kincstári jóváhagyás alatt	2	Ideiglenesen könyvelt költségkeret	05	Elutasítás után módosítás alatt
4	Kincstári jóváhagyás	ZKM_FIN_WFRIP_03	99	Jóváhagyva/könyelve	3	Ideiglenesen könyvelt költségkeret könyvelve	05	Elutasítás után módosítás alatt
5	Létrehozói javítás	ZKM_FINANSZ_LIST1, majd ZKM_FMBB_EG02A vagy ZKM_FMBB_EG02B	02 vagy 03	Középirányítói jóváhagyás alatt vagy Fejezeti jóváhagyás alatt	2	Ideiglenesen könyvelt költségkeret	05	Elutasítás után módosítás alatt
6	Utalás	ZKM_FIN_UTAL	97	Utalásra elküldve	3	Ideiglenesen könyvelt költségkeret könyvelve	-	-

1.1. Bejelentkezés és tranzakció elindítása Fiori-n




Be kell jelentkezni a KM Frontend felületére.

Ajánlott böngésző: Google Chrome

Bejelentkezés után csempéken láthatók azok a funkciók, amelyekhez a felhasználónak jogosultsága van.

Lépés	Művelet
(1)	Kattintson a Finanszírozás csoportra a kezdőképernyőn.



Lépés	Művelet
(1)	<div> <div> Támogatási keret előrehozás időará- nyos havi visszapót- lással </div>  </div> <p>Kattintson a csempére.</p>

1.2. Bizonylat adatainak rögzítése

Fejl.adatok
Kieg. adatok

Művelet*: Átkönyvelés
Bizonylatfajta: FK (Finansz. Kiutalás)

MÁK specifikus adatok
WF státusz:
Határozat azonosító:

Bizonylatdátum: 2020.04.03
Küldő
Bizonylat dátuma

1

Gazdasági év: 2020
Ktgkeretfajta: FM02 Előrehozás időar. visszapótlás
Forrás: 1000 Támogatás
ÁHT-T azonosító:
ÁHT-I azonosító:

Periódu

Fontos, hogy csak aznapi vagy jövőbeli dátum adható meg!
Ez a dátum lesz majd az utalás **esedékességi dátuma**.

Az **első visszapótló tétel hónapja** (költségkeretperiódusa) attól függően lesz megállapítva, hogy ez a dátum a következő havi finanszírozás lefuttatási dátumához képest korábbi vagy későbbi:

- ha korábbi, akkor a következő hónap, vagy
- ha későbbi a dátum, akkor csak a következő hó utáni hónap lesz.

Lépés	Művelet
(1)	Adja meg a bizonylatdátumot. A rendszer által alapértelmezetten ez az aktuális napi dátum, de ez felülírható.

Fejl.adatok

Kieg. adatok

Művelet:* Átkönyvelés

Bizonylatfajta: FK (Finansz. Kiutalás)

Bizonylatdátum: 20190425

MÁK specifikus adatok

WF státusz:

Határozat azonosító:

Küldő

Gazdasági év: 2020

Ktgkeretfajta: FM02 Előrehozás időar. visszapótlás

Forrás: 1000 Támogatás

ÁHT-T azonosító:


ÁHT-I azonosító:

Fogadó

Lépés	Művelet
(1)	Adja meg a gazdasági évet, amelyre vonatkozóan az előrehozás történik.

rehozás Megörzés Bizonylat ellenőrzése Ideiglenes könyvelés Ellenőrzés előzetesen könyvelt

Bizl.szám: Státusz:

 Fejl.adatok Kieg. adatok

MÁK specifikus adatok


Művelet*: WF státusz:

Bizonylatfajta: Határozat azonosító:

Bizonylatdátum:



Küldő

Gazdasági év: Periód

Ktgkeretfajta:  visszapótlás

Forrás: Támogatás

ÁHT-T azonosító:

ÁHT-I azonosító:  

Fogadó

Lépés	Művelet
(1)	Rögzítse vagy válassza ki az ÁHT-T azonosítót. Ha az ÁHT-T és ÁHT-I között 1:1 megfeleltetés van az összerendelő táblában, akkor a rendszer le tudja vezetni az egyikből a másikat. Csak érvényes ÁHT-T-ÁHT-I kombináció adható meg.

Bizl.szám:	Státusz: Iniciális	
<div> <div></div> <div>Fejl.adatok</div> <div>Kieg. adatok</div> </div>		
MÁK specifikus adatok		
Művelet:	Átkönyvelés	WF státusz:
Bizonylatfajta:	FK (Finansz. Kiutalás)	Határozat azonosító:
Bizonylatdátum:	20190425	
Küldő		
Gazdasági év:	2019	Periódus:
Ktgkeretfajta:	FM02	Előrehozás időar. visszapótlás
Forrás:	1000	Támogatás
ÁHT-T azonosító:	246345	
ÁHT-I azonosító:		
	ÁHT-I azonosító	1
Fogadó		
Gazdasági év:		Periódus:
Ktgkeretfajta:		
Forrás:		

Lépés	Művelet
(1)	Rögzítse vagy válassza ki az ÁHT-I azonosítót. Ha az ÁHT-T és ÁHT-I között 1:1 megfeleltetés van az összerendelő táblában, akkor a rendszer le tudja vezetni az egyikből a másikat. Csak érvényes ÁHT-T-ÁHT-I kombináció adható meg.

00.tcs.allamkincstar.gov.hu:44300/sap/bc/ui2/f?p=sap-client=500&sap-language=HU#BudgetDocument-bringForwardWithProratedReplenishment?sap-ui-tech-hint=GUI

Költségkeret-terv. workbench - bizl. létrehoz. MAK pü-i körben

Létrehozás Megőrzés Bizonylat ellenőrzése Ideiglenes könyvelés Ellenőrzés előzetesen könyveltként Hosszú szöveg Segítség alkalmazáshoz

MAK Bizl.szám: Státusz: Iniciális

Fejl.adatok Kieg. adatok

Művelet: * Átkönyvelés Bizonylatfajta: FK (Finansz. Kiutalás) Bizonylatdátum: 2019.04.25

MAK specifikus adatok WF státusz: Határozat azonosító: Határozat azonosító 1

Fizetési költségkeret Összeg - küldő: C Összeg - fogadó: C

Küldő

Lépés	Művelet
(1)	Kormány hatáskörű módosítás esetén kötelező határozatot rögzíteni. Értékkészletből választható. Ellenőrzi a rendszer ÁHT-T és kiemelt előirányzat szintjén a határozat összegének túllépését.

Fejl.adatok Kieg. adatok 1

Művelet: * Átkönyvelés Bizonylatfajta: FK (Finansz. Kiutalás) Bizonylatdátum: 2019.04.25

MAK specifikus adatok WF státusz: Határozat azonosító:

Küldő

Gazdasági év: 2019 Ktgkeretfajta: FM02 Előrehozás időar. visszapótlás

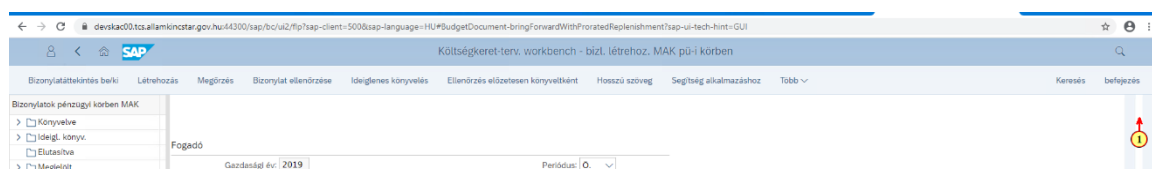
Lépés	Művelet
(1)	Kattintson a Kieg. adatok fülre a bizonylat fejszövegének a rögzítéséhez.

Lépés	Művelet
(1)	Itt adhatja meg a szöveges információt a fejadatok között, javasoljuk, hogy valamilyen hivatkozást, vagy rövid szöveges információt írjon ide.
(2)	Kattintson a Fejl.adatok fülre a fejen rögzített főbb paraméterek megjelenítéséhez.

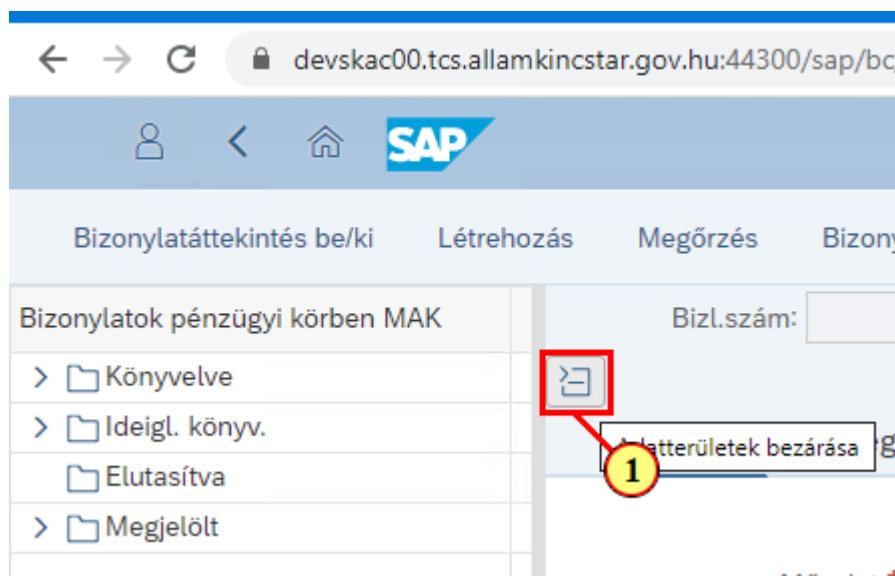
Lépés	Művelet
(1)	A görgetősáv használatával jeleníthető meg a kívánt képernyőterület.


<div> <div> <div></div> <div>▼</div> </div> <div> <div></div> <div></div> </div> <div> <div></div> <div>Törzsadatok ▼</div> </div> <div> <div></div> <div></div> </div> <div> <div></div> <div>Megbontás</div> </div> <div> <div></div> <div>MutSzám</div> </div> <div> <div></div> <div></div> </div> <div> <div></div> <div>Aut. sorok kikapcsolása</div> </div> </div>					
Rovat neve	Rovat	Típus	KP	Összeg (HUF)	EK
Közp.,ir.szervi támo	B816	Bevétele	201904		0
Közp.,ir.szervi támo	B816	Bevétele	201905		0
					1
					1

Lépés	Művelet
(1)	Kattintson a bizonylat tételsorába és adja meg az összeget. Csak pozitív érték rögzítése engedélyezett.



Lépés	Művelet
(1)	A csúszkák segítségével mozoghat a bizonylat rögzítési képernyőn.



Lépés	Művelet
(1)	Kattintson a  gombra a fej adatok bezárásához.

The screenshot shows the SAP web interface for the 'Bizonylat ellenőrzése' (Voucher Check) function. The URL is 'devskac00.tcs.allamkincstar.gov.hu:44300/sap/bc/ui2/flp?sap-client=500&sap-l...'. The navigation bar includes 'Bizonylatáttekintés be/ki', 'Létrehozás', 'Megőrzés', 'Bizonylat ellenőrzése' (highlighted), and 'Ideiglenes'. Below the navigation bar, there is a section for 'Bizonylatok pénzügyi körben MAK' with a 'Bizl.szám:' field and a 'Fej' button. A yellow circle with the number 1 points to the 'Bizonylat ellenőrzése' button.

Lépés	Művelet
(1)	Kattintson a Bizonylat ellenőrzése gombra a bizonylat tartalmi ellenőrzéséhez.

	<p>A bizonylat ellenőrzés megnyomása után a rendszer minden tartalmi ellenőrzést lefuttat, amelyek a szabálybázis alapján beállításra kerültek a rendszerben. Ha hiba van a bevitt adatokban, arról felugró ablakban figyelmeztetés (sárga üzenet) érkezik. Ha piros hibaüzenet érkezik, akkor a bizonylatot nem lehet könyvelni, vagy ideiglenesen könyvelni, csak megőrizni. Megőrzés esetén a rendszer nem ad a bizonylatnak sorszámot belső számkiosztás szerint. A felhasználó a megőrzött bizonylatot tetszés szerint egy későbbi időpontban módosíthatja. Ezen standard ellenőrzési funkciókon kívül a fejlesztésünk révén ez az ellenőrzés generálja le a visszapótló tételeket (lásd következő képernyőkép).</p>
--	--

The screenshot shows the 'Bizonylat ellenőrzése' (Voucher Check) screen in SAP. The URL is 'devskac00.tcs.allamkincstar.gov.hu:44300/sap/bc/ui2/flp?sap-client=500&sap-language=HU#BudgetDocument-bringForwardWithProratedReplenishment?sap-ui-tech-hint=GUI'. The navigation bar includes 'Bizonylatáttekintés be/ki', 'Létrehozás', 'Megőrzés', 'Bizonylat ellenőrzése' (highlighted), 'Ideiglenes könyvelés', 'Ellenőrzés előzetesen könyveltént', 'Hosszú szöveg', 'Segítség alkalmazáshoz', and 'Több'. Below the navigation bar, there is a section for 'Bizonylatok pénzügyi körben MAK' with a 'Bizl.szám:' field and a 'Státusz: Inicialis' field. A 'Fej' button is also present. The 'Művelet: Átkönyvelés' dropdown is selected. The 'Összeg' (Total) field is highlighted with a red box and a yellow circle with the number 1. Below the 'Összeg' field, there is a table with columns: 'Tétel', 'Költségkeret-periódus neve', 'Rovat neve', 'Rovat', 'Típus', 'KP', and 'Összeg (HUF)'. The table contains 12 rows of data, including 'FIN 2019 04 periódus', 'FIN 2019 05 periódus', 'FIN 2019 06 periódus', 'FIN 2019 07 periódus', 'FIN 2019 08 periódus', 'FIN 2019 09 periódus', 'FIN 2019 10 periódus', 'FIN 2019 11 periódus', and 'FIN 2019 12 periódus'.

	<p>Az automatikusan generált visszapótló tételeket hagyjuk változatlanul! Ha esetleg mégis valamilyen okból "megsérültek", akkor nyomjuk meg ismételten a fentebb mutatott ellenőrzés gombot (ez újragenerálja őket).</p>
--	--

Lépés	Művelet
(1)	Ha eltérés lenne a küldő: 1 000 000 és a fogadó egyenlege között, arról a rendszer egy felugró ablakban informálná a felhasználót.

Lépés	Művelet
(1)	Eltérés esetén az ideiglenes könyvelés nem lehetséges, csak a megőrzés.


1.3. Bizonylat mentése Megőrzés funkcióval


	Természetesen a Megőrzés kihagyható, amennyiben minden adat rendelkezésünkre áll és mindet rögzítettük is, valamint az ellenőrzés sem ad hibát. Ilyenkor egyből könyvelhetnénk is, de az előrehozásokat csak ideiglenesen! Viszont ajánlott először a megőrzést választani, s egy átfogó ellenőrzés után ideiglenesen könyvelni, hiszen ekkor a bizonylat bekerül a jóváhagyási folyamatba és a létrehozó ezalatt már nem módosíthatja, csak ha elutasítják valamelyik szinten.
--	--

Tétel	+/-	Költségkeret-periódus neve	Rovat neve	Rovat
<input type="checkbox"/> 000001	+	FIN 2019 04 periódus	Közp.,ir.szervi támo	B816
<input type="checkbox"/> 000002	-	FIN 2019 05 periódus	Közp.,ir.szervi támo	B816
<input type="checkbox"/> 000003	-	FIN 2019 06 periódus	Közp.,ir.szervi támo	B816

Lépés	Művelet
(1)	Kattintson a Megőrzés gombra a bizonylat mentéséhez. Ebben az esetben nem futnak le a rendszerben az ellenőrzések és esetleges hibák esetén is el tudja menteni a bizonylatot.

Lépés	Művelet
(1)	A felugró ablakban adjon meg egy azonosítót (szabadon választott, a lényeg, hogy ilyenl még ne legyen megőrzött bizonylat)
(2)	A felugró ablakban erősítse meg a döntést a mentéshez. Kattintson a Megőrzés gombra.

	Megőrzés esetén a dokumentum még nem látható a riportokban.
---	---

Lépés	Művelet
(1)	A megőrzésről és a mentett bizonylatról rendszerüzenet érkezik a képernyő bal alsó sarkában:  EG02A_01 megjelölt bizonylat elmentve MAK pü. körben S_LANGA felhasználónál

1.3.1. Megőrzött 'Megjelölt' státuszú bizonylat megjelenítése

Megjelenítés <-> módosítás Segítség alkalmazáshoz Objektum-szolgáltatások ▾ Több ▾

Bizl.szám: **EG02A_01** Státusz: **Megjelölt**

Fej

Művelet: Átkönyvelés ▾ Összeg - küldő: 1 000 000
Összeg - fogadó: 1 000 000

Fizetési költség

Tétel

🔍 | 📄 | 📊 | 🔍 | 🔍+ | Σ | 📅 ▾ | ⚙️ ▾ | ⓘ | ↕️ Törzsadatok | 🗑️ Megbontás | 📊 MutSzám | 📄

Lépés	Művelet
(1)	A bizonylat száma a felhasználó által beállított tetszőleges értékkel rendelkezik, ellentétben a belső számkiosztású könyvelt/ideiglenesen könyveltekével. Példában: EG02A_01

Megjelenítés <-> módosítás Segítség alkalmazáshoz Objektum-szolgáltatások ▾ Több ▾

Bizl.szám: **EG02A_01** Státusz: **Megjelölt**

Fej

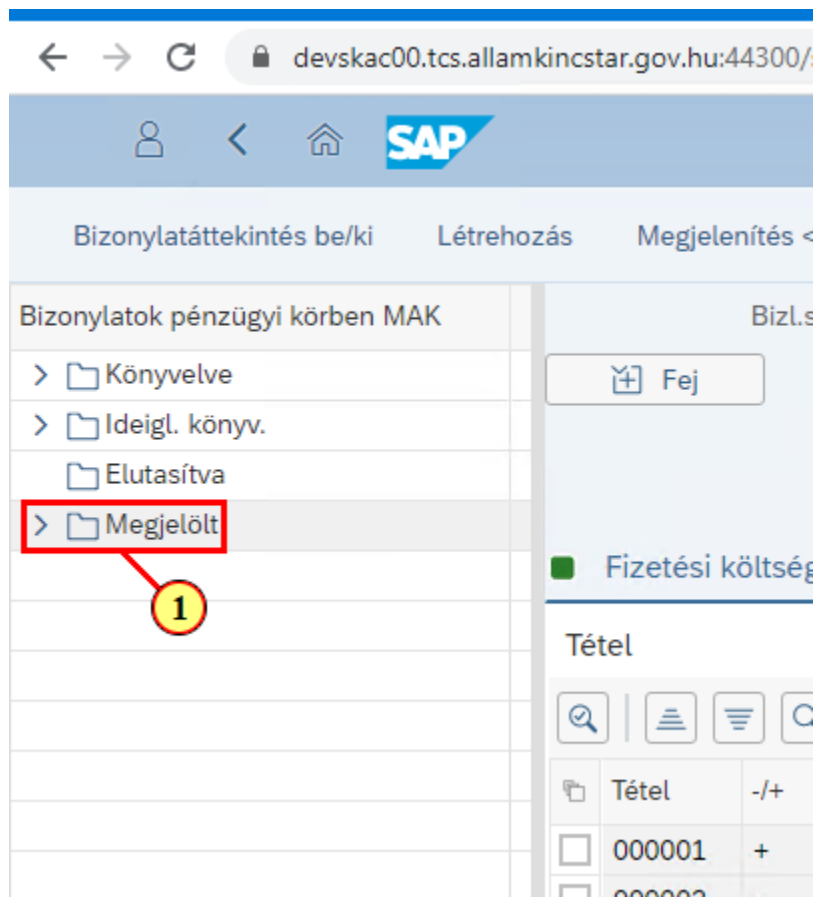
Művelet: Átkönyvelés ▾ Összeg - küldő: 1 000 000
Összeg - fogadó: 1 000 000


Fizetési költség

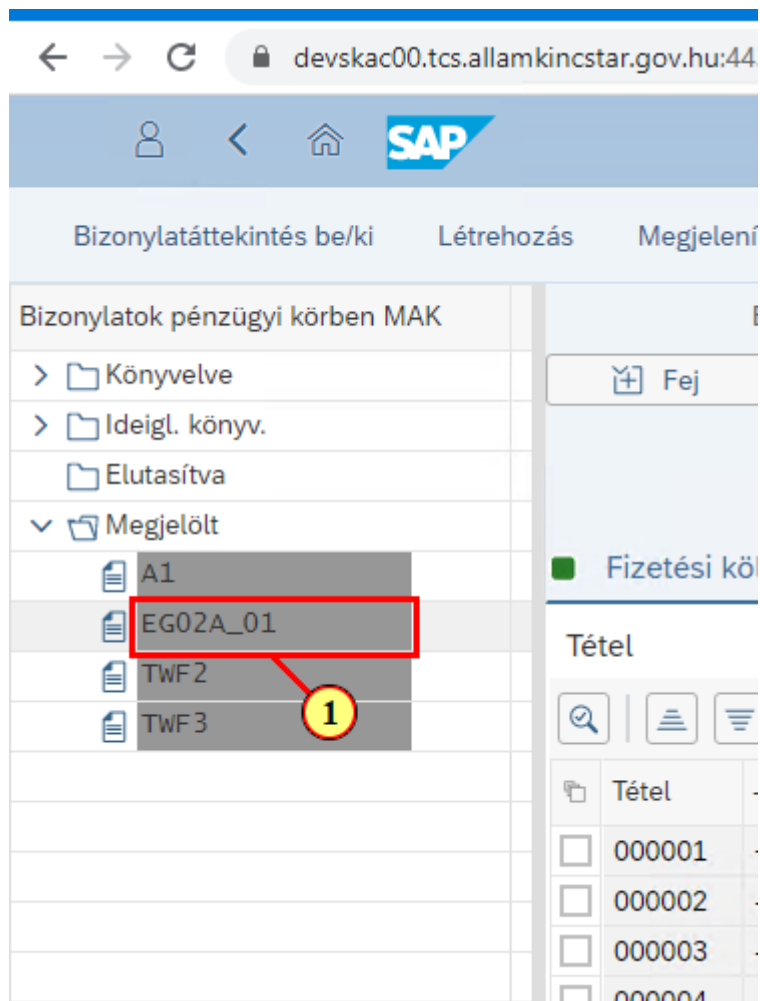
Tétel

🔍 | 📄 | 📊 | 🔍 | 🔍+ | Σ | 📅 ▾ | ⚙️ ▾ | ⓘ | ↕️ Törzsadatok | 🗑️ Megbontás | 📊 MutSzám | 📄 | 🔄 Aut. sorok kikapcsolása

Lépés	Művelet
(1)	A bizonylat státuszban láthatja annak státuszát. Példában: Megjelölt státusz jelöli a mentett, de nem könyvelt bizonylatot.




Lépés	Művelet
(1)	Kattintson a  Megjelölt mappára a mappa tartalmának megjelenítéséhez.



Lépés	Művelet
(1)	Kattintson a bizonylatra a listából, amelyet szeretne megtekinteni és módosítani. Példában: EG02A_01 .










Bizl.szám: EG02A_01 Státusz: Megjelöl

 Fej


1 területek kibontása Tétel: Átkönyvelés

Fizetési költségk

Tétel

         Törzs


Tétel -/+ Költségkeret-periódus neve

Lépés	Művelet
(1)	Kattintson a  a bizonylat fej adatainak ismételt megjelenítéséhez

Költségkeret-terv. workbe

ás **Megjelenítés <-> módosítás** Segítség alkalmazáshoz Objektum-szolgáltatások v T

Bizl.szám: **1** Státusz: Megjelölt

 Fejl.adatok Kieg. adatok


MÁK specifikus adatok

Művelet: Átkönyvelés WF státusz: 01

Lépés	Művelet
(1)	Kattintson a Megjelenítés <-> módosítás gombra, ha megjelenítési nézetből módosítási nézetbe szeretne váltani, vagy fordítva.

Bizl.szám:	EG02A_01	Státusz:	Megjelölt
Fejl.adatok		Kieg. adatok	
MÁK specifikus adatok			
Művelet:	Átkönyvelés	WF státusz:	01
Bizonylatfajta:	FK (Finansz. Kiutalás)	Határozat azonosító:	
Bizonylatdátum:	2019.04.25	Bizonylat dátuma	
Küldő			
Gazdasági év:	2019	Periódus	
Ktgkeretfajta:	FM02	Előrehozás időar. visszapótlás	
Forrás:	1000	Támogatás	
ÁHT-T azonosító:	246345	01/02/00/00/00	
ÁHT-I azonosító:	246356	Áll.bizt.Szolg.Tört.Lev.T	

Lépés	Művelet
(1)	A rendszer alapértelmezetten az aktuális nap dátumát írja be bizonylatdátumnak, ez módosítható létrehozáskor, vagy módosítási nézetben könyvelés előtt.



Fontos, hogy csak aznapi vagy jövőbeli dátum adható meg!
Ez a dátum lesz majd az utalás **esedékességi dátuma**.

Az **első visszapótló tétel hónapja** (költségkeretperiódusa) attól függően lesz megállapítva, hogy ez a dátum a következő havi finanszírozás lefuttatási dátumához képest korábbi vagy későbbi:

- ha korábbi, akkor a következő hónap, vagy
- ha későbbi a dátum, akkor csak a következő hó utáni hónap lesz.

nkincstar.gov.hu:44300/sap/bc/ui2/f?p7sap-client=500&sap-language=HU#BudgetDocument-bringForwardWithProratedReplenishment?sap-ui-tech-hint=GUI


Költségkeret-terv. workbench - bizl. létrehoz. MAK pü-i körben

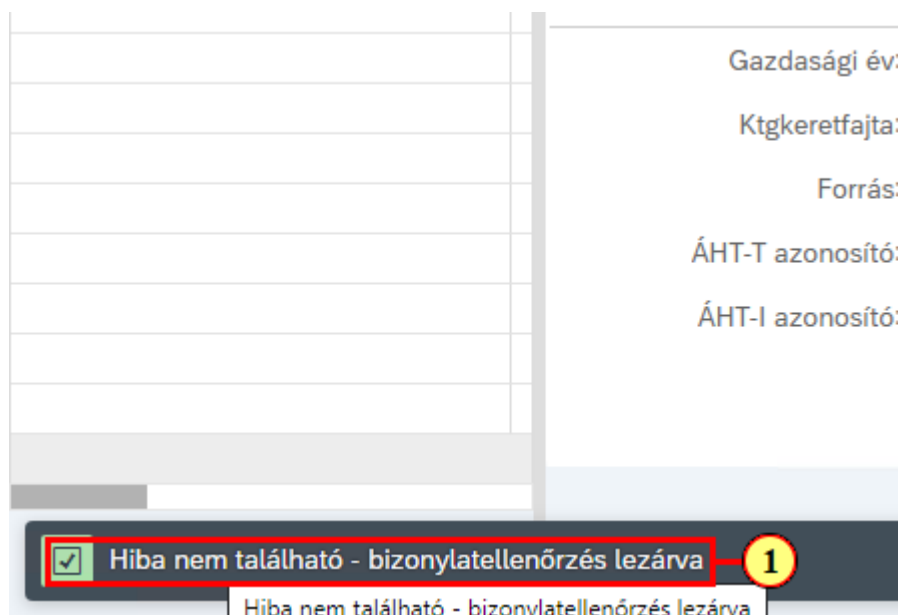
Bizl. sz. EG02A_01 Státusz: Megjelölt **Bizonylat ellenőrzése** Ideiglenes könyvelés Ellenőrzés előzetesen könyveltként Hosszú szöveg Több v


Fejl.adatok Kieg. adatok

Művelet: * Átkönyvelés WF státusz: 01 Összeg - küldő: 1 000 000

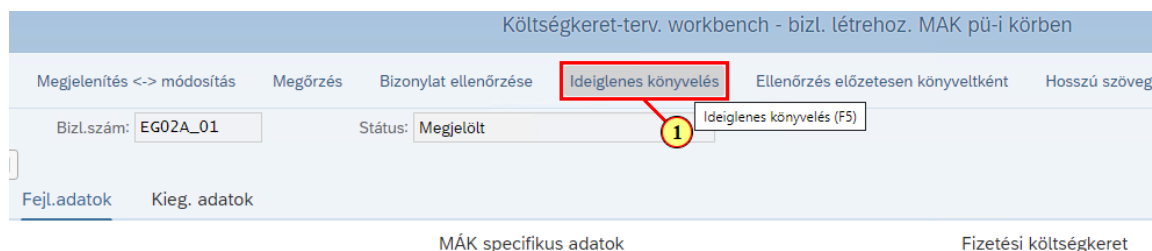
Lépés	Művelet
(1)	Kattintson a Bizonylat ellenőrzése gombra.

	A bizonylat ellenőrzés megnyomása után a rendszer minden tartalmi ellenőrzést lefuttat, amelyek a szabálybázis alapján beállításra kerültek a rendszerben. Ha hiba van a bevitt adatokban, arról felugró ablakban figyelmeztetés (sárga üzenet) érkezik. Ha piros hibaüzenet érkezik, akkor a bizonylatot nem lehet könyvelni, vagy ideiglenesen könyvelni, csak megőrizni. Megőrzés esetén a rendszer nem ad a bizonylatnak sorszámot belső számkiosztás szerint. A felhasználó a megőrzött bizonylatot tetszés szerint egy későbbi időpontban módosíthatja.
---	---



Lépés	Művelet
(1)	A bizonylat sikeres rögzítése esetén nincsen hiba. Erről a képernyő bal alsó sarkában rendszerüzenet érkezik.  Hiba nem található - bizonylatellenőrzés lezárva .


1.4. Ideiglenes könyvelés




Lépés	Művelet
(1)	Abban az esetben, ha minden adatot rögzített és mindent rendben talál, akkor kattintson az Ideiglenes könyvelés gombra.

Költségkeret-terv. workbench - bizl. létrehoz. MAK pü-i körben

Továbbítja a bizonylatot jóváhagyásra?



1

	Az IGEN által kerül az ideiglenes könyvelés közben a bizonylat a 02 vagy 03 workflow státuszba, attól függően, hogy van-e középírányító vagy sem. Emellett, ha van középírányító, akkor az ő jóváhagyói, egyébként a fejezeti jóváhagyók kapnak egy e-mail-t erről a jóváhagyandó előrehozási bizonylatról.
--	---

Lépés	Művelet
(1)	A felugró ablakban kattintson az IGEN gombra a döntés megerősítéséhez és az ideiglenes könyvelés létrejöttéhez.

	ÁHT-T azonosító: 246345	01/02/00
	ÁHT-I azonosító: 246356	Áll.bizt.S

☒ 3100000112 bizonylat MAK pénzügyi körben 2019 bizonylatévben sikerrel létrehozták **1**

Lépés	Művelet
(1)	A bizonylat mentéséről és az ideiglenes könyvelésről a képernyő bal alsó sarkában rendszerüzenet érkezik.

← → ↻ 🔒 devskac00.tcs.allamkincstar.gov.hu:44300/sap/bc/ui2/flp?sap-client=500&sa

👤 < 🏠 **SAP**

Bizonylatáttekintés be/ki Létrehozás Megjelenítés <-> módosítás Segítség alkalm

Bizonylatok pénzügyi körben MAK

Bizl.szám: **3100000112** Stát

> 📁 Könyvelve

> 📁 Ideigl. könyv.

📁 Elutasítva

Fejl.adatok Kieg. adatok

1

Lépés	Művelet
(1)	Az ideiglenes könyvelés után a bizonylatnak sorszáma lesz belső számkiosztás szerint. Példában: 3100000112 .

Bizl.szám: **3100000112** Státus: **Ideigl. könyv.** Bizonylat éve: **2019**

25 hosszú szöveg 1

Fejl.adatok Kieg. adatok

Művelet: Átkönyvelés

Bizonylatfajta: FK (Finansz. Kiutalás)

MÁK specifikus adatok

WF státusz: **02**

Határozat azonosító:

Fizetési költségke

Összeg -

Összeg - l

Bizonylat dátum: 2019.04.27

Lépés	Művelet
(1)	Az ideiglenesen könyvelt állapotot jelöli a bizonylat státusz mező Ideigl. könyv. értéke.

Megjelenítés <-> módosítás Segítség alkalmazáshoz Objektum-szolgáltatások ▾ Több ▾

Bizl.szám: **3100000112** Státus: **Ideigl. könyv.** Bizonylat éve: **2019**

Fejl.adatok Kieg. adatok

Művelet: Átkönyvelés

Bizonylatfajta: FK (Finansz. Kiutalás)

MÁK specifikus adatok

WF státusz: **02**

Határozat azonosító:

Fizetési költségkeret

Összeg - küldő: 1 000 0

Összeg - fogadó: 1 000 0

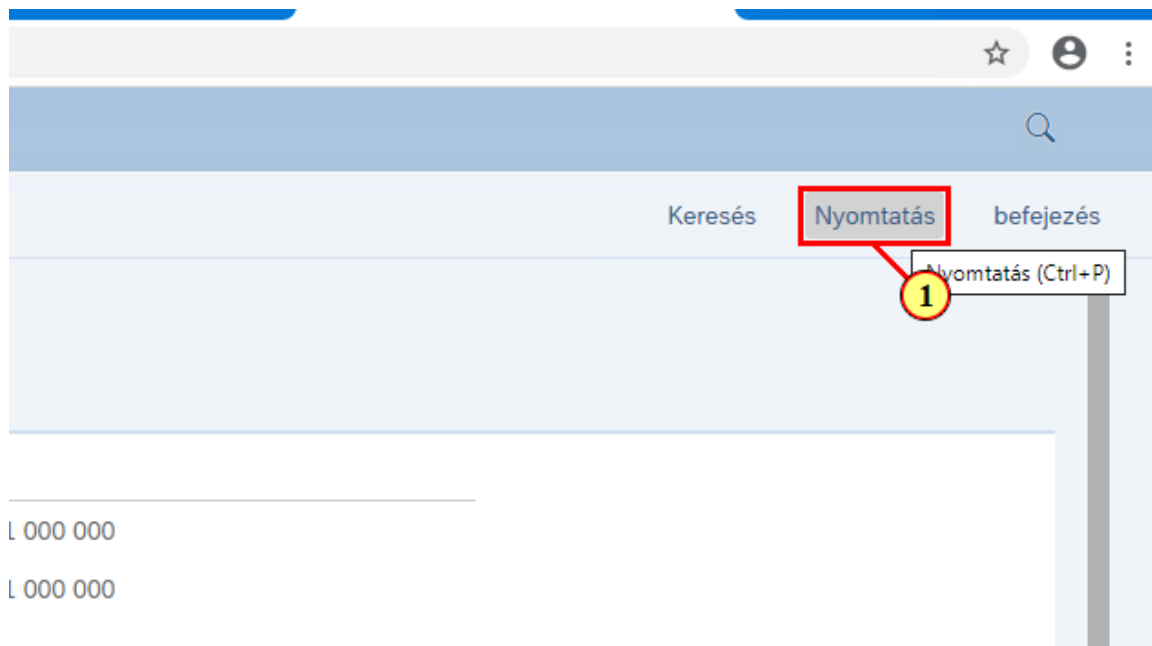
Bizonylat dátum: 2019.04.27


Küldő

Gazdasági év: **2019** Periódus: **Ö.** ▾

Lépés	Művelet
(1)	A MÁK specifikus adatok között látható a WF (workflow) státusza. A 02 érték jelöli az ideiglenesen könyvelt, középírányítónak jóváhagyásra átadott állapotot.

1.5. Bizonylat űrlap megjelenítése



	Természetesen általában nem szükséges az ilyen bizonylatokat kinyomtatni, de ha adott esetben igen, akkor megmutatjuk ennek módját.
---	---

Lépés	Művelet
(1)	Kattintson a Nyomtatás gombra a képernyő jobb oldalán a bizonylat űrlap formátumú megjelenítéséhez és nyomtatásához.

Nyomtatás: ✕

Kiviteli eszköz: * **LP01** 📄

1

Spool-kérelem

Név: **PBFORM** **LP01** **S_LANGA**

Szöveg fedőlaphoz:

Jogosultság:

Spool-vezérlés

☒ Azonnali kivitel

☒ Törlés kivitel után

☒ Új spool-kérelem

☐ Spool-kérelem lezárása

Spool-várakozási idő: **8** Nap

Archiv. módusz: **Csak nyomtatás** ▼

Példányok

Példányok száma: **1**

Fedőlap beállításai

SAP-fedőlap: **Nincs kivitel** ▼

Fogadó:

Osztály:

56

Nyomtatási kép 📄 További beállítások 🖨 Nyomtatás ✕

2

Nyomtatási kép (F8)

Lépés	Művelet
(1)	Itt adhatjuk meg azt a kiviteli eszközt, végső soron egy nyomtatót, amelyen ki szeretnénk nyomtatni a bizonylatot. Ha csak a nyomtatási képét szeretnénk megnézni, akkor hagyjuk meg az alapértelmezett értéket.
(2)	Kattintson a Nyomtatási kép gombra a rögzített bizonylat űrlap formátumban történő megjelenítéséhez.



Az itt látható űrlap egy másik bizonylatot jelenít meg, annak érdekében, hogy az aktuálisan legfrissebb űrlapot mutathassuk be.

Előirányzat felhasználási keret (támogatás) előrehozása időarányos visszapótlással

Bizonylat adatai

Biz. száma: 3100000112
 Biz. Státusz: Időigényesen könyvelt költségek
 Bizonylatfajta:
 Költségkategorizáció:
 Verzió: 0

Létrehozás dátuma: 2020.04.03.
 Létrehozás időpontja: 15:41:23
 Biz. éve: 2019
 Biz.dátum: 2019.04.27.
 Könyv.dátum:

Költségkeretfajta: FM02

Alap: 1000
 AHT-I: 246356
 AHT-T: 246345
 Fejezet azonosító:
 Fejezet:

Bizonylat fejléce: Rövid indoklatózat xx/yy
 Szövegnév:

Előrehozás sémák Teljes előrehozás összege: 10 000 HUF

Sorsz.	Rovat	Összeg	Szöveg
000001	B816	10 000	201904. havi előrehozás

Visszapótlás sémák Teljes visszapótlás összege: 10 000 HUF

Lépés	Művelet
(1)	A görgető sáv használatával jeleníthető meg a kívánt képernyőterület.

Előrehozás sémák Teljes előrehozás összege: 10 000 HUF

Sorsz.	Rovat	Összeg	Szöveg
000002	B816	1 250	201905. havi visszapótlás
000003	B816	1 250	201906. havi visszapótlás
000004	B816	1 250	201907. havi visszapótlás
000005	B816	1 250	201908. havi visszapótlás
000006	B816	1 250	201909. havi visszapótlás
000007	B816	1 250	201910. havi visszapótlás
000008	B816	1 250	201911. havi visszapótlás
000009	B816	1 250	201912. havi visszapótlás

Hozzá szöveg

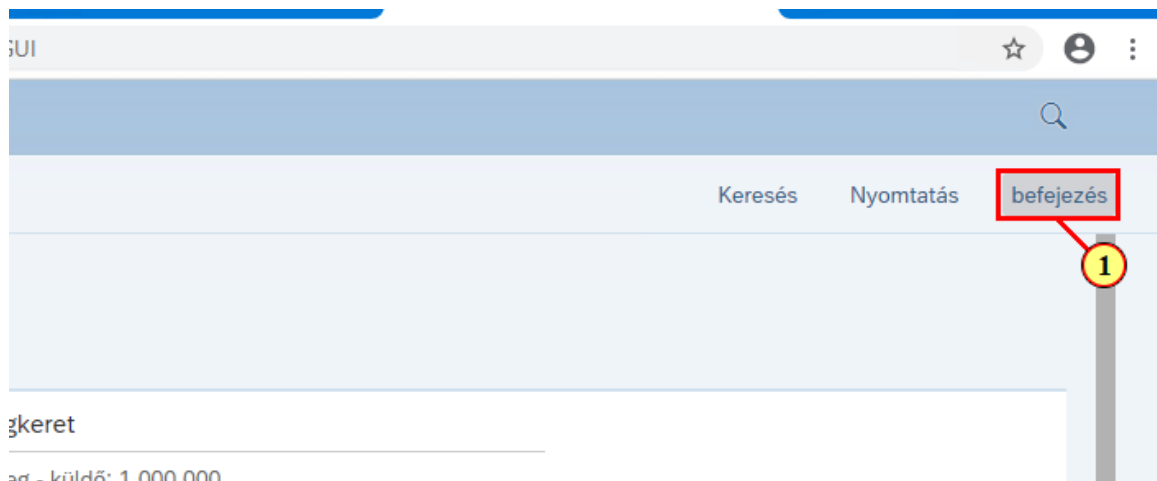
Oldal 1 / 2

Előirányzat felhasználási keret (támogatás) előrehozása időarányos visszapótlással

Lépés	Művelet
(1)	Kattintson a befejezés gombra az űrlap megjelenítési nézet elhagyásához.

1.6. Kilépés

	Miután a bizonylat rögzítési folyamatot befejezte kiléphet a tranzakcióból.
--	---



Lépés	Művelet
(1)	Kattintson a befejezés gombra a feldolgozás elhagyásához és a menübe visszalépéshez.