

Magyar Államkincstár

KÖFOP-2.2.5-VEKOP-15-2016-00001 azonosító-számú
„Átláthatóság a közpénzek felhasználásánál, államháztartási adattárház” c.
kiemelt projekt

Integrált Közpénzügyi Rendszer tervezése, fejlesztése és implementációja– IFMIS alprojekt

Felhasználói kézikönyv

Előrehozás időarányostól eltérő visszapótlással bizonylat
rögzítése_FIORI

SZÉCHENYI 2020

Változások Követése

Verzió-szám:	Változtatás dátuma:	Változtatás oka:	A változások tartalmának rövid leírása:	Végezte:

Név	Aláírás

Megjegyzés:

1. ZKM_FMBB_EG02B - Előrehozás időarányostól eltérő visszapótlással bizonylat rögzítése_FIORI

1.1. Alapinformációk

Előrehozás időarányostól eltérő visszapótlással bizonylat rögzítése

Tranzakció: ZKM_FMBB_EG02B

Fiori csempe: Támogatási keret előrehozás nem időarányos visszapótlással

A korábbi EG02B űrlapnak megfelelő bizonylatot alapesetben elektronikus módon, a KM Frontenden, vagyis a **Fiori felületen** manuálisan fogják rögzíteni az intézmények. Ez a KÖR modult használó és KÖR modult nem használó intézmények esetében is egységesen a KM frontenden történik. Ha papíron nyújtják be az előrehozási kérelmet, akkor a Kincstárnak kell ezt berögzíteni.

A Fiori felületen gyakorlatilag olyan előtét tranzakciót hívunk a címben jelzett csempével, amely előre felparaméterezetten hívja az S/4 HANA standard FMBB tranzakciót (előre kitölti a költségkeretfajta, bizonylatfajta, a művelet mezőket). Ebben a következő főbb adatok lesznek alapértelmezetten beállítva (csempétől függően):

- Költségkeretfajta: FM03 - „Előrehozás nem időarányos havi visszapótlással”;
- Bizonylatfajta: FK - „Finanszírozás bizonylatai kiutalás”,
- Művelet: TRAN - „Átkönyvelés/átcsoportosítás”.

Az átcsoportosítási bizonylatnak vannak küldő és fogadó tételei, amelyek összegének meg kell egyeznie. Menteni csak 0 egyenlegnél lehetséges. Ez segíti a felhasználót, hogy az előrehozást (+) és a visszapótlást (-) csak egyenlő összegekkel rögzítsenek. Ellenőrizzük egy fejlesztés révén, hogy a megadott előrehozás értéke nem lehet nagyobb, mint a még ki nem utalt támogatás értéke. A visszapótlások hónapjának jelölésére a költségkeret periódust használjuk. Az előrehozás kért dátumát a bizonylatfejben a standard bizonylatdátum mezőbe írjuk.

Az időarányostól eltérő visszapótlás esetében **manuálisan kell rögzíteni a visszapótlás tételeit**.

Kormányzati hatáskörű előirányzat módosításhoz kapcsolódó előrehozásnál a határozatszámot a bizonylatfejben a fejlesztett határozatszám mezőbe kell megadni. Ehhez nem kell indokolást adni, mert ilyenkor maga a kormányhatározat az indokolás.
Egyéb esetben az indoklás papír alapon marad.

A finanszírozás előrehozás folyamatát **workflow**-val támogatjuk. Az előrehozás finanszírozási bizonylatának előzetes rögzítésével, jelen tranzakcióval indul a workflow. A workflow folyamatában a jóváhagyásig vagy elutasításig előzetesen rögzített állapotban lesz e bizonylat.


A folyamat lépései röviden:

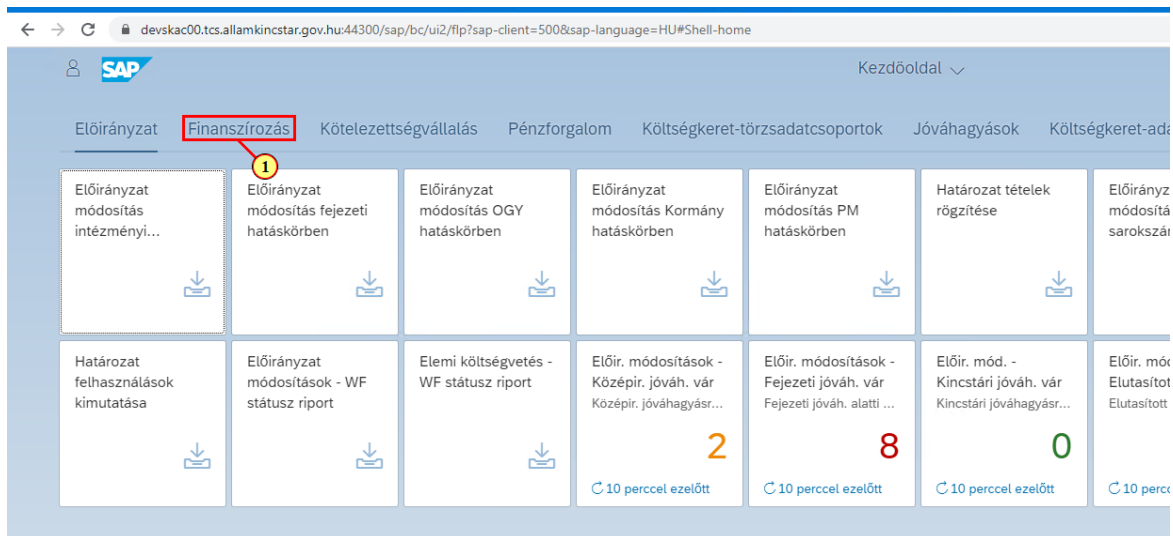
1. Intézmény (vagy papír alapú benyújtás esetén a Kincstár) rögzíti be az előrehozási kérelmet - ZKM_FMBB_EG02A/ZKM_FMBB_EG02B tranzakció;
2. Középirányítói jóváhagyás (ha van, opcionális szint) - ZKM_FIN_WFRIP_01 tranzakció;
3. Fejezet hagyja jóvá vagy utasítja el - ZKM_FIN_WFRIP_02 tranzakció;
4. végül a Kincstár hagyja jóvá vagy utasítja el - ZKM_FIN_WFRIP_03 tranzakció.

1.2. Indítás KM Frontend felületről

Az előrehozási workflow lépései

Lépés	Megnevezés	Tranzakció	Jóváhagyás				Elutasítás			
			WF státusz	WF st. megnevezés	Biz.st.	Biz.st. Megn.	WF státusz	WF st. megnevezés	Biz.st.	Biz.st. Megn.
1	Létrehozás	ZKM_FMBB_EG02A vagy ZKM_FMBB_EG02B	02 vagy 03	Középirányítói jóváhagyás alatt vagy Fejezeti jóváhagyás alatt	2	Ideiglenesen könyvelt költségkeret	-	-	-	-
2	Középirányítói jóváhagyás	ZKM_FIN_WFRIP_01	03	Fejezeti jóváhagyás alatt	2	Ideiglenesen könyvelt költségkeret	05	Elutasítás után módosítás alatt	2	Ideiglenesen könyvelt költségkeret
3	Fejezeti jóváhagyás	ZKM_FIN_WFRIP_02	90	Kincstári jóváhagyás alatt	2	Ideiglenesen könyvelt költségkeret	05	Elutasítás után módosítás alatt	2	Ideiglenesen könyvelt költségkeret
4	Kincstári jóváhagyás	ZKM_FIN_WFRIP_03	99	Jóváhagyva/könyvelve	3	Ideiglenesen könyvelt költségkeret könyvelve	05	Elutasítás után módosítás alatt	2	Ideiglenesen könyvelt költségkeret
5	Létrehozói javítás	ZKM_FINANSZ_LIST1, majd ZKM_FMBB_EG02A vagy ZKM_FMBB_EG02B	02 vagy 03	Középirányítói jóváhagyás alatt vagy Fejezeti jóváhagyás alatt	2	Ideiglenesen könyvelt költségkeret	05	Elutasítás után módosítás alatt	4	Ideiglenesen könyvelt költségkeret visszavéve
6	Utalás	ZKM_FIN_UTAL	97	Utalásra elküldve	3	Ideiglenesen könyvelt költségkeret könyvelve	-	-	-	-

	<p>Be kell jelentkezni a KM Frontend felületére. Ajánlott böngésző: Google Chrome</p> <p>Bejelentkezés után csempéken láthatók azok a funkciók, amelyekhez a felhasználónak jogosultsága van.</p>
---	---



Lépés	Művelet
(1)	Kattintson a Finanszírozás fülre a finanszírozáshoz tartozó csempék megjelenítéséhez.



Lépés	Művelet
(1)	Kattintson a Támogatási keret előrehozás nem időarányos visszapótlással csempére.

1.3. Előrehozás időarányostól eltérő visszapótlással bizonylat rögzítése

1.3.1. Bizonylatfej rögzítése

Bizonylatáttekintés be/ki Létrehozás Megörzés Bizonylat ellenőrzése Ideiglenes könyvelés Ellenőrzés előzetesen könyveltként Hosszú s

Bizonylatok pénzügyi körben MAK

> Könyvelve
> Ideigl. könyv.
Elutasítva
> Megjelölt

Bizl.szám: Státusz: Iniciális

Fejl.adatok Kieg. adatok

Művelet: * Átkönyvelés WF státusz: Határozat azonosító:

Bizonylatfajta: FK (Finansz. Kiutalás)

Bizonylatdátum: 2020.04.03

Küldő

Gazdasági év: 2019 Periódus: 0. v

Ktgkeretfajta: FM03 Előrehozás időar. visszapótlás

Forrás: 1000 Támogatás

ÁHT-T azonosító: 246345 01/02/00/00/00

ÁHT-I azonosító: 246356 Áll.bizt.Szolg.Tört.Lev.T



Bizonylatáttekintésben tekinthetők meg a saját bizonylatok, könyvelési státuszok szerint mappába rendezve. A bizonylatáttekintés rész kikapcsolható, így nagyobb felületen rögzíthető a bizonylat.


Lépés	Művelet
(1)	Kattintson a Bizonylatdátum mezőre és adja meg a bizonylatdátumot.



Fontos, hogy **csak aznapi vagy jövőbeli dátum adható meg!**
Ez a dátum lesz majd az utalás **esedékességi dátuma**.



Az oktatási anyagban szereplő bizonylat készítésekor ezt a dátum ellenőrzést még nem aktiváltuk.



Fejl.adatok
Kieg. adatok

Művelet:* Átkönyvelés
Bizonylatfajta: FK (Finansz. Kiutalás)

MÁK specifikus adatok
WF státusz:
Határozat azonosító:

Bizonylatdátum: 20190511

Küldő

Gazdasági év: 2019
Ktgkeretfajta: FM05
Forrás: 1000
ÁHT-T azonosító: 246345
ÁHT-I azonosító: 246356

Pe
Gazdasági év
előar. visszapótlás
Támogatás
01/02/00/00/00
Áll.bizt.Szolg.Tört.Lev.T

Fogadó

Lépés	Művelet
(1)	A fejl adatban adja meg a gazdasági évet, amelyben az előrehozás történik.

Költségkeret-terv. workbench

Bizl.szám: Státusz:

MÁK specifikus adatok

Művelet: WF státusz:

Bizonylatfajta: Határozat azonosító:

Bizonylatdátum:

Küldő

Gazdasági év: Periódus:

Ktgkeretfajta: Előrehozás időar. visszapótlás

Forrás: Támogatás

ÁHT-T azonosító: 01/02/00/00/00

ÁHT-I azonosító: ÁHT-T azonosító Áll.bizt.Szolg.Tört.Lev.T

1

Lépés	Művelet
(1)	Rögzítse vagy válassza ki az ÁHT-T azonosítót. Ha az ÁHT-T és ÁHT-I között 1:1 megfeleltetés van az összerendelő táblában, akkor a rendszer le tudja vezetni az egyikből a másikat. Csak érvényes ÁHT-T-ÁHT-I kombináció adható meg.

Fejl.adatok

Kieg. adatok

Művelet*: Átkönyvelés

Bizonylatfajta: FK (Finansz. Kiutalás)

Bizonylatdatum: 20190511

MÁK specifikus adatok

WF státusz:

Határozat azonosító:

Küldő

Gazdasági év: 2019

Ktgkeretfajta: FM03 Előrehozás időar. visszapótlás

Forrás: 1000 Támogatás

ÁHT-T azonosító: 246345 02/00/00/00

ÁHT-I azonosító: 246356

ÁHT-I azonosító

1

Áll.bizt.Szolg.Tört.Lev.T

Fogadó

Gazdasági év:

Ktgkeretfajta:

Forrás:

ÁHT-T azonosító:

Lépés	Művelet
(1)	Rögzítse vagy válassza ki az ÁHT-I azonosítót. Ha az ÁHT-T és ÁHT-I között 1:1 megfeleltetés van az összerendelő táblában, akkor a rendszer le tudja vezetni az egyikből a másikat. Csak érvényes ÁHT-T-ÁHT-I kombináció adható meg.

1.3.2. Tétel adatok felvitele

1 Bezárás


Művelet: * Átkönyvelés

Bizonylatfajta: FK (Finansz. Kiutalás)

Bizonylatdátum: 2019.05.11

Küldő

Gazdasági év: 2019

Lépés	Művelet
(1)	Kattintson a  gombra a fej adatok bezárásához, így nagyobb képernyőfelületen tudja a tétel adatokat rögzíteni és megtekinteni.

Költségkeret-terv. workbench - bizl. létrehoz. MAK pü-i

Bizl.szám: Státusz: Iniciális

Művelet: Átkönyvelés

Összeg - küldő: 0

Összeg - fogadó: 0

Fizetési költségk

Tétel	-/+	Költségkeret-periódus neve	Rovat neve	Rovat
000001	-			
000002	+			

Lépés	Művelet
(1)	A tételek soron külön cellában adja meg az összeg előjelét. Az előrehozás előjele a periódusban, amelyre előrehoz, ott + és ahonnan előrehozza, ott -.

devskac00.tcs.allamincstar.gov.hu:44300/sap/bc/ui2/fllp?sap-client=500&sap-language=HU#BudgetDocument-bringForwardWithNonProratedReplenishment?sap-ui-tech-hint=GUI

Költségkeret-terv. workbench - bizl. létrehoz. MAK pü-i körben

Bizonylatáttekintés be/ki Létrehozás Megörzés Bizonylat ellenörzése Ideiglenes könyvelés Ellenörzés előzetesen könyveltként Hosszú szöveg Segítség alkalmazáshoz

Bizonylatok pénzügyi körben MAK

Bizl.szám: Státusz: Inicialis

Művelet: Átkönyvelés Összeg - küldő: 0 Összeg - fogadó: 0

Fizetési költségk

Tétel

Tétel	-/+	Költségkeret-periódus neve	Rovat neve	Rovat	Típus
000001	+				0
000002	+				0

Lépés	Művelet
(1)	Adja meg a rovatot, amire az előrehozást szeretné megtenni, ez alapesetben mindig B816, amelyet a rendszer automatikusan ki fog tölteni.

Tétel

Tétel	-/+	Költségkeret-periódus neve	Rovat neve	Rovat	Típus	KP
000001	+			B816		
000002	+			B816		

Lépés	Művelet
(1)	Adja meg a periódust, amelyre szeretne előrehozást végrehajtani. Egyezzen meg a bizonylatdátum hónapjával! Megadási módja: <év><hónap>

Összeg - fogadó: 0

Fizetési költségk

Tétel

Tétel	-/+	Költségkeret-periódus neve	Rovat neve	Rovat	Típus	KP	Összeg (HUF)	EK
000001	+			B816	0	201905		
000002	+				0			0

Lépés	Művelet
(1)	Vigye be egy összegben az előrehozás értékét. Az összeg mező értéke csak pozitív lehet, erre a rendszer ellenöriz. A negatív értéket a tételsoron külön, másik cellában kell jelölni.

1.4. Visszapótló tételek megadása

Fizetési költségk

Tétel

🔍 | 📄 | ⊕ | ⊖ | 📄 | 📄 | 📄 | 🔍 | 🔍 | Σ | 📄 | ⚙️

Tétel	-/+	Költségkeret-periódus neve
000001	+	
000002	+	

1



A visszapótló tételekt itt manuálisan kell megadni!

Lépés	Művelet
(1)	Állítsa a "+" előjelet "-" értékre azokban a sorokban, ahol a tétel egy olyan periódust jelöl, amelyről előrehozza az összeget.

← → ↻ devskac00.tcs.allamkincstar.gov.hu:44300/sap/bc/ui2/flp?sap-client=500&sap-language=HU#BudgetDocument-bringForwardWithNonProratedReplenishment?sap-ui-tech-hint=GUI

Költségkeret-terv. workbench - bizl. létrehoz. MAK pü-i körben

Bizonylatáttekintés be/ki Létrehozás Megörzés Bizonylat ellenőrzése Ideiglenes könyvelés Ellenőrzés előzetesen könyveltként Hosszú szöveg Segítség alkalmazáshoz

Bizonylatok pénzügyi körben MAK

- > Könyvelve
- > Ideigl. könyv.
- > Elutasítva
- > Megjelölt

Bizl.szám: Státusz: Inicialis

Fej

Művelet: Átkönyvelés Összeg - küldő: 0 Összeg - fogadó: 0

Fizetési költségk

Tétel

🔍 | 📄 | ⊕ | ⊖ | 📄 | 📄 | 📄 | 🔍 | 🔍 | Σ | 📄 | ⚙️

Tétel	-/+	Költségkeret-periódus neve	Rovat neve	Rovat	Tipus
000001	+			B816	0
000002	-				0

1

Lépés	Művelet
(1)	Írja be, vagy válassza ki a rovatot a keresési segítséggel.

Lépés	Művelet
(1)	Írja be, vagy válassza ki a periódust a tétel soron, amelyről az előrehozást szeretné végrehajtani.

Fontos, hogy az első visszafótló tétel hónapját (költségkeretperiódusát) attól függően kell megállapítani, hogy ez a dátum a következő havi finanszírozás lefuttatási dátumához képest korábbi vagy későbbi:

- ha korábbi, akkor a következő hónap, vagy
- ha későbbi a dátum, akkor csak a következő hó utáni hónap legyen.

A rendszer ezt ellenőrzi!

Lépés	Művelet
(1)	Írja be az előrehozás összegét. Időarányostól eltérő előrehozás esetén ez tételesenként eltérő lehet.

Lépés	Művelet
(1)	Írja be, vagy válassza ki a rovatot a keresési segítséggel.

Tétel

Tétel	-/+	Költségkeret-periódus neve	Rovat neve	Rovat	Típus	KP
<input type="checkbox"/> 000001	+			B816	0	201905
<input type="checkbox"/> 000002	-			b816	0	201907
<input type="checkbox"/>	-			b816		
<input type="checkbox"/>	-			b816		

Lépés	Művelet
(1)	Minden tételesoron manuálisan megadhatja a periódust, amelyről összeget szeretne előrehozni.

Fizetési költségk

Tétel

Tétel	-/+	Költségkeret-periódus neve	Rovat neve	Rovat	Típus	KP	Összeg (HUF)	EK
<input type="checkbox"/> 000001	+			B816	0	201905	2000000	0
<input type="checkbox"/> 000002	-			b816	0	201907	500000	0
<input type="checkbox"/>	-			b816		201910		1
<input type="checkbox"/>	-					201910		1

Lépés	Művelet
(1)	Írja be, vagy válassza ki a periódust, amelyről előrehozást szeretne végrehajtani.


Fizetési költségk

Tétel

Tétel	-/+	Költségkeret-periódus neve	Rovat neve	Rovat	Típus	KP	Összeg (HUF)	EK
<input type="checkbox"/> 000001	+	FIN 2019 05 periódus	Közp.,ir.szervi támo	B816	Bevétele	201905	2 000 000	0
<input type="checkbox"/> 000002	-	FIN 2019 07 periódus	Közp.,ir.szervi támo	B816	Bevétele	201907	500 000	0
<input type="checkbox"/> 1	-	FIN 2019 10 periódus	Közp.,ir.szervi támo	B816	Bevétele	201910	700 000	1



A tételesorok felvitelének egyszerűsítése végett lehetséges sorok duplikációja és bizonyos adatok manuális módosítása a másolás után. Másoláskor az új sor mindig felülre kerül, ezért azt módosítsuk. Mentés után a tételek számok majd sorrendben fognak megjelenni.

Lépés	Művelet
(1)	Kattintson a  gombra sor elején a teljes tételesor kijelöléséhez.

Fej

Művelet: Átkönyvelés

Összeg - küldő: 1 200 000


Összeg - fogadó: 2 000 000

Fizetési költség

Tétel

1

Tétel	-/+	Költségkeret-periódus neve	Rovat neve	Rovat
000001	+	FIN 2019 05 periódus	Közp.,ir.szervi támo	B816
000002	-	FIN 2019 07 periódus	Közp.,ir.szervi támo	B816
000003	-	FIN 2019 10 periódus	Közp.,ir.szervi támo	B816

Lépés	Művelet
(1)	Kattintson a  gombra a tételek duplikálásához.

Összeg - fogadó: 2 000 000

Fizetési költség

Tétel

Tétel	-/+	Költségkeret-periódus neve	Rovat neve	Rovat	Típus	KP	Összeg (HUF)	EK
000001	+	FIN 2019 05 periódus	Közp.,ir.szervi támo	B816	Bevétele	201905	2 000 000	0
000002	-	FIN 2019 07 periódus	Közp.,ir.szervi támo	B816	Bevétele	201907	500 000	0
000003	-	FIN 2019 10 periódus	Közp.,ir.szervi támo	B816	Bevétele	201910	700 000	1
000003	-	FIN 2019 10 periódus	Közp.,ir.szervi támo	B816	Bevétele	201910	700 000	1

1

Lépés	Művelet
(1)	Tétele soronként vigye fel a periódusokat amelyekről az előrehozás megtörténik.

devsk00.tcs.allamkincstar.gov.hu:44300/sap/bc/ui2/f?p=sap-client=500&sap-language=HU#BudgetDocument-bringForwardWithNonProratedReplenishment?sap-ui-tech-hint=GUI

Költségkeret-terv, workbench - bizl. létrehoz. MAK pü-i körben

Bizonylatáttekintés be/ki Létrehozás Megőrzés Bizonylat ellenőrzése Ideiglenes könyvelés Ellenőrzés előzetesen könyveltként Hosszú szöveg Segítség alkalmazáshoz Több

Bizonylatok pénzügyi körben MAK

Bizl.szám: Status: Inicialis

Fej

Művelet: Átkönyvelés

Összeg - küldő: 1 200 000

Összeg - fogadó: 2 000 000

Fizetési költség

Tétel

Tétel	-/+	Költségkeret-periódus neve	Rovat neve	Rovat	Típus	KP
000001	+	FIN 2019 05 periódus	Közp.,ir.szervi támo	B816	Bevétele	201905
000002	-	FIN 2019 07 periódus	Közp.,ir.szervi támo	B816	Bevétele	201907
000003	-	FIN 2019 10 periódus	Közp.,ir.szervi támo	B816	Bevétele	201910
000003	-	FIN 2019 10 periódus	Közp.,ir.szervi támo	B816	Bevétele	201910

1

Lépés	Művelet
(1)	Tétele soronként vigye fel a periódusokat amelyekről az előrehozás megtörténik.

Fizetési költség

Tétel

Tétel	-/+	Költségkeret-periódus neve	Rovat neve	Rovat	Típus	KP	Összeg (HUF)	EK
<input type="checkbox"/> 000001	+	FIN 2019 05 periódus	Közp.,ir.szervi támo	B816	Bevétele	201905	2 000 000	0
<input type="checkbox"/> 000002	-	FIN 2019 07 periódus	Közp.,ir.szervi támo	B816	Bevétele	201907	500 000	0
<input type="checkbox"/> 000003	-	FIN 2019 10 periódus	Közp.,ir.szervi támo	B816	Bevétele	201911	700 000	1
<input type="checkbox"/> 000003	-	FIN 2019 10 periódus	Közp.,ir.szervi támo	B816	Bevétele	201911	700 000	1

Lépés	Művelet
(1)	Időarányostól eltérő előrehozása esetén tételsoronként eltérő összegek rögzítésére van lehetőség.

Bizl.szám: Státus: Iniciális

Fej

Művelet: Átkönyvelés

Összeg - küldő: 1 700 000
 Összeg - fogadó: 2 000 000

Fizetési költség

Tétel

Tétel	-/+	Költségkeret-periódus neve	Rovat neve	Rovat
<input type="checkbox"/> 000001	+	FIN 2019 05 periódus	Közp.,ir.szervi támo	B816
<input type="checkbox"/> 000002	-	FIN 2019 07 periódus	Közp.,ir.szervi támo	B816
<input checked="" type="checkbox"/> 000004	-	FIN 2019 11 periódus	Közp.,ir.szervi támo	B816
<input type="checkbox"/> 000003	-	FIN 2019 10 periódus	Közp.,ir.szervi támo	B816

Lépés	Művelet
(1)	Kattintson a <input checked="" type="checkbox"/> gombra a sor elején, a teljes sor kijelöléséhez.

Bizl.szám: Státus: **Iniciális**

Fej

Művelet: **Átkönyvelés**

Összeg - ki:
Összeg - fog:

Fizetési költség

Tétel

Sor duplikálása

Tétel	-/+	Költségkeret-periódus neve	Rovat neve
<input type="checkbox"/> 000001	+	FIN 2019 05 periódus	Közp.,ir.szer
<input type="checkbox"/> 000002	-	FIN 2019 07 periódus	Közp.,ir.szer
<input checked="" type="checkbox"/> 000004	-	FIN 2019 11 periódus	Közp.,ir.szer
<input type="checkbox"/> 000003	-	FIN 2019 10 periódus	Közp.,ir.szer

Lépés	Művelet
(1)	Ha nem kíván minden sort felvenni manuálisan, akkor használhatja sor duplikálási funkciót. Kattintson a gombra a sorok duplikációjához.

devskac00.tcs.allamkincstar.gov.hu:44300/sap/bc/ui2/rlp?sap-client=500&sap-language=HU#BudgetDocument-bringForwardWithNonProratedReplenishment?sap-ui-tech-hint=GUI

Költségkeret-terv. workbench - bizl. létrehoz. MAK pü-i körben

Bizonylatáttekintés be/ki Létrehozás Megörzés Bizonylat ellenőrzése Ideiglenes könyvelés Ellenőrzés előzetesen könyveltként Hosszú szöveg Segítség alkalmazáshoz Több >

Bizonylatok pénzügyi körben MAK

Bizl.szám: Státus: **Iniciális**

Fej

Művelet: **Átkönyvelés**

Összeg - kiadó: 1 700 000
Összeg - fogadó: 2 000 000

Fizetési költség

Tétel

Tétel	-/+	Költségkeret-periódus neve	Rovat neve	Rovat	Tipus	KP
<input type="checkbox"/> 000001	+	FIN 2019 05 periódus	Közp.,ir.szervi támo	B816	Bevétele	201905
<input type="checkbox"/> 000002	-	FIN 2019 07 periódus	Közp.,ir.szervi támo	B816	Bevétele	201907
<input checked="" type="checkbox"/> 000004	-	FIN 2019 11 periódus	Közp.,ir.szervi támo	B816	Bevétele	201911
<input type="checkbox"/> 000004	-	FIN 2019 11 periódus	Közp.,ir.szervi támo	B816	Bevétele	201911
<input type="checkbox"/> 000003	-	FIN 2019 10 periódus	Közp.,ir.szervi támo	B816	Bevétele	201910

Lépés	Művelet
(1)	Vegye fel az összes periódust, amelyekről az előrehozás történik.

Összeg - fogadó: 2 000 000

riódus neve	Rovat neve	Rovat	Típus	KP	Összeg (HUF)	EK
riódus	Közp.,ir.szervi támo	B816	Bevétele	201905	2 000 000	0
riódus	Közp.,ir.szervi támo	B816	Bevétele	201907	500 000	0
riódus	Közp.,ir.szervi támo	B816	Bevétele	201912	500 000	1
riódus	Közp.,ir.szervi támo	B816	Bevétele	201912	500 000	1
riódus	Közp.,ir.szervi támo	B816	Bevétele	201910	700 000	1

Lépés	Művelet
(1)	Csak pozitív előjelű összeg adható meg. Ezt a rendszer ellenőrzi. Az előjel a műveletből és a rovat típusából (bevétel vagy kiadás) határozódik meg.

1.4.1. Bizonylat ellenőrzése

ás Megörzés Bizonylat ellenőrzése Ideiglenes könyvelés Ellenőrzés előzetesen könyveltként Hosszú szöveg Segítség alkalmazáshoz Több ▾


Bizl.száml.: Státusz: Inicialis

Művelet: Átkönyvelés Összeg - küldő: 2 000 000
Összeg - fogadó: 2 000 000


Fizetési költség

Tétel

Lépés	Művelet
(1)	Kattintson a Bizonylat ellenőrzése gombra.


	<p>A bizonylat ellenőrzés megnyomása után a rendszer minden tartalmi ellenőrzést lefuttat, amelyek a szabálybázis alapján beállításra kerültek a rendszerben. Ha hiba van a bevitt adatokban, arról felugró ablakban figyelmeztetés (sárga üzenet) érkezik. Ha piros hibaüzenet érkezik, akkor a bizonylatot nem lehet könyvelni, vagy ideiglenesen könyvelni, csak megőrizni. Megőrzés esetén a rendszer nem ad a bizonylatnak sorszámot belső számkiosztás szerint. A felhasználó a megőrzött bizonylatot tetszés szerint egy későbbi időpontban módosíthatja.</p>	
---	--	--

1.4.2. Bizonylathoz fejszöveg rögzítés

	<p>Ügyeljen rá, hogy a küldő (visszapótló, azaz negatív előjelű) és a fogadó (előrehozó, azaz pozitív előjelű) tételek összege azonos legyen, vagyis ne legyen a bizonylatnak egyenlege!</p>
---	--

zás Megőrzés Bizonylat ellenőrzése Ideiglenes könyvelés El


Bizl.szám: Státus: **Iniciális**

 **Fej**


Adatterületek kibontása könyvelés


Fizetési költségk

Tétel



Tétel /+ Költségkeret periódus neve

Lépés	Művelet
(1)	Kattintson a  Fej gombra a fejben rögzített adatok ismételt megjelenítéséhez.



Lépés	Művelet
(1)	A csúszkák segítségével szabadon mozoghat a bizonylat rögzítési képernyőn belül.

Fejl.adatok **Kieg. adatok**

Művelet*: Átkönyvelés

Bizonylatfajta: FK (Finansz. Kiutalás)

Bizonylatdátum: 2019.05.11

MÁK specifikus adatok

WF státusz:

Határozat azonosító:

Küldő

Gazdasági év: 2019

Ktgkeretfajta: FM03 Előrehozás időar.eltérő v.pótl

Lépés	Művelet
(1)	Kattintson a Kieg. adatok fülre, ha fejszöveget szeretne rögzíteni.

Költségkeret-terv. workbench - bizl. létrehoz. MAK pü-i körben

zárás Megőrzés Bizonylat ellenőrzése Ideiglenes könyvelés Ellenőrzés előzetesen könyveltként Hosszú szöveg Segítség alkalmazáshoz Több ▾

BizLszám: Státusz: Iniciális

Fejl.adatok **Kieg. adatok**

Fejszöveg:

Szöveg neve: Fejszöveg ktg.keret-rögzítési bizonylat

Létrehozta:

Létrehoz.dátuma:

Lépés	Művelet
(1)	Bizonylat fejszöveget javasolt minden esetben rögzíteni, hogy a listákban szöveges információ is megjelenjen.

1.4.3. Ideiglenes könyvelés

incstar.gov.hu:44300/sap/bc/ui2/flp?sap-client=500&sap-language=HU#BudgetDocument-bringForwardWithNonProratedReplenishment?sap-ui-tech-hint=GUI

Költségkeret-terv. workbench - bizl. létrehoz. MAK pü-i körben

ás Megőrzés Bizonylat ellenőrzése **Ideiglenes könyvelés** Ellenőrzés előzetesen könyveltként Hosszú szöveg Segítség alkalmazáshoz

Bizl.szám: Státusz: **1** Ideiglenes könyvelés (F5)

Fejl.adatok Kieg. adatok

Fejszöveg: Indok röviden

Szöveg neve:

Lépés	Művelet
(1)	Abban az esetben, ha minden adatot rögzített és mindent rendben talál, akkor kattintson az Ideiglenes könyvelés gombra.

Költségkeret-terv. workbench - bizl. létrehoz. MAK pü-i körben

Továbbítja a bizonylatot jóváhagyásra?

Igen Nem

1 Igen

Lépés	Művelet
(1)	A felugró ablakban kattintson az Igen gombra a megerősítéshez.

Dátum	Időpont	Létrehozta	WF státusz	Hosszú meg	Elutasítás
2020.04.0	16:01:04	S_LANGA	02	Középirányítói j	

Fizetési költségk


Tétel

Tétel	-/+	Költségkeret-periódus neve	Rov
<input type="checkbox"/> 000001	+	FIN 2019 05 periódus	Köz
<input type="checkbox"/> 000002	-	FIN 2019 07 periódus	Köz



☒ 3100000113 bizonylat MAK pénzügyi körben 2019 bizonylatévben sikerrel létrehozva **1**

3100000113 bizonylat MAK pénzügyi körben 2019 bizonylatévben sikerrel létrehozva

Lépés	Művelet
(1)	Az ideiglenes könyvelésről rendszerüzenet érkezik a képernyő bal alsó sarkában.

	A bizonylatfej Wf státusztörténeti listájában látható, hogy ki, mikor és milyen státuszt állított be a bizonylaton, vagy milyen indokkal utasította el. Jelen példában az előrehozás ideiglenes mentésekor a 02 státuszt állította be a rendszer, mert van középirányító.
---	---


← → ↺ devskac00.tcs.allamkincstar.gov.hu:44300/sap/bc/ui2/flp?s


 <  **SAP**


Bizonylatáttekintés be/ki Létrehozás Megjelenítés <-> módosítás


Bizonylatok pénzügyi körben MAK


Bizl.szám: 3100000113

>  Könyvelve

>  Ideigl. könyv.

 Elutasítva

>  Megjelölt

 **Fejl.adatok** Kieg. adatok

1

Fejsz

Szöveg

Lépés	Művelet
(1)	Kattintson a Fejl.adatok fülre a fejen rögzített bizonylat adatok áttekintéséhez.

zás Megjelenítés <-> módosítás Segítség alkalmazáshoz Objektum-szolgáltatások ▾ Több ▾

Bizl.szám: **3100000113** Státusz: Ideigl. könyv.

[🔍] **1** költségkeret-rögzítési bizonylat száma

Fejl.adatok Kieg. adatok

MÁK specifikus adatok

Művelet: Átkönyvelés ▾ WF státusz: 02

Bizonylatfajta: FK (Finansz. Kiutalás) ▾ Határozat azonosító:

Bizonylatdátum: 2019.05.11

Lépés	Művelet
(1)	Az ideiglenesen könyvelt bizonylatnak sorszáma lesz, amely belső számkiosztású. Példában: 3100000113 .

Megjelenítés <-> módosítás Segítség alkalmazáshoz Objektum-szolgáltatások ▾ Több ▾

Bizl.szám: 3100000113 Státusz: **Ideigl. könyv.** Bizonylat éve: 2019

[🔍] **1** 25 hosszú szöveg

Fejl.adatok Kieg. adatok

MÁK specifikus adatok

Művelet: Átkönyvelés ▾ WF státusz: 02 Fizetési költségkeret

Bizonylatfajta: FK (Finansz. Kiutalás) ▾ Határozat azonosító: Összeg - k

Összeg - fo

Lépés	Művelet
(1)	A bizonylatszám mellett láthatja a finanszírozási bizonylat aktuális állapotát.

Fejlesztési adatok Kiegészítő adatok

Művelet: WF státusz: Összeg - küldő: 2 000 0

Bizonylatfajta: Határozat azonosító: Összeg - fogadó: 2 000 0

Bizonylat dátum:

Küldő

Gazdasági év: Periódus:

Kétfajta: Előrehozás időarányostól eltérő v.pótl

Forrás: Támogatás

ÁHT-T azonosító: 01/02/00/00/00

Lépés	Művelet
(1)	A MÁK specifikus adatok között láthatja a bizonylat WF (workflow) státuszát. 02-es státusz jelöli az középírányítói jóváhagyás alatti állapotot.

5sap-language=HU#BudgetDocument-bringForwardWithNonProratedReplenishment?sap-ui-tech-hint=GUI


Költségkeret-terv. workbench - bizl. megjelen. MAK pü-i körben

Almázáshoz Objektum-szolgáltatások Több

Keresés Nyomtatás befejezés

Státusz: Bizonylat éve:

MÁK specifikus adatok Fizetési költségkeret

	Természetesen általában nem szükséges az ilyen bizonylatokat kinyomtatni, de ha adott esetben igen, akkor megmutatjuk ennek módját.
---	---

Lépés	Művelet
(1)	Kattintson a Nyomtatás gombra a rögzített bizonylat űrlap formátumú megjelenítéséhez és/vagy nyomtatásához..

1.5. Bizonylat űrlap formájú megjelenítése

Lépés	Művelet
(2)	Itt adhatjuk meg azt a kiviteli eszközt, végső soron egy nyomtatót, amelyen ki szeretnénk nyomtatni a bizonylatot. Ha csak a nyomtatási képét szeretnénk megnézni, akkor hagyjuk meg az alapértelmezett értéket.

Nyomtatás: X

Kiviteli eszköz: * LP01 □

Spool-kérelem

Név: PBFORM LP01 S_LANGA

Szöveg fedőlaphoz:

Jogosultság:

Spool-vezérlés

☒ Azonnali kivitel

☒ Törlés kivitel után

☒ Új spool-kérelem

☐ Spool-kérelem lezárása

Spool-várakozási idő: 8 Nap

Archiv. módusz: Csak nyomtatás v

Példányok

Példányok száma: 1

Fedőlap beállításai

SAP-fedőlap: Nincs kivitel v

Fogadó:

Osztály:

Nyomtatási kép
1
további beállítások
Nyomtatás
X

Nyomtatási kép (F8)

Lépés	Művelet
(1)	Az űrlap nyomtatási előnézetéhez kattintson a Nyomtatási kép gombra.

1.pdf 1/1

Bizonylat adatok

Biz. száma: 3100000113

Biz. Státusz: Ideiglenesen könyvelt költség

Bizonylatfajta: Létrehozás dátuma: 2020.04.03.

Költségkeretkategoría: Létrehozás időpontja: 16:01:04

Verzió: 0 Biz. éve: 2019

Biz.dátum: 2019.05.11.

Könyv.dátum:

Költségkeretfajta: FM03

Alap: 1000

ÁHT-I: 246356

ÁHT-T: 246345

Fejezet azonosító: Bizonylat fejszöveg: Indok röviden

Fejezet: Szövegnév:

Előrehozás tételek Teljes előrehozás összege: 20 000 HUF

Előrehozás éve: 2019

Sorsz.	Rovat	Összeg	Szöveg
000001	B816	20 000	

Visszapótlás tételek Teljes visszapótlás összege: 20 000 HUF

Visszapótlás éve: 2019

Sorsz.	Rovat	Összeg	Szöveg
000002	B816	5 000	

Lépés	Művelet
(1)	Kattintson a befejezés gombra és a rendszer visszavigálja a bizonylat rögzítési képernyőre.

1.6. Kilépés



Lépés	Művelet
(1)	Kattintson a befejezés gombra a Fiori menübe visszalépéshez és a tranzakció befejezéséhez.