

# Magyar Államkincstár

KÖFOP-2.2.5-VEKOP-15-2016-00001 azonosító-számú  
„Átláthatóság a közpénzek felhasználásánál, államháztartási adattárház” c.  
kiemelt projekt

## Integrált Közpénzügyi Rendszer tervezése, fejlesztése és implementációja– IFMIS alprojekt

Felhasználói kézikönyv

Előrehozási bizonylat engedélyezése - Kincstár\_FIORI

SZÉCHENYI 2020

## Változások Követése

Verzió-szám:	Változtatás dátuma:	Változtatás oka:	A változások tartalmának rövid leírása:	Végezte:

Név	Aláírás

**Megjegyzés:**

# 1. ZKM\_FIN\_WFRIP\_03 - Előrehozási bizonylat engedélyezése - Kincstár\_FIORI

## 1.1. Alapinformációk

### Előrehozási bizonylat engedélyezése – Kincstári jóváhagyás

Tranzakció: ZKM\_FIN\_WFRIP\_03

Fiori csempe: Előrehozások Kincstári jóváhagyása

A finanszírozás előrehozás folyamatát **workflow**-val támogatjuk. Az előrehozás finanszírozási bizonylatának előzetes rögzítésével indul a workflow. A workflow folyamatában a jóváhagyásig vagy elutasításig előzetesen rögzített állapotban lesz a bizonylat.

1. Középirányítói jóváhagyás: akkor történik, ha az ÁHT-I törzsben szerepel középirányító. A középirányítói jóváhagyó meghatározásában szerepet játszanak:
  - az ÁHT-I törzs mezői: középirányító, jogosultságcsoport;
  - kiosztott jogosultságok ;
  - paramétertáblák: e-mail küldés vezérlése (kikapcsolható).
2. Fejezeti jóváhagyás: ha van középirányító, akkor annak jóváhagyása után, ha nincs, akkor a jóváhagyásra továbbítás után azonnal a fejezeti szint következik. A fejezeti jóváhagyó meghatározásában szerepet játszanak:
  - az ÁHT-T törzs mezői: fejezeti jóváhagyó, alfejezet, jogosultságcsoport;
  - kiosztott jogosultságok ;
  - paramétertáblák: e-mail küldés vezérlése (kikapcsolható).
3. Kincstári jóváhagyás: jóváhagyók meghatározásában szerepet játszanak:
  - ÁHT-T törzs mezői: szektor, jogosultságcsoport;
  - kiosztott jogosultságok;
  - paramétertáblák: e-mail küldés vezérlése (kikapcsolható).

## Finanszírozási előrehozási bizonylat Kincstári jóváhagyása

A jóváhagyók meghatározása a bizonylatba írt ÁHT-I és ÁHT-T alapján történik. Az email címet a rendszer a felhasználó törzsadatából olvassa ki. A megfelelő jóváhagyási szint jóváhagyó felhasználói megkapják az adott finanszírozási bizonylat jóváhagyási feladatát egy email formájában. Ez a következőhöz hasonló formátumú levél lesz:

Tisztelt Címzett!

Rögzítve lett a 246345 Állambirt.Szolg. Történeti Levéltára ÁHT-T / 246356 Áll.birt.Szolg.Tört.Lev.T ÁHT-I-re rögzített 3100000112-2019 Finanszírozás előrehozási bizonylat.

Kérem, ellenőrizze és hagyja jóvá a következő tranzakcióval:

ZKM\_FIN\_WFRIP\_03 - Finansz.előreh. kincstári jóváhagyás

Üdvözléssel,

KM SAP Rendszer


A jóváhagyó felhasználó megnézi a jóváhagyási szintjének megfelelő Fiori csempével, vagyis a mögötte meghívott riporttal az adott szinten a jogosultságainak megfelelő jóváhagyásra váró bizonylatokat. E jóváhagyói riportban megjelennek az egyes bizonylatok fejadatai, itt megtekinthető a teljes bizonylat is, és itt lehet jóváhagyni vagy elutasítani:

1. Jóváhagyáskor a 99-Jóváhagyva/könyvelve státusszal (véglegesen) könyveli a program a bizonylatot és beírja a WF naplóba, hogy ki mikor hagyta jóvá. (ezután válik utalhatóvá)
2. Elutasításkor bekér egy indoklást, majd az elutasítás státuszával menti a bizonylatot, írja a WF naplót, valamint a létrehozónak küld egy email-t.

## Az előrehozási workflow lépései

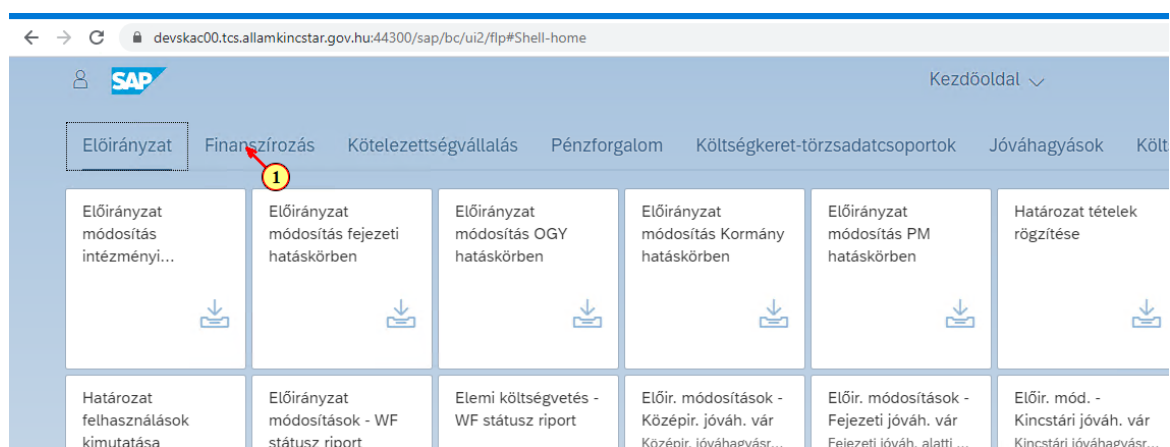
Lépés	Megnevezés	Tranzakció	Jóváhagyás				Elutasítás			
			WF státusz	WF st. megnevezés	Biz.st.	Biz.st. Megn.	WF státusz	WF st. megnevezés	Biz.st.	Biz.st. Megn.
1	Létrehozás	ZKM_FMBB_EG02A vagy ZKM_FMBB_EG02B	02 vagy 03	Középirányítói jóváhagyás alatt vagy Fejezeti jóváhagyás alatt	2	Ideiglenesen könyvelt költségkeret	-	-	-	-
2	Középirányítói jóváhagyás	ZKM_FIN_WFRIP_01	03	Fejezeti jóváhagyás alatt	2	Ideiglenesen könyvelt költségkeret	05	Elutasítás után módosítás alatt	2	Ideiglenesen könyvelt költségkeret
3	Fejezeti jóváhagyás	ZKM_FIN_WFRIP_02	90	Kincstári jóváhagyás alatt	2	Ideiglenesen könyvelt költségkeret	05	Elutasítás után módosítás alatt	2	Ideiglenesen könyvelt költségkeret
4	Kincstári jóváhagyás	ZKM_FIN_WFRIP_03	99	Jóváhagyva/könyvelve	3	Ideiglenesen könyvelt költségkeret könyvelve	05	Elutasítás után módosítás alatt	2	Ideiglenesen könyvelt költségkeret
5	Létrehozói javítás	ZKM_FINANSZ_LIST1, majd ZKM_FMBB_EG02A vagy ZKM_FMBB_EG02B	02 vagy 03	Középirányítói jóváhagyás alatt vagy Fejezeti jóváhagyás alatt	2	Ideiglenesen könyvelt költségkeret	05	Elutasítás után módosítás alatt	4	Ideiglenesen könyvelt költségkeret visszavéve
6	Utalás	ZKM_FIN_UTAL	97	Utalásra elküldve	3	Ideiglenesen könyvelt költségkeret könyvelve	-	-	-	-

## 1.2. Csempe elindítása

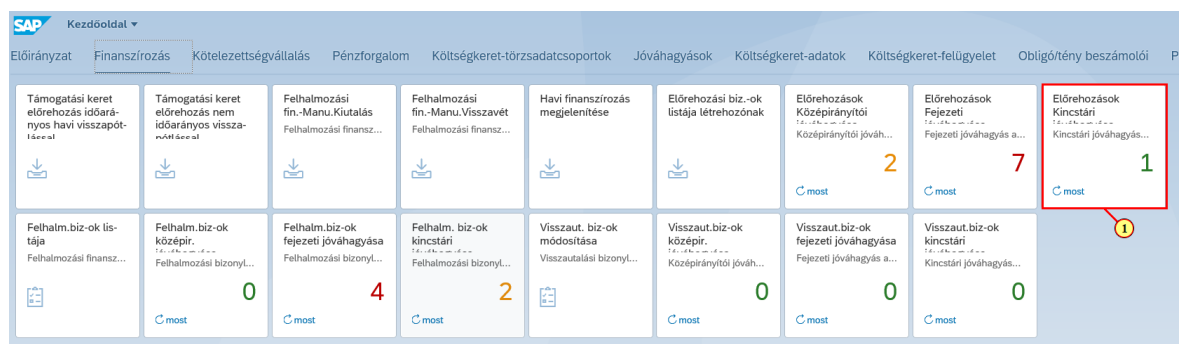



Be kell jelentkezni a KM Frontend felületére.  
Ajánlott böngésző: Google Chrome elérés

Bejelentkezés után csempéken láthatók azok a funkciók, amelyekhez a felhasználónak jogosultsága van.



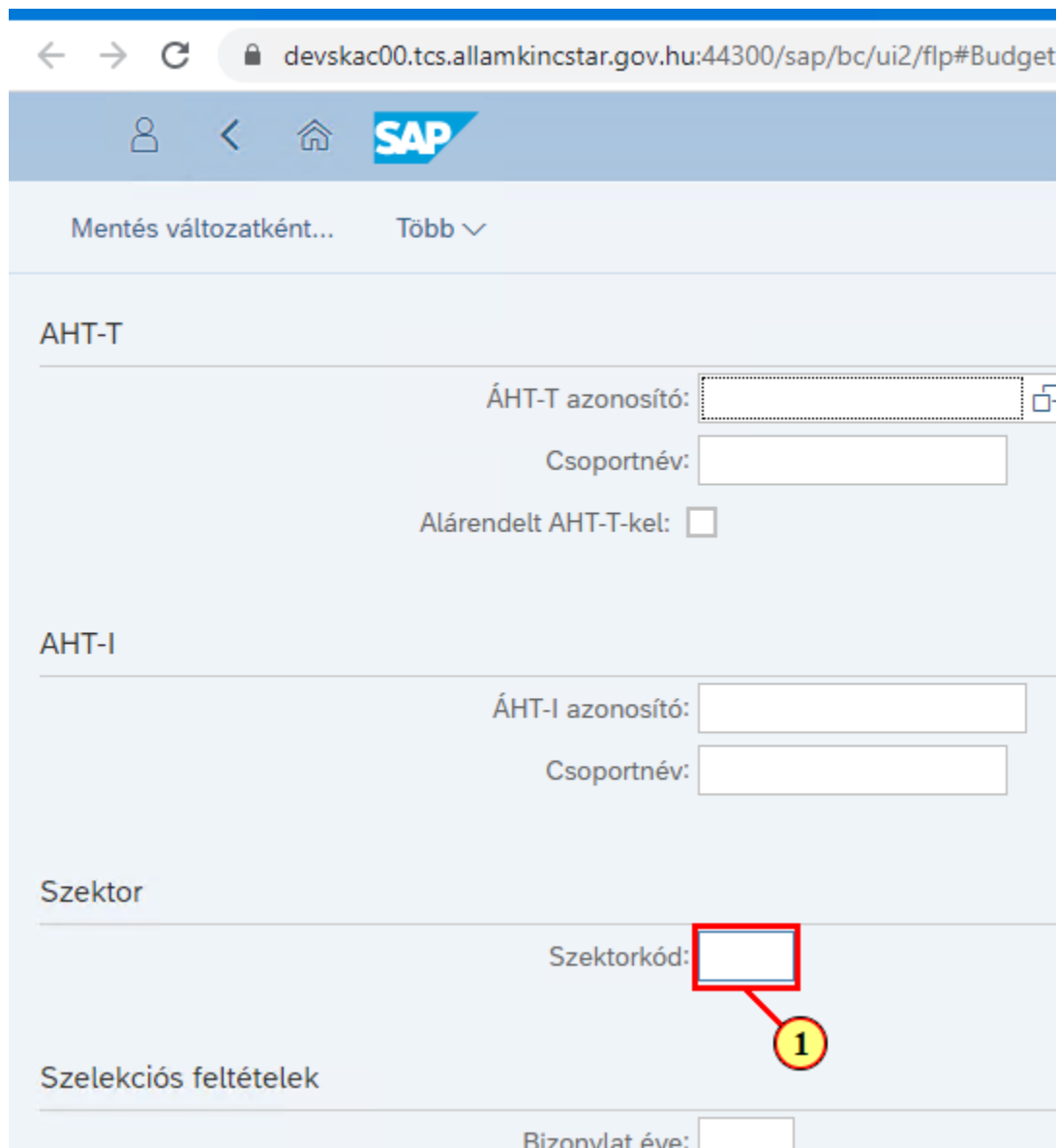
Lépés	Művelet
(1)	Kattintson a <b>Finanszírozás</b> csoportra a Fiori felületen a finanszírozáshoz tartozó csempék megjelenítéséhez.



	A jóváhagyási funkciókhoz tartozó csempek dinamikusak, azaz mutatják a jóváhagyandó tételek számát. (a szám színe a nagyságától függ: 0 és 1 zöld, 2 narancssárga, 3-tól piros)
---	---

Lépés	Művelet
(1)	Kattintson az <b>Előrehozások Kincstári jóváhagyása (Kincstári jóváhagyás alatti előrehozási bizonylatok)</b> csempeire a kincstári jóváhagyásra váró bizonylatok megtekintéséhez és feldolgozásához.

### 1.3. Szelekciós képernyő paraméterezése



The screenshot shows the SAP selection screen for 'Előrehozások Kincstári jóváhagyása'. The browser address bar shows 'devskac00.tcs.allamkincstar.gov.hu:44300/sap/bc/ui2/flp#Budget'. The SAP logo is visible in the top left. The screen is divided into sections for 'AHT-T', 'AHT-I', 'Szektor', and 'Szelekciós feltételek'. The 'Szektor' section has a red box around the 'Szelektorkód' field, with a yellow circle containing the number '1' next to it. The 'AHT-T' section has fields for 'AHT-T azonosító', 'Csoportnév', and 'Alárendelt AHT-T-kel'. The 'AHT-I' section has fields for 'AHT-I azonosító' and 'Csoportnév'. The 'Szelekciós feltételek' section has a field for 'Bizonylat éve'.



A szelekciós képernyőn lehetőség van az adatokat ÁHT-I **vagy** ÁHT-T **vagy** szektor alapján szűrni. Valamelyik megadása a 3 közül kötelező és emellett a gazdasági év. Szűrhetünk rögzítőre is. De ÁHT-T és ÁHT-I szelekció nem lehet egyszerre!



Alapesetben a jóváhagyási szintnek megfelelő rádiógomb lesz kijelölve. Jelenleg a rendszer nem tiltja ennek átállítását, de a jogosultság ellenőrzése miatt, csak azon bizonylatok fognak megjelenni a listában, amelyhez az adott felhasználónak joga van. Javasoljuk, hogy ezeket a rádiógombokat ne állítsuk át!

Lépés	Művelet
(1)	A szelekciós képernyőn megadhatja például a sektorkódot, ezzel szűkítve a találati listát. (ezzel együtt viszont az ÁHT-T nem adható meg)

← → ↻ 🔒 devskac00.tcs.allamkincstar.gov.hu:44300/sap/bc/ui2/flp#Budget

👤 < 🏠 **SAP**

Mentés változatként... Több ▾

**AHT-T**

ÁHT-T azonosító:

Csoportnév:

Alárendelt AHT-T-kel: ☐

**AHT-I**

ÁHT-I azonosító:

Csoportnév:

**Szektor**

Szektorkód:  🔍

**Szelekciós feltételek**

Bizonylat éve:

Rögzítő:  Bizonylat éve

Ktgkeret-per.:

**1**

Lépés	Művelet
(1)	A szelekciós feltételeknél megadhatja többek között a bizonylat évét.



← → ↻ 🔒 devskac00.tcs.allamkincstar.gov.hu:44300/sap/bc/ui2/flp#BudgetDocun

👤 < 🏠 **SAP**

Mentés változatként... Több ▾

**AHT-T**

ÁHT-T azonosító:

Csoportnév:

Alárendelt AHT-T-kel: ☐

**AHT-I**

ÁHT-I azonosító:

Csoportnév:

**Szektor**

Szektorkód:

**Szelekciós feltételek**

Bizonylat éve:

Rögzítő:

Ktgkeret-per.:

Objektumot létrehozó vagy aktuális

**1**

Workflow jóváhagyás szintje

Lépés	Művelet
(1)	A szelekciós feltételek között megadhatja a rögzítő felhasználót.

← → ↻ 🔒 devskac00.tcs.allamkincstar.gov.hu:44300/sap/bc/ui2/flp#BudgetDocu

👤 < 🏠 **SAP**

Mentés változatként... Több ▾

**AHT-T**

ÁHT-T azonosító:

Csoportnév:

Alárendelt AHT-T-kel: ☐

**AHT-I**

ÁHT-I azonosító:

Csoportnév:

**Szektor**

Szektorkód:

**Szelekciós feltételek**

Bizonylat éve:

Rögzítő:  🔍

Ktgkeret-per.:

Költségkeret-periódus

**1**

**Workflow jóváhagyás szintje**

Közéniránvítói jóváhagyás: 🔍

Lépés	Művelet
(1)	A szelekciós feltételek között megadhatja a költségkeret-periódust.

Lépés	Művelet
(1)	Kattintson a <b>Végrehajtás</b> gombra, ha a szelekciós képernyőn minden paramétert rögzített, amelyekre szűrni szeretné a találati listát.

## 1.4. Jóváhagyás

Pó k	Bizt. éve	Bizt. szám	Jóváhagyás	Elutasítás	Biz. fajta	Fjt.	Bizonylatdátum	Bizonylatfajta	Bizonylatfajta szövege	Status	Status megnev.	WF státusz	Hosszú megnevezés	Létrehozta	Létr. dátum	Létreh. idő	KP
MAK	2019	31000000110	✓	⊗	FK	FM03	2019.04.03			2	Ideigl. könyv.	90	Kincstári jóváhagyás alatt	S_LANGA	2020.04.02	17:08:39	20190
MAK	2019	31000000112	✓	⊗	FK	FM02	2019.04.27		Rovid indoklatározat xivly	2	Ideigl. könyv.	90	Kincstári jóváhagyás alatt	S_LANGA	2020.04.03	15:41:23	20191
MAK	2020	31000000000	✓	⊗	FK	FM02	2019.04.27			2	Ideigl. könyv.	90	Kincstári jóváhagyás alatt	S_LANGA	2020.02.25	09:06:56	20190

Lépés	Művelet
(1)	A képernyő szélein található csúszkák segítségével szabadon mozoghat a riportban.



A listában megjelennek a Kincstári szinten jóváhagyásra váró előrehozási bizonylatok. Ezek tartalmát bizonylatonként ellenőrizheti, ha a listából egyesével megnyitja a bizonylatokat.

devskac00.tcs.allamkincstar.gov.hu:44300/sap/bc/ui2/flp/#BudgetDocument-listBudgetDocumentsUnderTreasuryApproval?sap-xapp-state=ASDMLNTHMOOW3R1GFWP0VOJZ04NUUTPH91OX14I7

Finanszírozás előrehozási bizonylatok

Pu-k	Bizl. éve	Bizl.szám	Jóváhagyás	Elutasítás	Biz.fajta	Fjt.	Bizonylat dátum	Bizonylatfej szövege	Státusz	Státusz megnev.	WF státusz	Hosszú megnevez.
MAK	2019	31000000110	✓	⊗	FK	FM03	2019.04.03		2	Ideigl. könyv.	90	Kincstári jóváhagy.
MAK	2019	31000000112	✓	⊗	FK	FM02	2019.04.27	Rövid indok/Határozat xx/yy	2	Ideigl. könyv.	90	Kincstári jóváhagy.
MAK	2020	31000000000	✓	⊗	FK	FM02	2019.04.27		2	Ideigl. könyv.	90	Kincstári jóváhagy.



Ellenőrizzük a bizonylat adatait! A jóváhagyónak nincs lehetősége módosítani a bizonylaton, jóváhagyhatja vagy elutasíthatja.

Lépés	Művelet
(1)	Kattintson a bizonylatszámára a bizonylat megjelenítéséhez. Példában: <u>31000000112</u> .

devskac00.tcs.allamkincstar.gov.hu

Objektum-szolgáltatások ▼ Több ▼

Fej **Kiegész. adatok**

Bizonylat **1** 000000112

Művelet: Átkönyvelés


Lépés	Művelet
(1)	Kattintson a <b>Kiegész. adatok</b> fülre a bizonylatban rögzített fejszöveg megtekintéséhez.

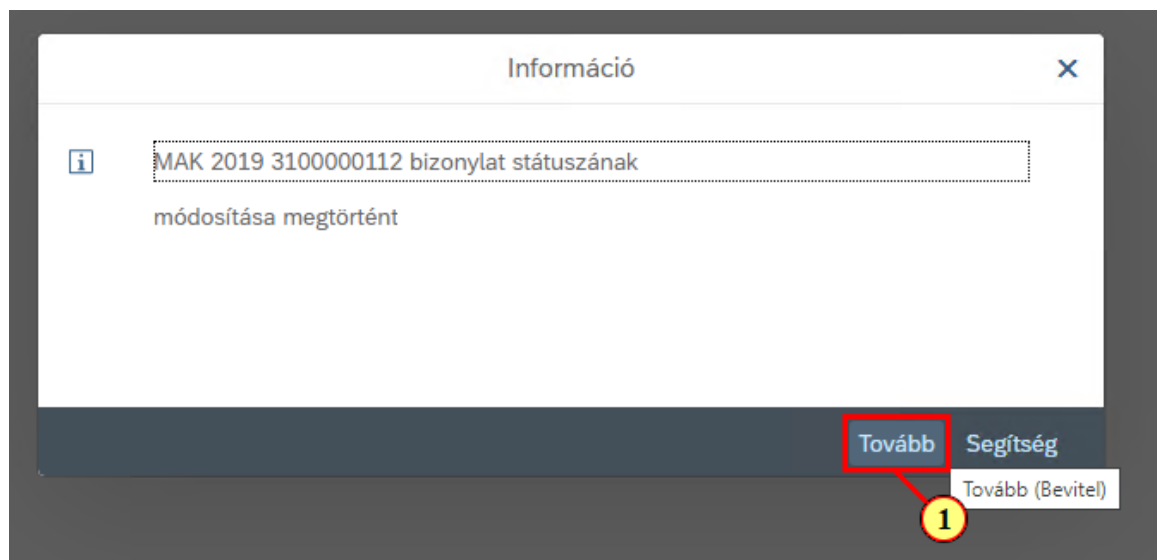
Lépés	Művelet
(1)	A csúszka segítségével szabadon mozoghat a bizonylaton belül.

	Itt tekinthető meg a WF történet (napló): ki mikor, mit csinált a bizonylattal.
--	---

Lépés	Művelet
(1)	Kattintson a  gombra a listába visszlépéshez a bizonylatból.

Pu-k	Bizl. éve	Bizl. szám	Jóváhagyás	Elutasítás	Biz. fajta	Fjt.	Bizonylat dátum	Bizonylatfejlesztő	Státusz	Státusz megnev.	WF státusz	Hosszú megnevezés
MAK	2019	3100000110	✓	⊗	FK	FM03	2019.04.03		2	Ideigl. könyv.	90	Kincstári jóváhagyás
MAK	2019	3100000112	✓	⊗	FK	FM02	2019.04.27	Rövid indok/Határozat xx/yy	2	Ideigl. könyv.	90	Kincstári jóváhagyás
MAK	2020	3100000000	✓	⊗	FK	FM02	2019.04.27		2	Ideigl. könyv.	90	Kincstári jóváhagyás


Lépés	Művelet
(1)	Ha mindent rendben talált a bizonylatban, akkor kattintson a  gombra a <b>jóváhagyáshoz</b> .



Lépés	Művelet
(1)	A felugró ablakban rendszerüzenet érkezik a jóváhagyott bizonylat státuszváltásáról. Kattintson a <b>Tovább</b> gombra az elfogadáshoz.


## 1.5. Elutasítás

← → ↻ devskac00.tcs.allamkincstar.gov.hu:44300/sap/bc/ui2/flp#BudgetDocument-listBu



🔍 ☰ ☷ 🔍 ⬇️ ✉️ 📅 ⚙️ 📊 ⓘ Több ▾

Pü-k	Bizl. éve	Bizl.szám	Jóváhagyás	Elutasítás	Biz.fajta	Fjt.	Bizon
MAK	2019	<u>3100000110</u>	✓	⊗	FK	FM03	2019
MAK	2020	<u>3100000000</u>	✓	⊗	FK	FM02	2019





A következőkben az elutasításra láthat egy példát.

Lépés	Művelet
(1)	Kattintson a bizonylatszámra a bizonylat megtekintéséhez. Példában: <u>3100000110</u> .

devskac00.tcs.allamkincstar.gov.hu:44300/sap/bc/ui2/flp#BudgetDocument-listBudgetDocumentsUnderTreasuryApproval?sap-xapp-state=ASDMLNTHMOOW3R1GFWP0VOJZ04NUUTPH9

3100000110 rögzítési bizonylat / 2019 MAK bankterülethez (HUF)

Objektum-szolgáltatások ▾ Több ▾

Fej **Kiegész. adatok**

Bizonylat: 3100000110 Státusz: **Ideiglenesen könyvelve** Bizonylat éve: **2019** Elemi költs.vet.típus:   
 Művelet: **Átkönyvelés** Összeg - küldő: **5 000 000** HUF WF státusz: **90**  
 BCS-értéktípus: **Költségkeret** Összeg - fogadó: **5 000 000** HUF Határozat azonosító:   
 Ktgkeret-kateg.: **Fizetés** Verzió: **0** Gazdaságl. év: **2019** Saját/miniszteri:   
 Bizonylatfajta: **FK** Bizonylatdátum: **2019.04.03**

Év Periód.

Tétel Alap KP ÁHT-T azonosító ÁHT-I azonosító Rovat Fjt. +/- Összeg (HUF) SPnem Szöveg EK

000001	1000	201904	246345	246356	B816	FM03	+	5 000 000	HUF		1
000002	1000	201909	246345	246356	B816	FM03	-	3 000 000	HUF		1

Lépés	Művelet
(1)	Kattintson a <b>Kiegész. adatok</b> fülre a bizonylat fejszöveg ellenőrzéséhez. Ha nincsen kitöltve, elutasíthatja a bizonylatot.


devskac00.tcs.allamkincstar.gov.hu:44300/sap/bc/ui2/flp#BudgetDocument-listBudgetDocumentsUnderTreasuryApproval?sap-xapp-state=ASDMLNTHMOOW3R1GFWP0VOJZ04NUUTPH9


3100000110 rögzítési bizonylat / 2019

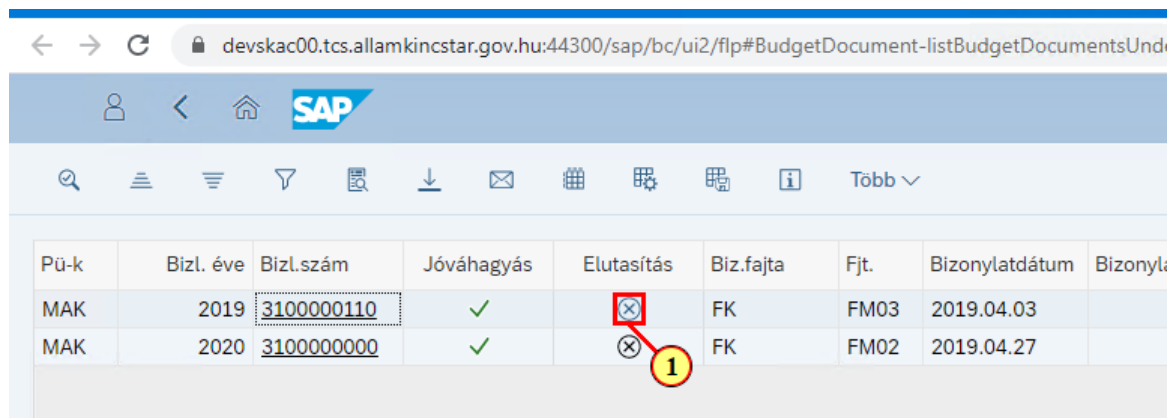
Objektum-szolgáltatások ▾ Több ▾



Fej **Kiegész. adatok**

Felelős:   
 Bizonylatfej szövege:   
 Szövegnév:   
 Év - Cohort:   
 Alap:   
 Törvényhozás:

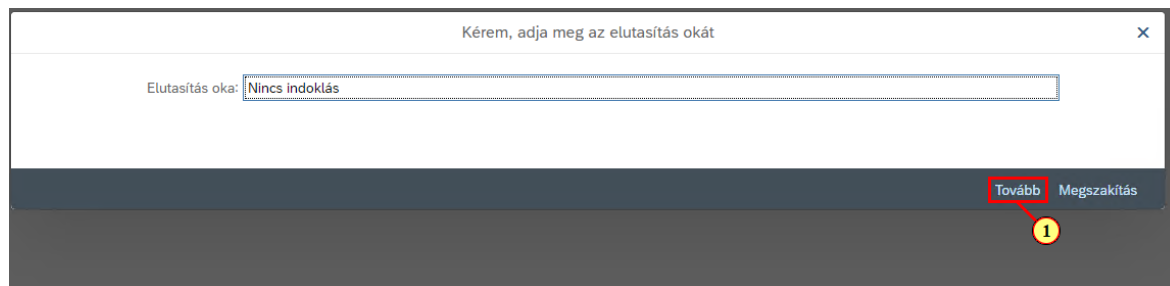
	Itt ellenőrizheti a fejszöveget, illetve a WF naplót.
---	---

Lépés	Művelet
(1)	Ha az adatokat ellenőrizte. Kattintson a  gombra a listába visszalépéshez.



Pü-k	Bizl. éve	Bizl.szám	Jóváhagyás	Elutasítás	Biz.fajta	Fjt.	Bizonylatdátum	Bizonylat
MAK	2019	3100000110	✓		FK	FM03	2019.04.03	
MAK	2020	3100000000	✓		FK	FM02	2019.04.27	

Lépés	Művelet
(1)	Kattintson az  gombra a bizonylat <b>elutasításához</b> .



Kérem, adja meg az elutasítás okát

Elutasítás oka:

**Tovább** Megszakítás

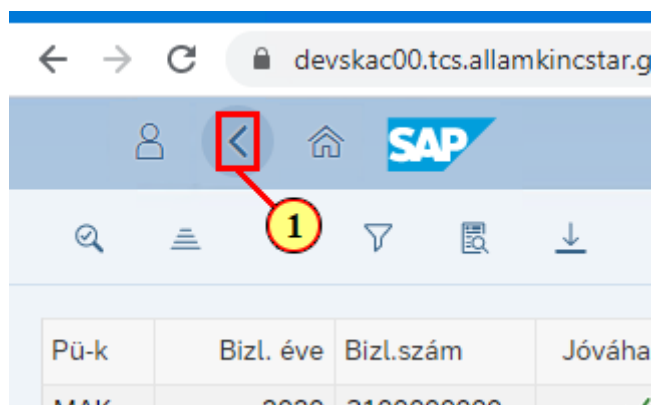
Lépés	Művelet
(1)	Az elutasítás során magyarázatként rögzítsen egy okot, ha ezt megtette, kattintson a <b>Tovább</b> gombra.




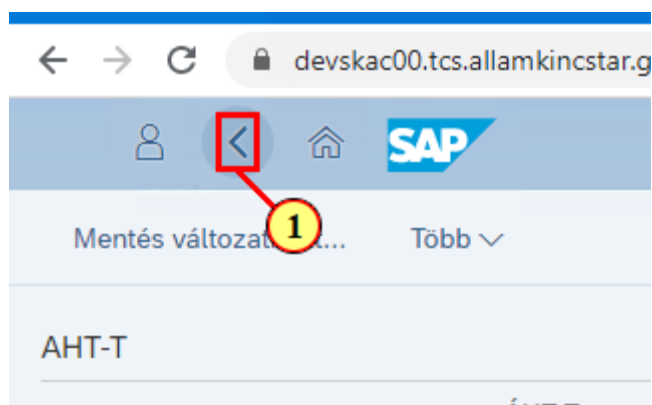



Lépés	Művelet
(1)	Felugró ablakban rendszerüzenet érkezik az elutasított bizonylat státuszváltásáról. Kattintson a <b>Tovább</b> gombra az elfogadáshoz.

## 2. Kilépés



Lépés	Művelet
(1)	Kattintson a  gombra a lítésba visszalépéshez.



Lépés	Művelet
(1)	Kattintson a  gombra a tranzakcióból kilépéshez.