

Magyar Államkincstár

KÖFOP-2.2.5-VEKOP-15-2016-00001 azonosító-számú
„Átláthatóság a közpénzek felhasználásánál, államháztartási adattárház” c.
kiemelt projekt

Integrált Közpénzügyi Rendszer tervezése, fejlesztése és implementációja– IFMIS alprojekt

Felhasználói kézikönyv

Man.felhalm. FMBB fejezeti jóváhagyás FIORI

SZÉCHENYI 2020

Változások Követése

Verzió- szám:	Változtatás dátuma:	Változtatás oka:	A változások tartalmának rövid leírása:	Végezte:

Név	Aláírás

Megjegyzés:

1. ZKM_FIN_WFRIP_12 - Man.felhalm. FMBB fejezeti jóváhagyás

Felhalmozási támogatás manuális növelésének, csökkentésének fejezeti jóváhagyása Tranzakciókód: ZKM_FIN_WFRIP_12

A felhalmozási kiadások finanszírozásának kézi rögzítésű (FF01 költségkeretfajtájú) bizonyatához ugyanolyan jóváhagyási folyamat kapcsolódik, mint az előrehozásokhoz (a folyamat ugyanolyan: a jóváhagyási szintek és a jóváhagyók is megegyeznek).

A jóváhagyási lehetőség a FIORI felületen is elérhető, mert a külső felhasználók (középirányítók, fejezetek) is végezhetik.

A felhalmozási támogatás manuális növelése, csökkentése finanszírozási bizonylatának előzetes rögzítésével indul a workflow. A folyamatban előzetesen rögzített állapotban lesz a bizonylat a jóváhagyásig vagy elutasításig. A kincstári jóváhagyással kerül könyvelt állapotba a bizonylat.

A folyamat lépései röviden:

1. Intézmény rögzíti be az felhalmozási támogatás manuális bizonylatát - ZKM_FIN_FELH_MANK / ZKM_FIN_FELH_MANV tranzakció;
2. Középirányítói jóváhagyás (ha van, opcionális szint) - ZKM_FIN_WFRIP_11 tranzakció;
3. **Fejezeti jóváhagyás** - ZKM_FIN_WFRIP_12 tranzakció; <<Jelen anyagban bemutatott funkció
4. Kincstári jóváhagyás - ZKM_FIN_WFRIP_13 tranzakció.

A jóváhagyók meghatározása a bizonylatba írt ÁHT-I és ÁHT-T alapján történik. Az email címet a rendszer a felhasználó törzsadatából olvassa ki. A megfelelő jóváhagyási szint jóváhagyó felhasználói kapnak egy értesítést email-ben az adott finanszírozási bizonylat jóváhagyási feladatáról.

Tisztelt Címzett!

Rögzítve lett a 001580 AHT-T / 279234 AHT-I-re rögzített 3200000030-2021 Finanszírozás felhalmozási manuális bizonylat.

Kérem, ellenőrizze és hagyja jóvá a következő tranzakcióval:

ZKM_FIN_WFRIP_12 - Finansz. felhalm. fejezeti jóváhagyás

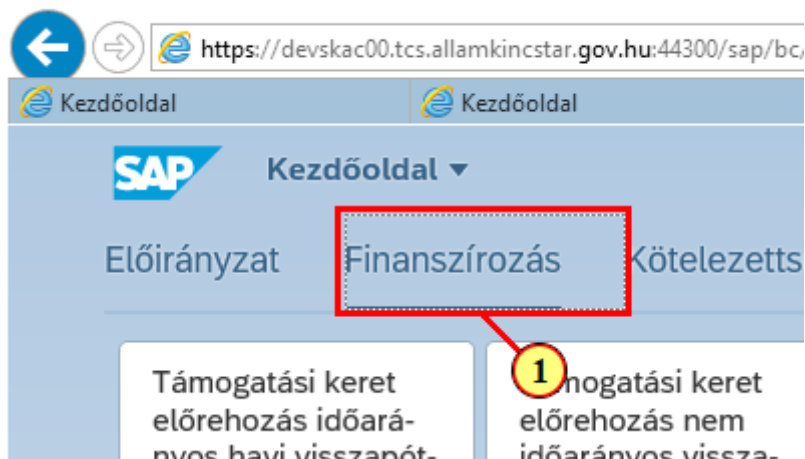
Üdvözlettel,

KM SAP Rendszer

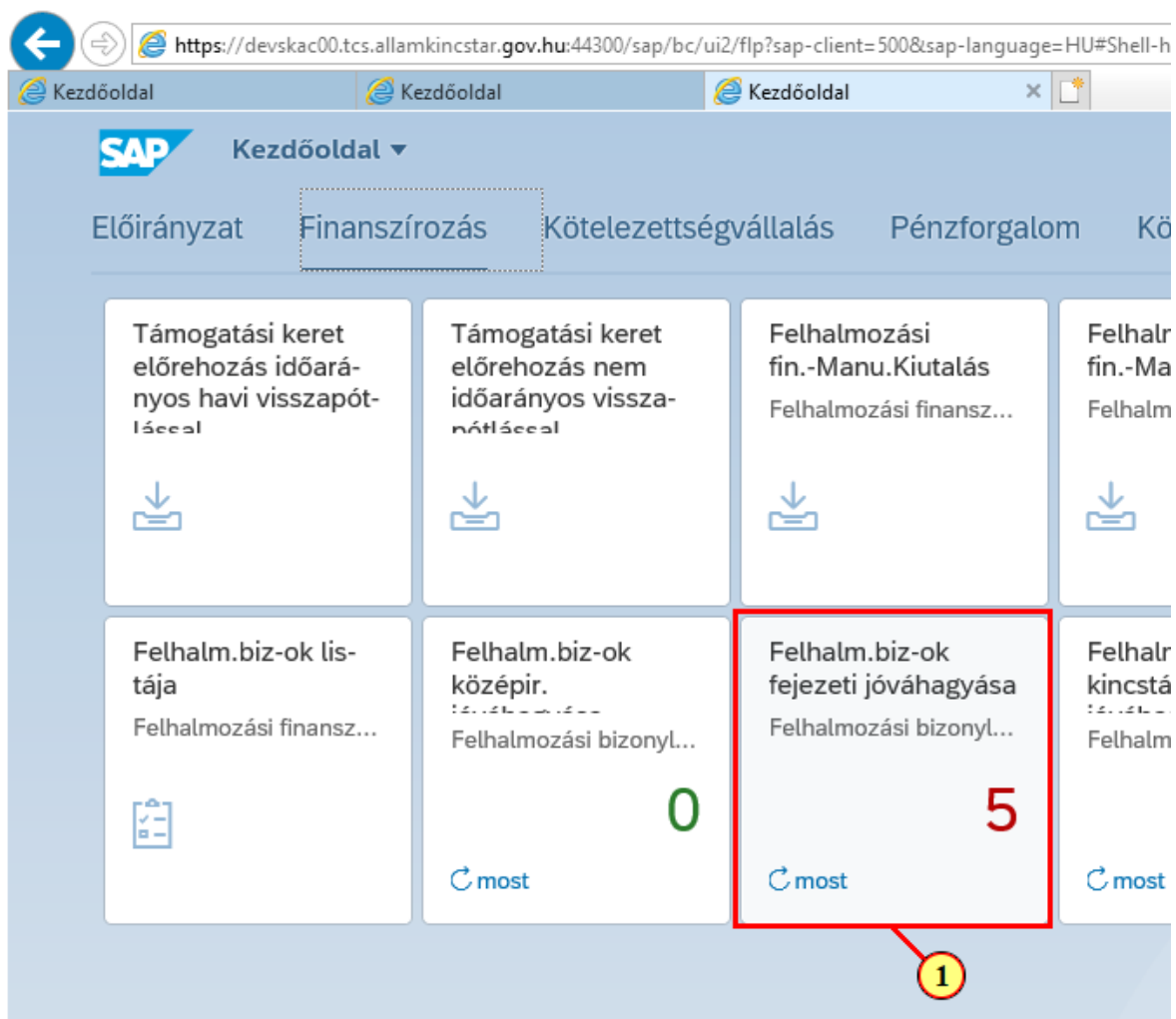
Felhalmozási támogatás manuális növelésének, csökkentésének fejezeti jóváhagyása Tranzakciókód: ZKM_FIN_WFRIP_12

A jóváhagyó felhasználó megnézi a jóváhagyási szintjének megfelelő Fiori csempével, vagyis a mögötte meghívott riporttal az adott szinten a jogosultságainak megfelelő jóváhagyásra váró bizonylatokat. E jóváhagyói riportban megjelennek az egyes bizonylatok fejadatái, itt megtekinthető a teljes bizonylat is, és itt lehet jóváhagyni vagy elutasítani:

- a. **Jóváhagyáskor** a következő szint státuszával menti a program a bizonylatot és beírja a WF naplóba, hogy ki mikor hagyta jóvá, valamint megkeresi a következő jóváhagyói szint felhasználóit és elküldi nekik a megfelelő email-t.
- b. **Elutasításkor** bekér egy indoklást, majd az elutasítás státuszával menti a bizonylatot, írja a WF naplót, valamint a létrehozónak küld egy email-t.



Lépés	Művelet
(1)	Kattintson a Finanszírozás csoportnévre a finanszírozáshoz tartozó csempék megjelenítéséhez.



Lépés	Művelet
(1)	Kattintson a Felhalm.biz-ok fejezeti jóváhagyása (Felhalmozási bizonylatok fejezeti jóváhagyása) csempére.

Lépés	Művelet
(1)	Az ÁHT-I azonosító mező kitöltése.

Kezdőoldal | Kezdőoldal | Kezdőoldal | Finansz.felhalm. fejezeti jöv... X

Mentés változatként... Változat hívása... Több v

befejezés

AHT-T

AHT-T azonosító: ->

Csoportnév:

2 Alrendelt AHT-T-ek: ☐

AHT-I

AHT-I azonosító: ->

Csoportnév:

Szektor

Szektorkód: ->

Szelekciós feltételek

Bizonylat éve:

Rögzítő: ->

Közfelveti per.: ->

Workflow jóváhagyás szintje

Középszintű jóváhagyás: ☐

Feljezési jóváhagyás: ☒

Kincstári jóváhagyás: ☐



Töltse ki értelem szerűen a szelekciós mezőket!

A szelekciós képernyőn lehetőség van az adatokat ÁHT-I **vagy** ÁHT-T **vagy** szektor alapján szűrni. Ezek mellett a gazdasági évre és/vagy rögzítőre is szűrhetünk. De **AHT-T és AHT-I szelekció nem lehet egyszerre, illetve ÁHT-T és szektor sem adható meg egyszerre!**



Alapesetben a jóváhagyási szintnek megfelelő rádiógomb lesz kijelölve. Jelenleg a rendszer nem tiltja ennek átváltását, de a jogosultság ellenőrzése miatt, csak azon bizonylatok fognak megjelenni a listában, amelyhez az adott felhasználónak joga van. Javasoljuk, hogy ezeket a rádiógombokat ne állítsuk át!

Lépés	Művelet
(1)	Kattintson a Végrehajtás (F8) Végrehajtás gombra.



Ezen a listán láthatóak az adott fejezet által jóváhagyandó bizonylatok fejadatái, köztük a majdani utalási dátumként szolgáló bizonylatdátum.
Tehát itt olyan tételadat, mint például az érték, nem látható. Ahhoz, hogy az adott bizonylat részleteit láthassuk, kattintsunk a bizonylatszámra!

Lépés	Művelet
(2)	A bizonylatszámra klikkelve megjeleníthető a bizonylat.

← → <https://devskac00.tcs.allamkincstar.gov.hu:44300/sap>

Kezdőoldal Kezdőoldal

< **SAP** **Finansz.felhalm. fejezeti jó**

🔍 📄 📊 📉 📈 📧 📁

Pül-k	Bizl. éve	Bizl.szám	Jóváhagyás
MAK	2021	3200000030	✓

← → <https://devskac00.tcs.allamkincstar.gov.hu:44300/sap/tc/uf2/fp/sap-client=500/sap-language=HU/FinancialAccumulateDoc-under/ChapterApproval/sap-app-state=ASZUTHEGGTDTYLRKFK76JUMITD2A79E1A9B9HA> Keresés...


Kezdőoldal Kezdőoldal 3200000030 rögzítési bizonylat / 2021. MAK bankterülethez (HUF)

Objektum-szolgáltatások Több


SAP List Viewer nyomtatás **befejezés**



Fej Kiegész. adatok

Bizonylat: 3200000030 Status: Ideiglenesen könyvelve Bizonylat éve: 2021 Elemi költség tít.: Kévt. tar:


	Itt láthatóak a bizonylat tételadatai, ellenőrizze őket!
---	--

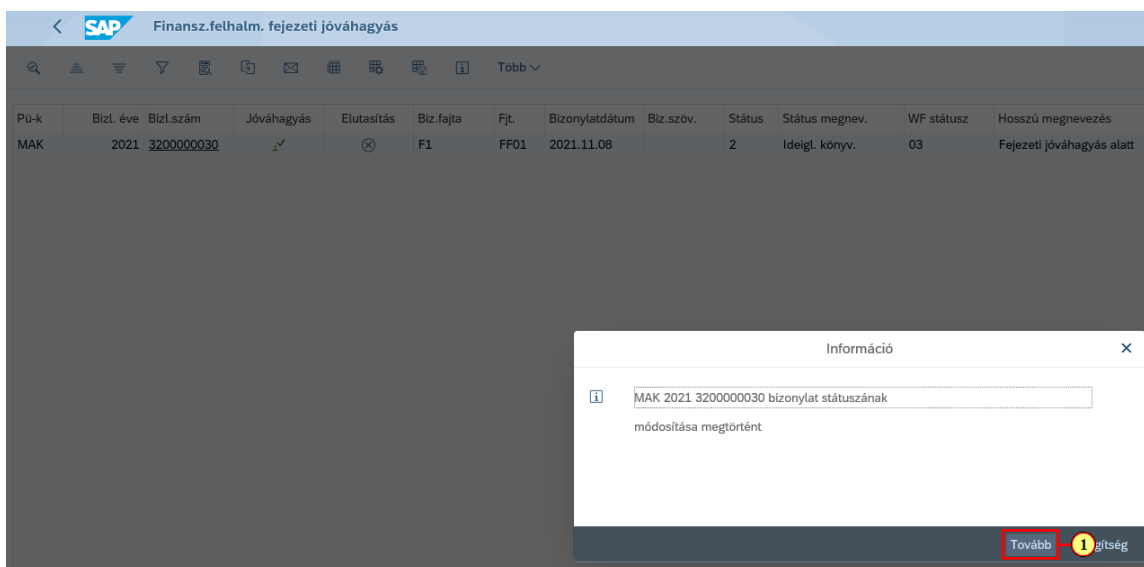
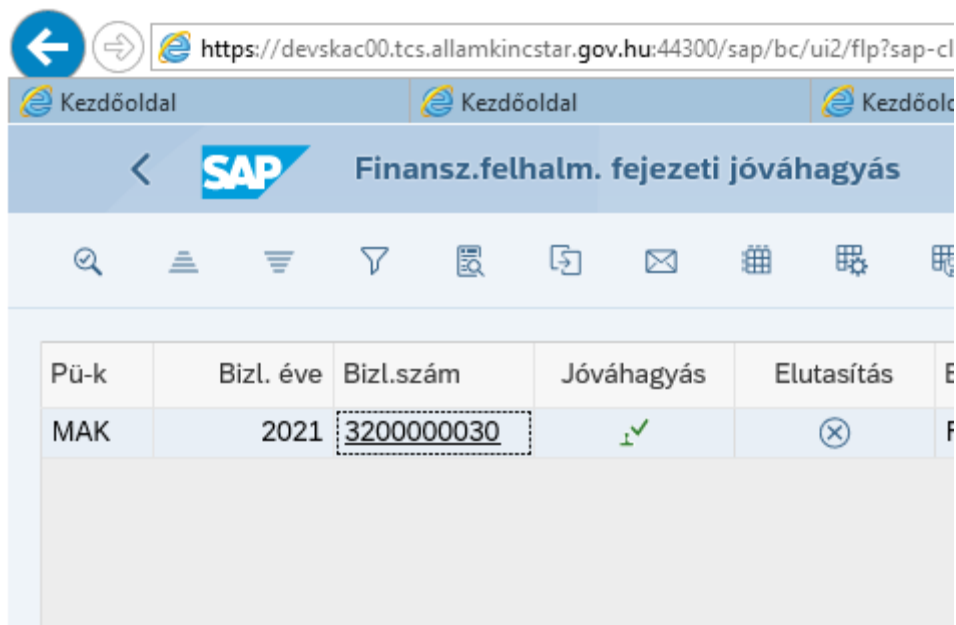
Lépés	Művelet
(1)	Ha befejezte az ellenőrzést, akkor kattintson a Befejezés (Shift+F3) befejezés gombra a listára való visszalépéshez.


	Kérjük, hogy körültekintően járjon el , mert a jóváhagyáskor nincs biztonsági kérdés, azonnal jóváhagyásra kerül az adott bizonylat (az adott szinten)!
---	--

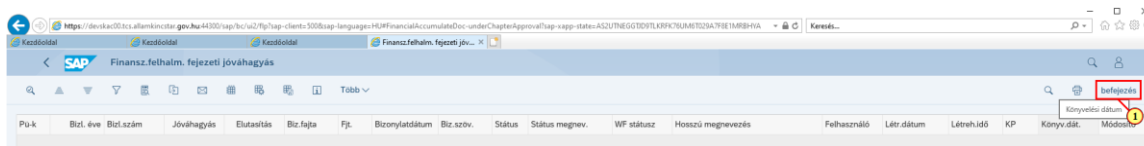
	Itt alapvetően a jóváhagyást mutatjuk be. Amennyiben el kell utasítani a bizonylatot, úgy kattintson a  gombra, s az ezután felugró kis ablakban adja meg az elutasítás indokát.
---	---

Lépés	Művelet
-------	---------

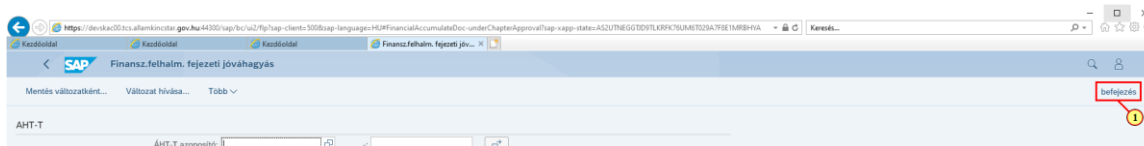
Lépés	Művelet
(2)	Kattintson a  gombra a bizonylat jóváhagyásához.



Lépés	Művelet
(1)	Kattintson a Tovább (Bevitel)  gombra.



Lépés	Művelet
(1)	Kattintson a Befejezés (Shift+F3) befejezés gombra.



Lépés	Művelet
(1)	Kattintson a Befejezés (Shift+F3) befejezés gombra.