

Magyar Államkincstár

KÖFOP-2.2.5-VEKOP-15-2016-00001 azonosító-számú
„Átláthatóság a közpénzek felhasználásánál, államháztartási adattárház” c.
kiemelt projekt

Integrált Közpénzügyi Rendszer tervezése, fejlesztése és implementációja– IFMIS alprojekt

Felhasználói kézikönyv

Felhasználási terv adatainak átadása K11- be

SZÉCHENYI 2020

Változások Követése

Verzió-szám:	Változtatás dátuma:	Változtatás oka:	A változások tartalmának rövid leírása:	Végezte:

Név	Aláírás

Megjegyzés:

1. Felhasználási terv adatainak átadása K11-be

1.1. Alapinformációk

Felhasználási terv adatok átadása K11-be

A funkcióval le lehet tölteni a felhasználási terv adatait, illetve a felhasználási terv státusztörténet adatait.

Mindkét funkcióhoz meg kell adni a felhasználási terv dátumát.

A felhasználási terv adatok közül csak azok kerülnek letöltésre, amelyek a szelekciós képernyőn megadott dátum és időpont előtt kerültek fejezeti jóváhagyásra.

A státusztörténet adatok minden, a szelekcióknak megfelelő felhasználási tervre vonatkozóan letöltésre kerülnek, függetlenül a jóváhagyás státuszától, vagy a fejezeti jóváhagyás dátumától.

A szelekciós képernyőn lehet szelektálni ÁHT-T-re, ÁHT-I-re, vagy szektorkódra vonatkozóan. Ha nem adunk meg ilyen szelekciókat, minden létező felhasználási tervet figyelembe vesz a program.

Kiválasztható a letöltendő fájlok formátuma: Excel vagy csv.

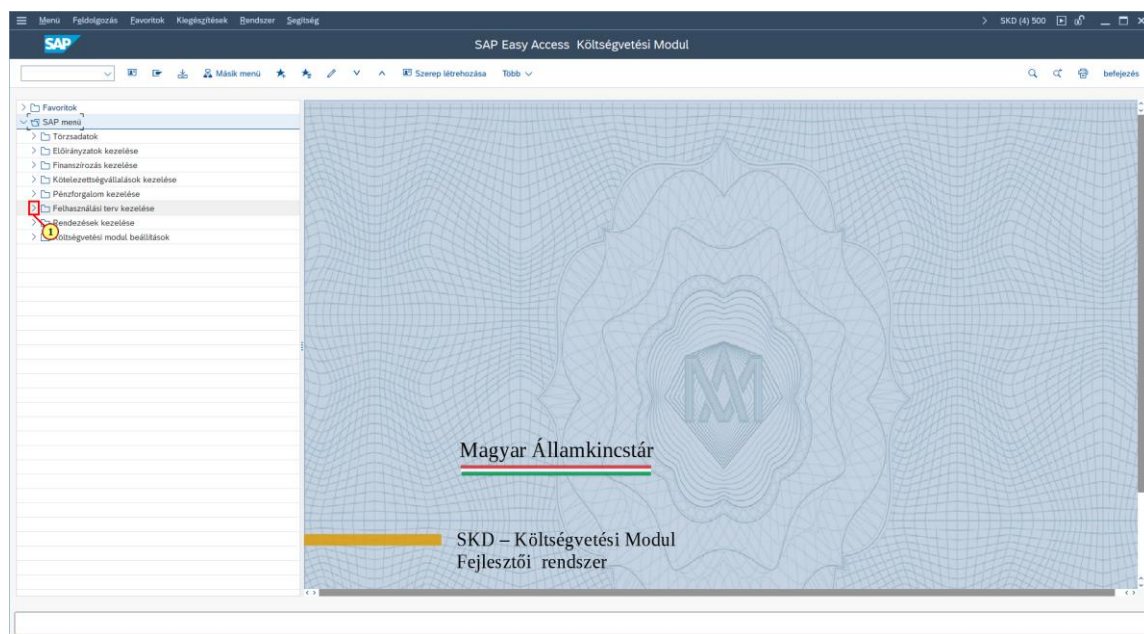
A letöltendő fájlok nevét a program generálja: letöltés dátuma_letöltés időpontja_felhasználónév_adatszolgáltatás típusa


A fájlnev végén az adatszolgáltatás típusának jelentése:

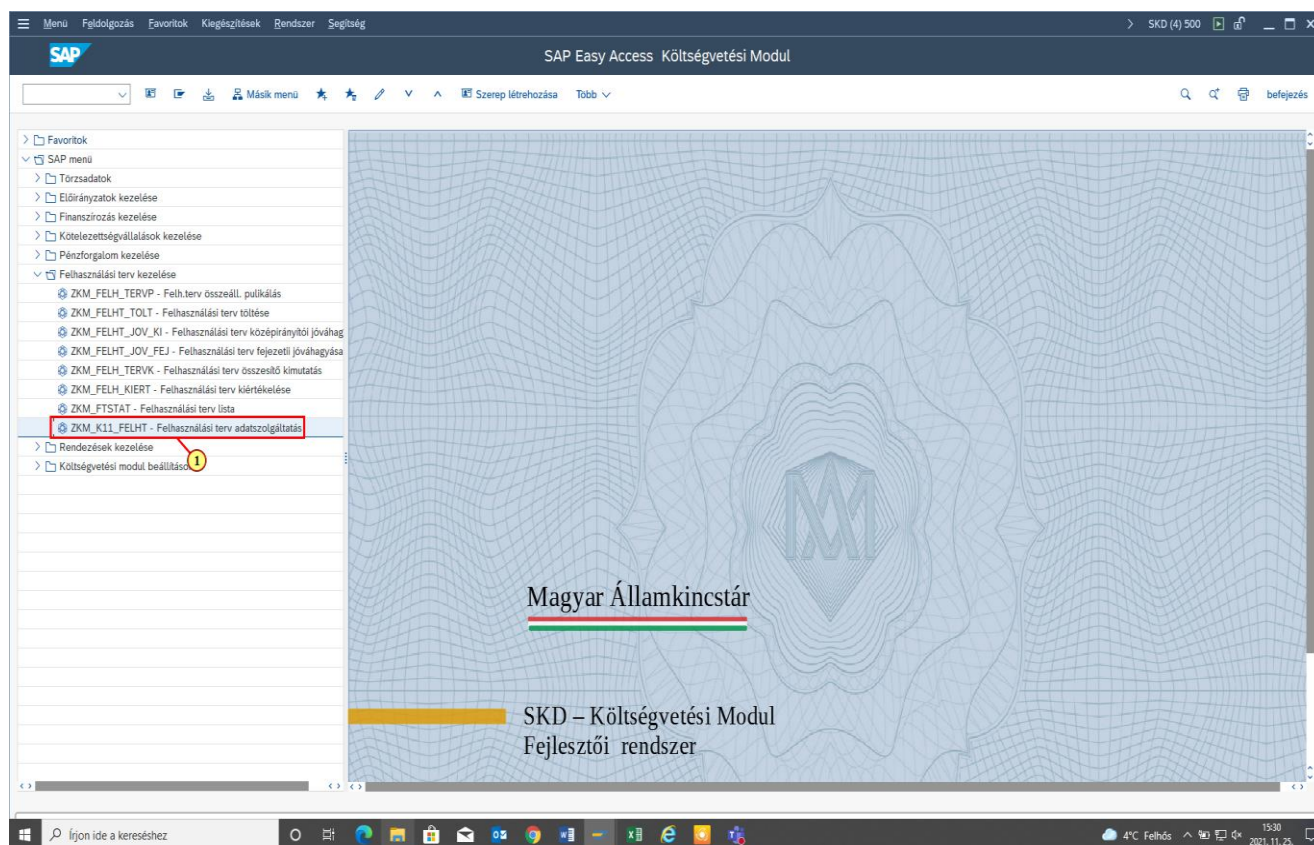
- 3 - felhasználási terv adatok
- 4 - felhasználási terv státusztörténet adatok

A fájlokban az ennek megfelelő adattípus:

- 51 - felhasználási terv adatok
- 52 - felhasználási terv státusztörténet adatok



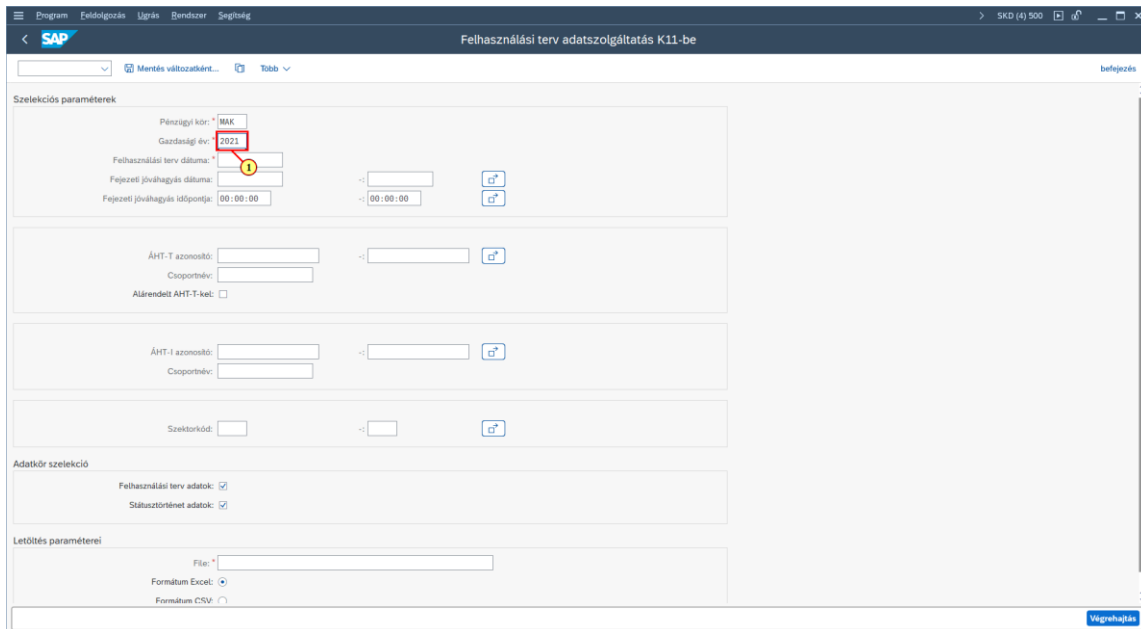
Lépés	Művelet
(1)	Nyissa le a Felhasználási terv kezelése menüágat a  gombra kattintva.



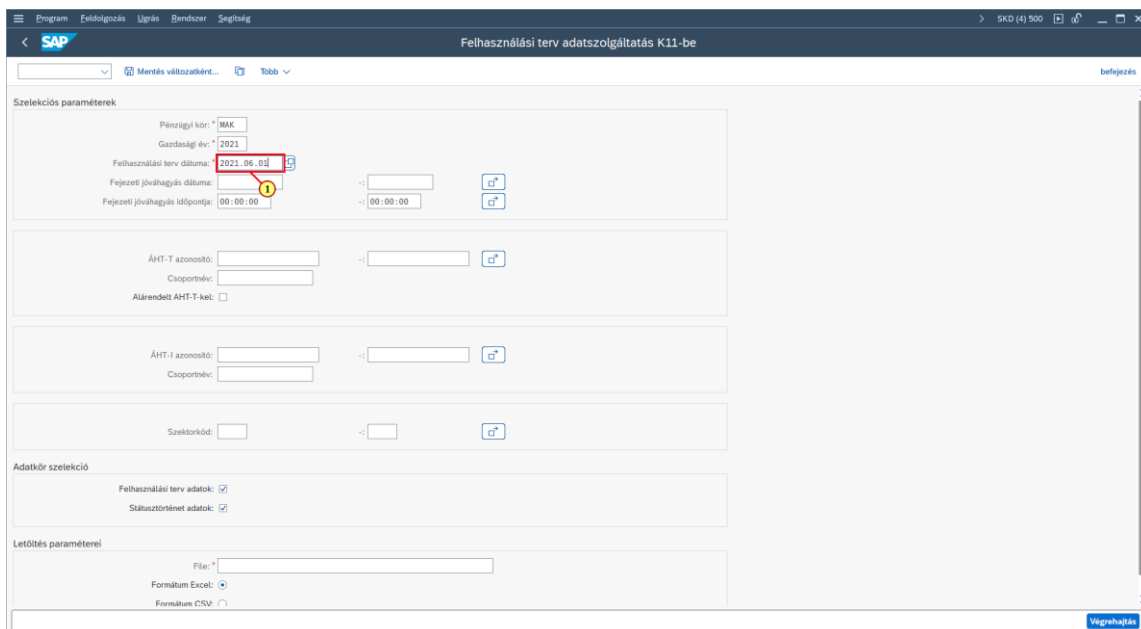
Lépés	Művelet
(1)	Dupla kattintással indítsa el a ZKM_K11_FELHT - Felhasználási terv adatszolgáltatás tranzakciót.

1.2. Lekérdezés

Lépés	Művelet
(1)	A pénzügyi kör mezőben adja meg a  értéket.



Lépés	Művelet
(1)	Adja meg a gazdasági évet.



Lépés	Művelet
-------	---------

Lépés	Művelet
(1)	Adja meg a felhasználási terv dátumát.

Lépés	Művelet
(1)	Adja meg a Fejezeti jóváhagyás dátumát. A megadott dátum előtt jóváhagyott felhasználási tervek adatai kerülnek átadásra.

Lépés	Művelet
(1)	Szükség szerint adjon meg szelekciót ÁHT-T-re vonatkozóan.


Lépés	Művelet
(2)	Szükség szerint adjon meg szelekciót ÁHT-I-re vonatkozóan.
(3)	Szükség szerint adjon meg szelekciót szektorkódra vonatkozóan.


Lépés	Művelet
(1)	Válassza ki, hogy a Felhasználási terv adatokat és/vagy a Státuszváltozás adatokat szeretné lekérdezni.

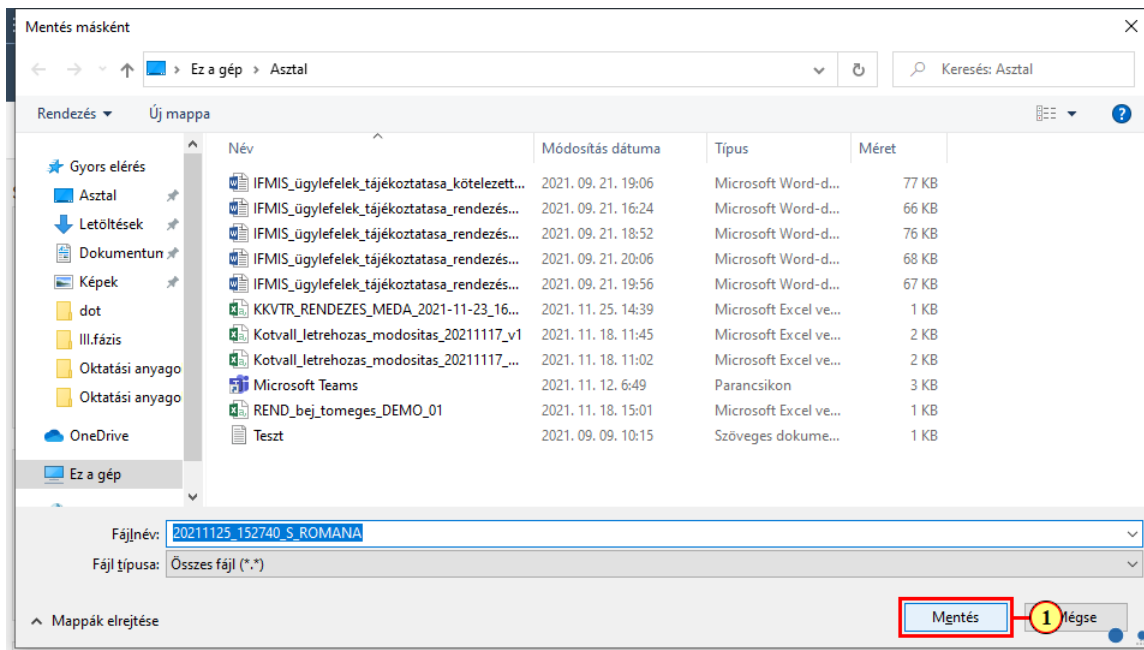
Lépés	Művelet
-------	---------

Lépés	Művelet
(1)	Kattintson a Fájł mezőre.

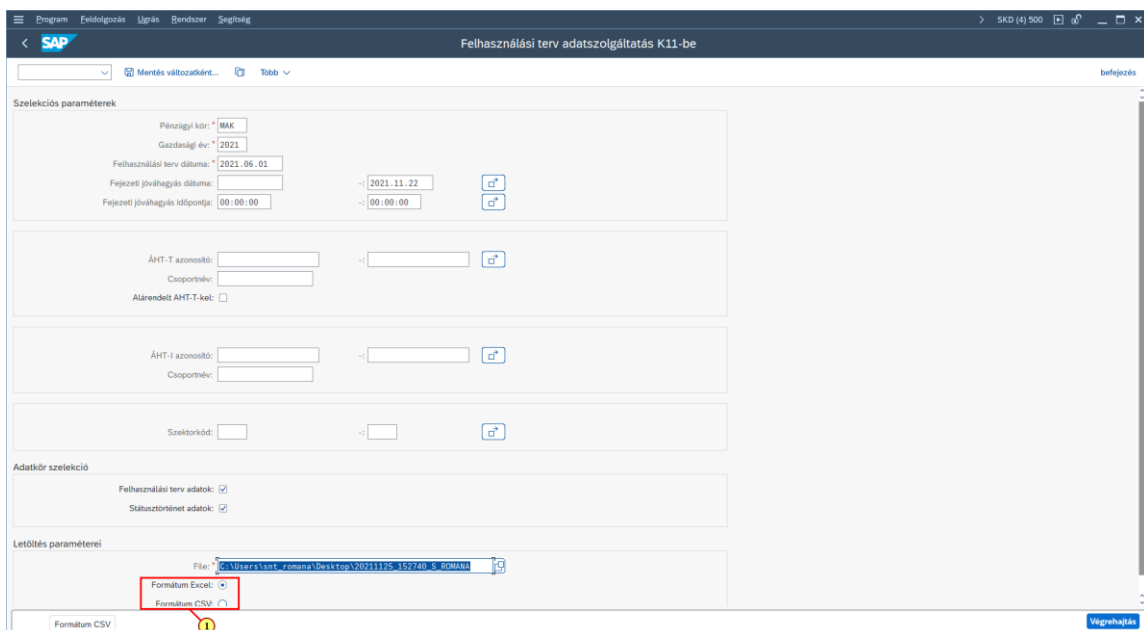
The screenshot shows the SAP interface for 'Felhasználási terv adatszolgáltatás K11-be'. The 'Szelekciós paraméterek' section includes fields for 'Pénzügyi kör' (MAK), 'Gazdasági év' (2021), 'Felhasználási terv dátuma' (2021.06.01), 'Fejezeti jóváhagyás dátuma' (2021.11.22), and 'Fejezeti jóváhagyás időpontja' (00:00:00). The 'Adatkör szelekció' section has checkboxes for 'Felhasználási terv adatok' and 'Statisztikai adatok'. The 'Letöltés paraméterei' section shows 'Formátum Excel' selected. The 'File' field is highlighted with a red box and a yellow information icon.

Lépés	Művelet
(1)	Kattintson a(z)  gombra a Fájł mező mellett.

	A megnyíló tállózóban válassza ki a könyvtárat, ahová az adatok letöltését kéri. A rendszer által felajánlott fájlneven ne változtasson.
---	--



Lépés	Művelet
(1)	A könyvtár kiválasztása után kattintson a Mentés gombra.



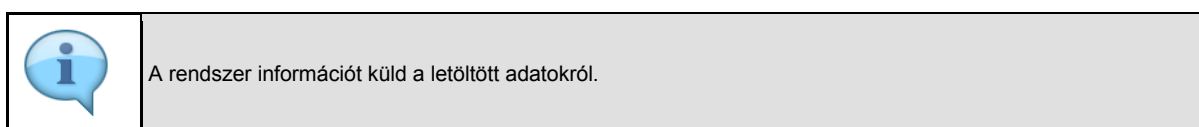
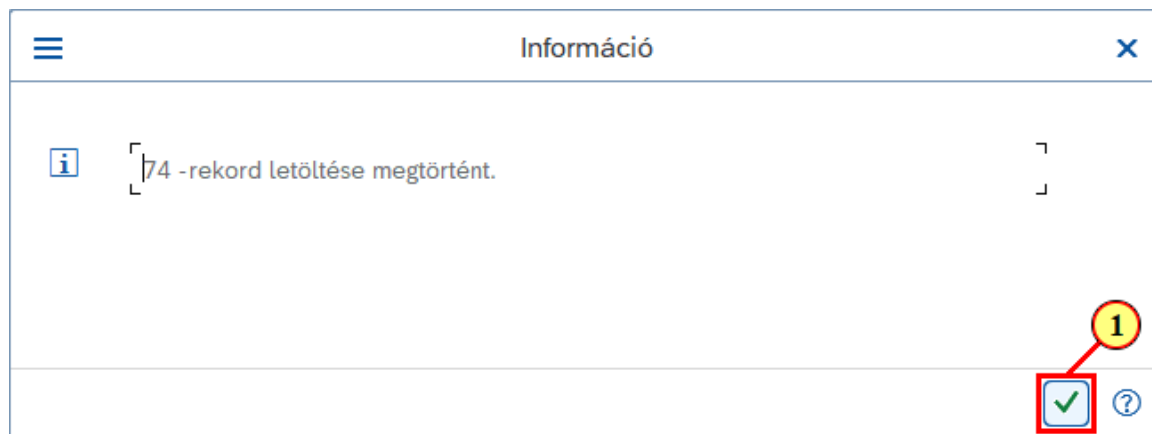
Lépés	Művelet
(1)	Válassza ki a létrehozandó fájl formátumát.


The screenshot shows the SAP 'Felhasználási terv adatszolgáltatás K11-be' interface. It includes sections for 'Szelekciós paraméterek' (Selection parameters) with fields for 'Pénzügyi kör' (Financial circle), 'Gazdasági év' (Fiscal year), 'Felhasználási terv dátuma' (Usage plan date), 'Fejezeti jóváhagyás dátuma' (Approval date), and 'Fejezeti jóváhagyás időpontja' (Approval time). There are also fields for 'ÁHT-T azonosító' (Approval ID) and 'Csoportnév' (Group name). The 'Adatok szelekció' (Data selection) section has checkboxes for 'Felhasználási terv adatok' and 'Statisztikai adatok'. The 'Letöltés paraméterei' (Download parameters) section shows a file path and options for 'Formátum Excel' and 'Formátum CSV'. The 'Végrehajtás' button is highlighted in the bottom right corner.

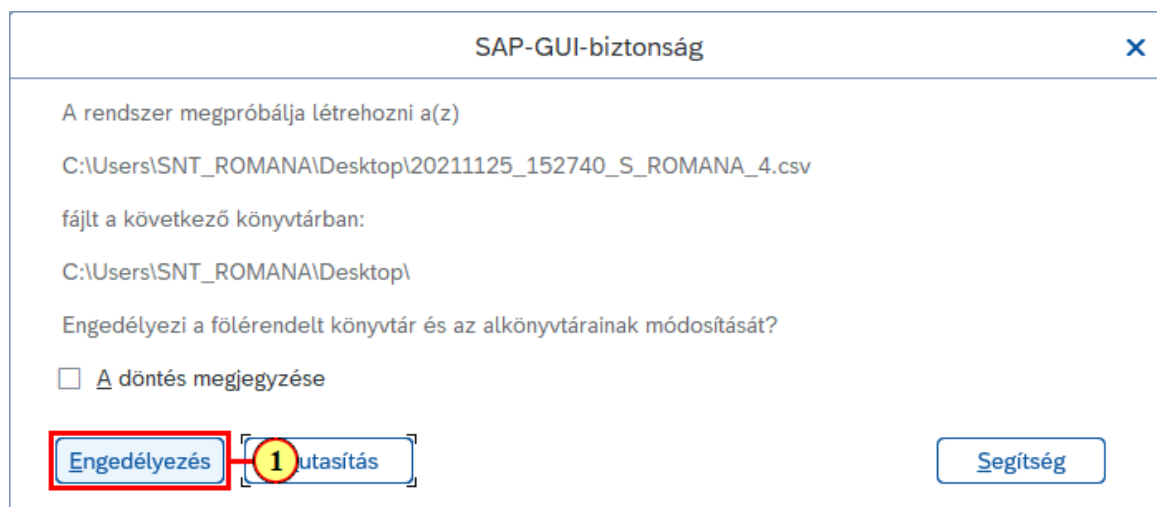
Lépés	Művelet
(1)	Kattintson a Végrehajtás gombra.

The screenshot shows the 'SAP-GUI-biztonság' (SAP-GUI Security) dialog box. The text reads: 'A rendszer megpróbálja létrehozni a(z) C:\Users\SNT_ROMANA\Desktop\20211125_152740_S_ROMANA_3.csv fájlt a következő könyvtárban: C:\Users\SNT_ROMANA\Desktop\'. It asks for permission to create the file and its subfolders. The 'Engedélyezés' (Allow) button is highlighted with a red box and a yellow circle with the number 1.

Lépés	Művelet
(1)	Engedélyezze az üzenetben szereplő fájl létrehozását.



Lépés	Művelet
(1)	Kattintson a Tovább  gombra.



Lépés	Művelet
(1)	Engedélyezze az üzenetben szereplő fájl létrehozását.

☰
Információ
✕

i


31 -rekord letöltése megtörtént.

✓

?

i

A rendszer információt küld a letöltött adatokról.

Lépés	Művelet
(1)	Kattintson a Tovább  gombra.

Program Felügyelés Újra Beadás Segítség
SKD (4) 500

< SAP
Felhasználási terv adatszolgáltatás K11-be

▼
Mentés változatként...
Több ▼

Szelekciós paraméterek

Pénzügyi kör:

Gazdasági év:

Felhasználási terv dátuma:

Fejezeti jóváhagyás dátuma:

Fejezeti jóváhagyás időpontja:

ÁHT-T azonosító:

Csoportnév:

Állítandó ÁHT-T-vel: ☐

Adatkör szelekció

Felhasználási terv adatok: ☒

Statusztörténet adatok: ☒

Letöltés paraméterei

File:


Formátum Excel: ☐

Formátum CSV: ☒

befejezés

?

Végrehajtás

Lépés	Művelet
(1)	Kattintson a(z) befejezés  gombra.



A letöltött felhasználási terv adatok szerkezete az alábbi:



A letöltött státuszváltozás adatok szerkezete az alábbi: