

# Magyar Államkincstár

KÖFOP-2.2.5-VEKOP-15-2016-00001 azonosító-számú  
„Átláthatóság a közpénzek felhasználásánál, államháztartási adattárház” c.  
kiemelt projekt

## Integrált Közpénzügyi Rendszer tervezése, fejlesztése és implementációja– IFMIS alprojekt

Felhasználói kézikönyv

Egyedi rendezés - Intézményi - FIORI

SZÉCHENYI 2020

## Változások Követése

Verzió-szám:	Változtatás dátuma:	Változtatás oka:	A változások tartalmának rövid leírása:	Végezte:

Név	Aláírás

**Megjegyzés:**

# 1. Rendezés - Egyedi

## 1.1. Alapinformációk

### Teljesítések rendezése (ERA és egyéb dimenziók)

Amennyiben a KM modulban egy pénzforgalmi tétel

- beazonosítatlan tételként kerül könyvelésre, vagy
- nem megfelelő ERA kódra került könyvelésre, vagy
- nem megfelelő ÁHT-T-re került könyvelésre, vagy
- nem megfelelő ÁHT-I-re került könyvelésre,

utólag kell a megfelelő ERA kódra, ÁHT-T-re, vagy ÁHT-I-re átkönyvelni. Ezt a KM modulban a rendezés funkció segítségével lehet végrehajtani.

A Kincstár elvárása, hogy a rendezéseket az **intézményeknél**

- kiadások esetén kötelezettségvállalás hivatkozással, illetve
- amennyiben a bevételhez követelés kapcsolódik, a követelésre történő hivatkozással

kell elvégezni.

Emiatt, ha a pénzforgalmi tétel egyáltalán nem lett végleges kötelezettségvállaláshoz vagy követeléshez rendelve, vagy nem jó végleges kötelezettségvállalás vagy követelés bizonylathoz lett hozzárendelve, a hozzárendelés módosítását szintén rendezés keretében kell megtenni.

**Nem intézményi** alanyok esetében a rendezést pénzforgalmi tranzakcióra hivatkozva kell rögzíteni.

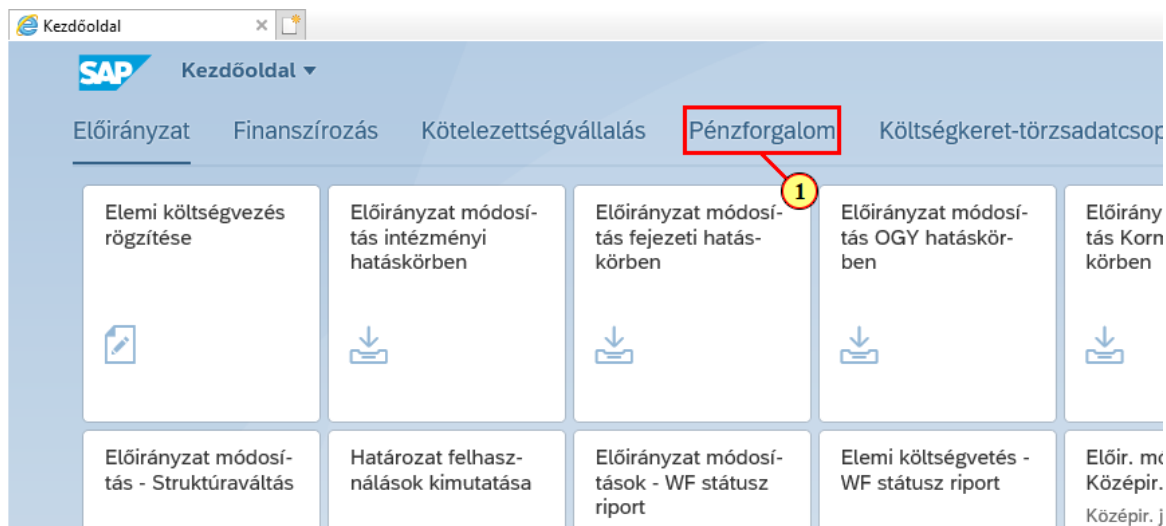
Mivel azonban vannak olyan speciális esetek, amikor a rendezés nem kapcsolható egy konkrét fizetési tranzakcióhoz, szükség van az összesített rendezés lehetőségének biztosítására is, amikor a rendezésben nem kell pénzforgalmi tranzakció hivatkozást megadni. Ilyen eset például az önkormányzati nettó utalások rendezése, ahol sok önkormányzat utalásait kell összevontan rendezni, mert nem áll rendelkezésre a rendezendő összeg önkormányzatonkénti bontásban. Ilyen rendezést csak a megfelelő jogosultság birtokában, speciális esetekben lehet végrehajtani.

### Tétel adatok a rendezési bizonylatban

- **Küldő vagy Fogadó:** Küldőként kell jelölni a tételt, ha a megadott összeget el kell vezetni a megadott kontírozásokról, és fogadóként, ha a helyes/végleges kontírozásokat tartalmazza.
- **Összeg:** A rendezendő összeg. Küldő tétel esetén nem haladhatja meg az adott pénzforgalmi tranzakcióban az adott ERA-kódra rögzített összeget.
- **Tranzakció azonosító:** Ebben a mezőben kell az egyedi pénzforgalmi, PFN-01 vagy kompenzáció tételhez rendelni a rendezést.
- **ERA:** Egységes Rovatrendi Azonosító
- **Rovat:** A rendszer levezeti az ERA-kód alapján.
- **ÁHT-T:** A küldő / fogadó ÁHT-T
- **ÁHT-I:** A küldő / fogadó ÁHT-I
- **Végleges kötelezettségvállalás vagy Követelés bizonylatszám:** Itt kell megadni a végleges kötelezettségvállalás vagy követelés hivatkozást.
- **Végleges kötelezettségvállalás vagy Követelés bizonylat tétele:** kell megadni a végleges kötelezettségvállalás vagy követelés tétel hivatkozást.
- **Tételszöveg:** Ebben a mezőben magyarázó szöveg adható meg, maximum 50 karakter hosszúságban. Ennek töltése nem lesz kötelező, de a költségvetési alanyok felhasználói plusz információt rögzíthetnek ide, amely segít a Pénzeszköz átkönyvelés beazonosításában.

## 1.2. Rendezés rögzítése

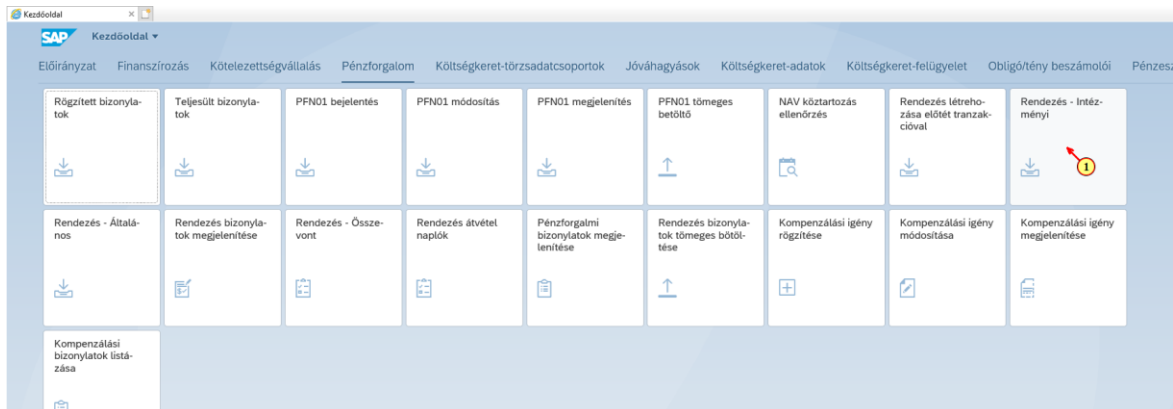
	Jelentkezzen be a KM Frontend felületre.
---	--



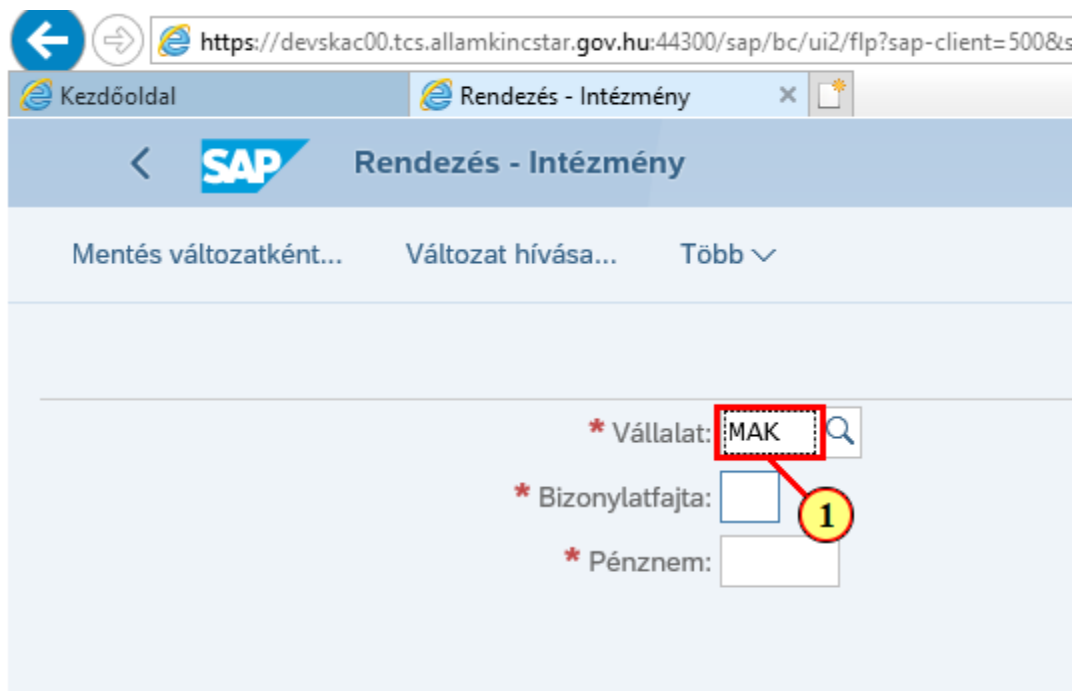
The screenshot shows the SAP Start Page (Kezdőoldal) with the 'Pénzforgalom' menu item highlighted. The page displays various transaction tiles for financial management, including 'Elemi költségvezés rögzítése', 'Előirányzat módosítás intézményi hatáskörben', 'Előirányzat módosítás fejezeti hatáskörben', 'Előirányzat módosítás OGY hatáskörben', 'Előirányzat módosítás - Struktúraváltás', 'Határozat felhasználások kimutatása', 'Előirányzat módosítások - WF státusz riport', 'Elemi költségvetés - WF státusz riport', and 'Előirányzat módosítás Középir.'. A red box highlights the 'Pénzforgalom' menu item, and a yellow circle with the number 1 points to it.

Lépés	Művelet
-------	---------

Lépés	Művelet
(1)	Kattintson a <b>Pénzforgalom</b> gombra.





Lépés	Művelet
(1)	Kattintson a Rendezés - Intézményi csempe.



Lépés	Művelet
(1)	A Vállalat mezőben adja meg a <b>MAK</b> értéket.

Lépés	Művelet
(1)	Adja meg a bizonylatfajta.

	<p>A rendezéshez használt bizonylatfajták az alábbiak:</p> <ul style="list-style-type: none"> <li>• S1 - Rendezés PF (Pénzforgalom)</li> <li>• S2 - Rendezés PFN-01</li> <li>• S3 - Rendezés kompenzáció</li> </ul>
---	---

Lépés	Művelet
(2)	A Bizonylatfajta kiválasztható keresési segítséggel is. Ehhez kattintson a  gombra.

Bizonylatfajta (1) ✕

> Bizonylatfajták segítségnézete

★
🔍
📄
🔍
1

▼

Biz.f.	Megnevezés
<input checked="" type="radio"/> AA	Eszközkönyvelés
<input type="radio"/> AB	Könyvelési bizonylat
<input type="radio"/> AF	ÉCS-könyvelések
<input type="radio"/> AN	Nettó eszközkönyvel.
<input type="radio"/> CH	Szerződéselszámolás
<input type="radio"/> CO	CO könyvelés
<input type="radio"/> D1	Elfogadási igény
<input type="radio"/> D2	SZR FR tömeges
<input type="radio"/> D3	SZR FR manuális
<input type="radio"/> D4	Finanszírozás
<input type="radio"/> D5	PFN01 EKMI
<input type="radio"/> D6	Indirekt tranzakció
<input type="radio"/> D7	PFN01 HPKB
<input type="radio"/> D8	PFN01 VPKB
<input type="radio"/> D9	PFN01 DLKB
<input type="radio"/> DA	PFnélküli telj.bevét
<input type="radio"/> DG	Vevői jóváírás
<input type="radio"/> DR	Vevőszámla
<input type="radio"/> DV	Árfolyam differencia
<input type="radio"/> DX	Elfogadási igény

80 Bejegyzés található

🔍
✓
🔍
✕

Lépés	Művelet
(1)	Kattintson a <a href="#">Bizonylatfajták segítségnézete</a> fülre.

Bizonylatfajta (1)

Bizonylatfajta: S\*

Megnevezés:

Találatok max.szám: 500

★

🔍


📄

🔍

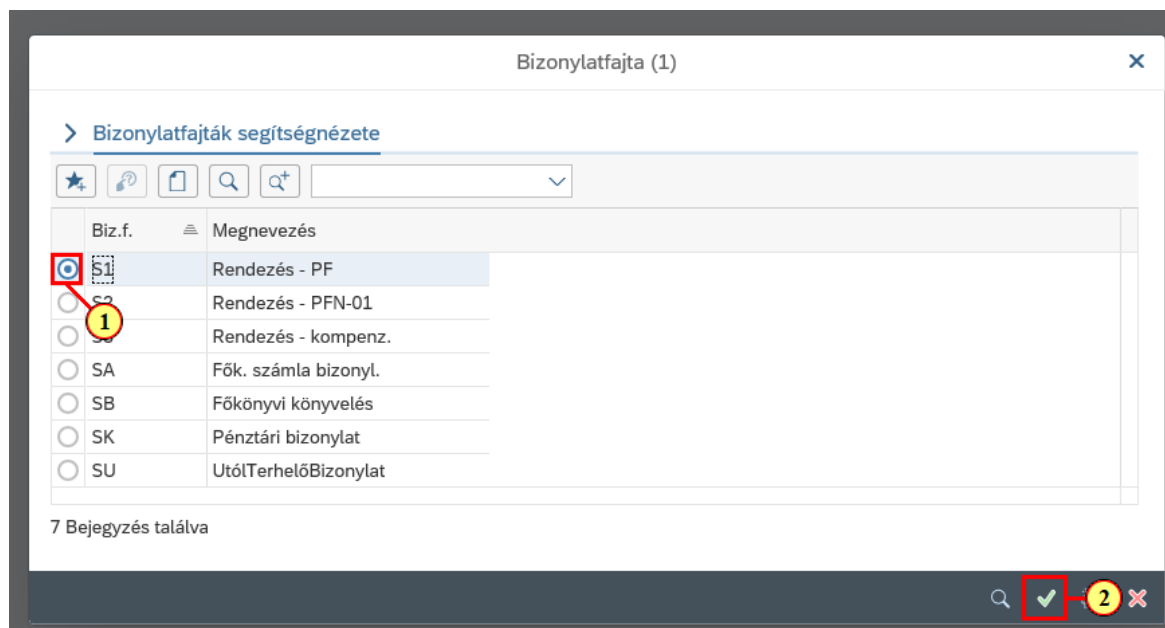
🔍



Biz.f.	Megnevezés
<input checked="" type="radio"/> AA	Eszközkönyvelés
<input type="radio"/> AB	Könyvelési bizonylat
<input type="radio"/> AF	ÉCS-könyvelések
<input type="radio"/> AN	Nettó eszközkönyvel.
<input type="radio"/> CH	Szerződéselszámolás
<input type="radio"/> CO	CO könyvelés
<input type="radio"/> D1	Elfogadási igény
<input type="radio"/> D2	SZR FR tömeges
<input type="radio"/> D3	SZR FR manuális
<input type="radio"/> D4	Finanszírozás
<input type="radio"/> D5	PFN01 EKMI
<input type="radio"/> D6	Indirekt tranzakció
<input type="radio"/> D7	PFN01 HPKB
<input type="radio"/> D8	PFN01 VPKB
<input type="radio"/> D9	PFN01 DLKB
<input type="radio"/> DA	PFnélküli telj.bevét
<input type="radio"/> DG	Vevői jóváírás
<input type="radio"/> DR	Vevőszámla
<input type="radio"/> DV	Árfolyam differencia
<input type="radio"/> DX	Elfogadási igény

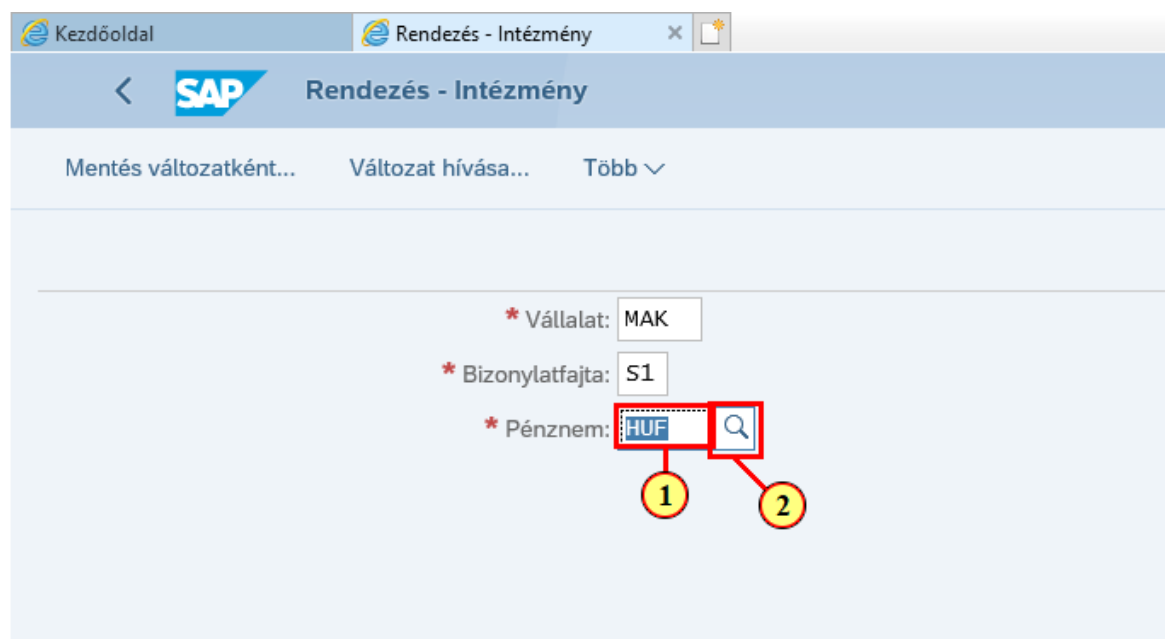
80 Bejegyzés találva


Lépés	Művelet
(1)	Kattintson bizonylatfajta mezőbe, és adja meg az S* értékét.
(2)	Kattintson a <b>Keresés</b>  gombra.





Lépés	Művelet
(1)	Kattintson a  gombra az S1, S2 és S3 bizonylatfajták közül a megfelelő sorában.
(2)	Kattintson az <b>Átvétel</b>  gombra.



Lépés	Művelet
(1)	Kattintson a Pénznem mezőben és adja meg, vagy a keresési segítséggel válassza ki a rendezés pénznemét.
(2)	A keresési segítség használatához kattintson a  gombra.

Lépés	Művelet
(1)	Kattintson a <b>Végrehajtás</b> gombra.

Lépés	Művelet
(1)	Kattintson a mezőre és adja meg a 'Bizonylat dátumot'.

Kezdőoldal Rendezés - Intézmény

Ellenőrzés Több ▾

Vállalat: MAK

Bizonylatszám:

Bizonylatfajta: S1

\* Bizonylatdátum: 2021.10.31

\* Könyvel. dátum: 2021.10.31

Referencia:

Bizl.fejszöveg:

Té...	K...	F...	T...	Összeg	Pénz...	SP-összeg	Saját...	Tranzakció azonosító	ERA kód
<input type="checkbox"/> 1	<input checked="" type="radio"/>	<input type="radio"/>			HUF		HUF		
<input type="checkbox"/> 2	<input checked="" type="radio"/>	<input type="radio"/>			HUF		HUF		
<input type="checkbox"/> 3	<input checked="" type="radio"/>	<input type="radio"/>			HUF		HUF		

Lépés	Művelet
(1)	Adja meg vagy a keresési segítséggel válassza ki a könyvelési dátumot.

Kezdőoldal Rendezés - Intézmény

Ellenőrzés Több ▾

Vállalat: MAK

Bizonylatszám:

Bizonylatfajta: S1

\* Bizonylatdátum: 2021.10.31

\* Könyvel. dátum: 2021.10.31

Referencia: REND0001

Bizl.fejszöveg:

Té...	K...	F...	T...	Összeg	Pénz...	SP-összeg	Saját...	Tranzakció azonosító	ERA
<input type="checkbox"/> 1	<input checked="" type="radio"/>	<input type="radio"/>			HUF		HUF		
<input type="checkbox"/> 2	<input checked="" type="radio"/>	<input type="radio"/>			HUF		HUF		
<input type="checkbox"/> 3	<input checked="" type="radio"/>	<input type="radio"/>			HUF		HUF		
<input type="checkbox"/> 4	<input checked="" type="radio"/>	<input type="radio"/>			HUF		HUF		

Lépés	Művelet
(1)	Kattintson a 'Referencia' mezőre, és adja meg a rendezés külső rendszerbeli azonosítóját.

Kezdőoldal Rendezés - Intézmény

Ellenőrzés Több ▾

Vállalat: MAK

Bizonylatszám:

Bizonylatfajta: S1

\* Bizonylatdátum: 2021.10.31

\* Könyvel. dátum: 2021.10.31

Referencia: REND0001

Bizl.fejszöveg:

1

Té...	K...	F...	T...	Összeg	Pénz...	SP-összeg	Saját...	Tranzakció azonosító	ERA kód
<input type="checkbox"/> 1	<input checked="" type="radio"/>	<input type="radio"/>			HUF		HUF		
<input type="checkbox"/> 2	<input checked="" type="radio"/>	<input type="radio"/>			HUF		HUF		
<input type="checkbox"/> 3	<input checked="" type="radio"/>	<input type="radio"/>			HUF		HUF		
<input type="checkbox"/> 4	<input checked="" type="radio"/>	<input type="radio"/>			HUF		HUF		

Lépés	Művelet
(1)	Kattintson a 'Bizl.fejszöveg' mezőre, rövid magyarázat megadásához. A megadása nem kötelező.

Kezdőoldal Rendezés - Intézmény

Ellenőrzés Több ▾

Vállalat: MAK

Bizonylatszám:

Bizonylatfajta: S1

\* Bizonylatdátum: 2021.10.31

\* Könyvel. dátum: 2021.10.31

Referencia: REND0001

Bizl.fejszöveg:


Rögzítés dátuma:

Időpont: 00:00:00

Felhasználónév:

befogadás

Té...	K...	F...	T...	Összeg	Pénz...	SP-összeg	Saját...	Tranzakció azonosító	ERA kód	Rovat	ÁHT-T azonosító	ÁHT-I	Pénzeszköze...	Bl...	Szöveg
<input type="checkbox"/> 1	<input checked="" type="radio"/>	<input type="radio"/>			HUF		HUF								
<input type="checkbox"/> 2	<input checked="" type="radio"/>	<input type="radio"/>			HUF		HUF								
<input type="checkbox"/> 3	<input checked="" type="radio"/>	<input type="radio"/>			HUF		HUF								
<input type="checkbox"/> 4	<input checked="" type="radio"/>	<input type="radio"/>			HUF		HUF								

Lépés	Művelet
(1)	Küldő tétel rögzítéséhez kattintson a  gombra a Küldő oszlopban.

Kezdőoldal Rendezés - Intézmény

Ellenőrzés Több ▾

Vállalat: MAK

Bizonylatszám:

Bizonylatfajta: S1

\* Bizonylatdátum: 2021.10.31

\* Könyvel. dátum: 2021.10.31

Referencia: REND0001

Bizl.fejszöveg:

Rögzítés dátuma:

Időpont: 00:00:00


Felhasználónév:

befogadás

Té...	K...	F...	T...	Összeg	Pénz...	SP-összeg	Saját...	Tranzakció azonosító	ERA kód	Rovat	ÁHT-T azonosító	ÁHT-I	Pénzeszköze...	Bl...	Szöveg
<input type="checkbox"/> 1	<input checked="" type="radio"/>	<input type="radio"/>		127000	HUF		HUF								
<input type="checkbox"/> 2	<input checked="" type="radio"/>	<input type="radio"/>			HUF		HUF								
<input type="checkbox"/> 3	<input checked="" type="radio"/>	<input type="radio"/>			HUF		HUF								
<input type="checkbox"/> 4	<input checked="" type="radio"/>	<input type="radio"/>			HUF		HUF								

1

Lépés	Művelet
(1)	Kattintson az Összeg mezőbe, és adja meg az összeget.

Lépés	Művelet
(1)	Kattintson a Tranzakció azonosító mezőbe, és adja meg, vagy a keresési segítséggel válassza ki a tranzakció azonosítót, amelyhez a rendezés kapcsolódik.
(2)	A tranzakció azonosító kiválasztásához kattintson a  gombra.

Tranzakció azonosító (1)

Korlátozások

Vállalat: MAK

Bizonylatszám:

Gazdasági év: 2021

Bizonylatfajta: 1

Bizonylatdátum:

Könyvelési dátum:

Referencia:

Igényszám:

Rögzítés dátuma:

A rögzítés időpontja:

A felhasználó neve:

ÁHT-T azonosító:

Forrás:

ÁHT-I azonosító:

Tranzakció azonosító:

ERA kód:


Rovat:

Referenciakulcs 2:

Találatok max.szám: 500

Keresés Megszakít

Lépés	Művelet
(1)	Tranzakció azonosító kiválasztható gazdasági év alapján.

	A rendezés bizonylatban csak a könyvelési dátum évében rögzített teljesítések rendezhetők, ezért kereséskor gazdasági évre célszerű szűrni.
---	---

Tranzakció azonosító (1) ✕

▼ **Korlátozások**

Vállalat:

Bizonylatszám:

Gazdasági év:

Bizonylatfajta:

Bizonylatdátum:

Könyvelési dátum:

Referencia:

Igényszám:

Rögzítés dátuma:

A rögzítés időpontja:

A felhasználó neve:

ÁHT-T azonosító:

Forrás:

ÁHT-I azonosító:

Tranzakció azonosító:  1

ERA kód:

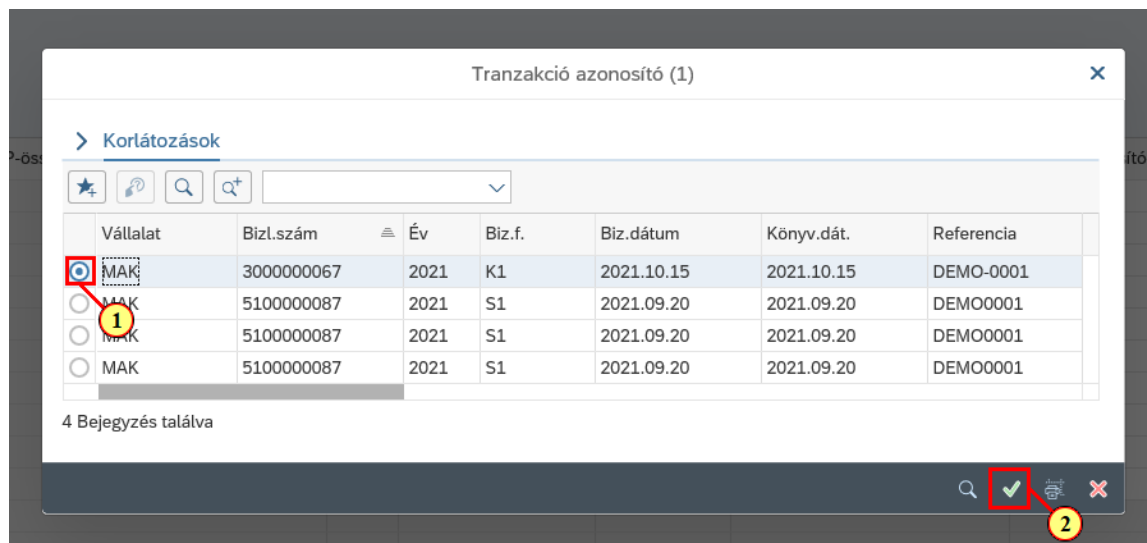
Rovat:



Referenciakulcs 2:

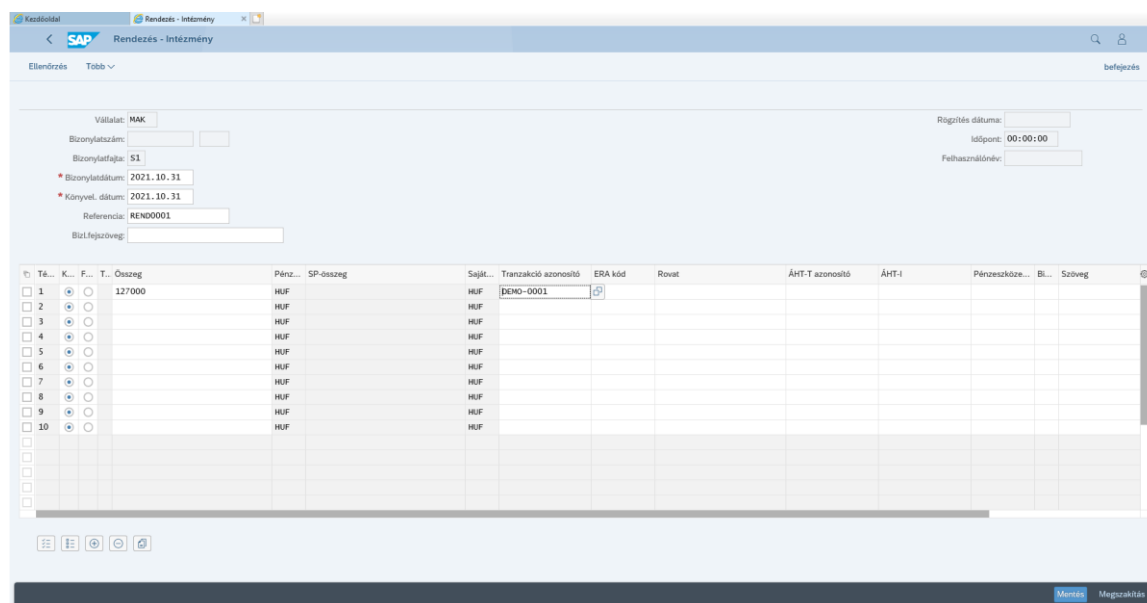
Találatok max.szám:

2

Lépés	Művelet
(1)	További szelekciók megadásához kattintson a megfelelő mezőbe, és adja meg a keresendő értéket.
(2)	Kattintson a <b>Keresés</b> gombra.



Lépés	Művelet
(1)	A rendezendő tranzakció előtt kattintson a  gombra.
(2)	Kattintson az  gombra.



Lépés	Művelet
	Most le kell nyomni a(z) <b>Enter</b> billentyűt.





Amennyiben a tranzakció azonosítóhoz csak egy tétel létezik a rendszerben, akkor a rendszer levezeti a kontírozásokat.

Egyébként meg kell adni az alábbi mezőket:

- ERA-kód
- Rovat - üresen hagyható, a rendszer az ERA-kód alapján levezeti.
- ÁHT-T
- ÁHT-I: ha az ÁHT-T alapján egyértelműen levezethető, üresen hagyható, a rendszer levezeti.
- Pénzeszköz előjegyzés - ez a végleges kötelezettségvállalás és a követelés
- Biz. tétel: A végleges kötelezettségvállalás vagy a követelés tételszáma a bizonylaton belül.

Lépés	Művelet
(1)	Adjon meg tételszöveget. Kitöltése nem kötelező.





A következő tétel rögzíthető az első tétel mintájára ugyanazoknak a mezőknek a kitöltésével, vagy másolással. Ez utóbbi esetben a változatlanul maradó mezők értékeit nem kell újra kitölteni.

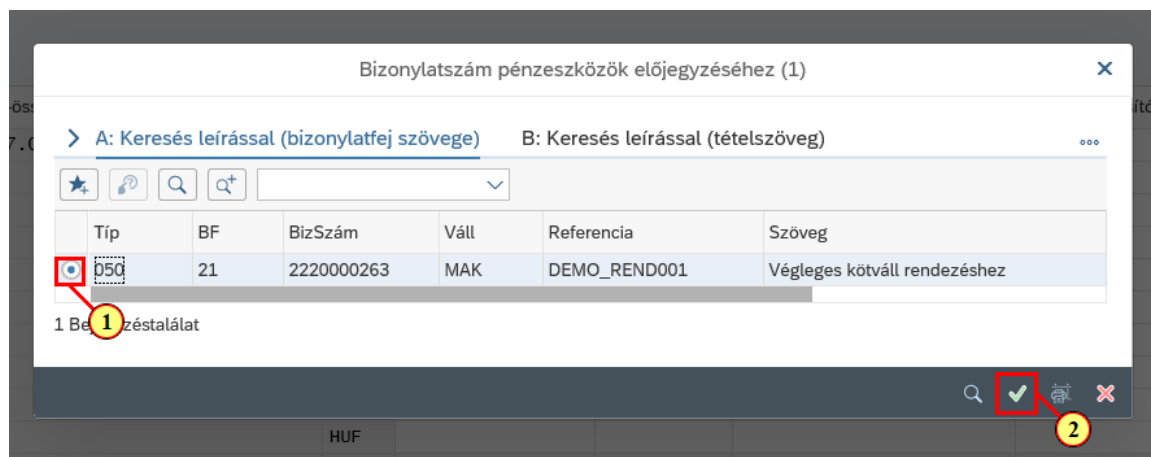
Lépés	Művelet
(1)	Fogadó tétel rögzítéséhez kattintson a  gombra a Fogadó oszlopban.

Lépés	Művelet
(1)	Adja meg az összeget.

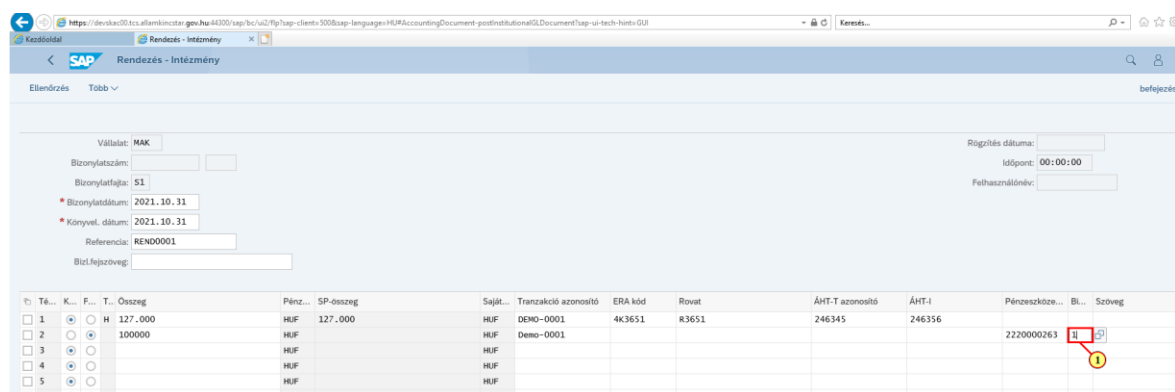
Lépés	Művelet
(1)	Adja meg a tranzakció azonosítót.
(2)	Ha a tételt végleges kötelezettségvállalás vagy követelés tételhez rendeli hozzá, a Rövat, ÁHT-T és ÁHT-I kontírozások üresen hagyható, mert azokat a rendszer átveszi a hivatkozott bizonylattételből.

Lépés	Művelet
(1)	A végleges kötelezettségvállalás vagy követelés bizonylat kiválasztásához kattintson a  gombra.

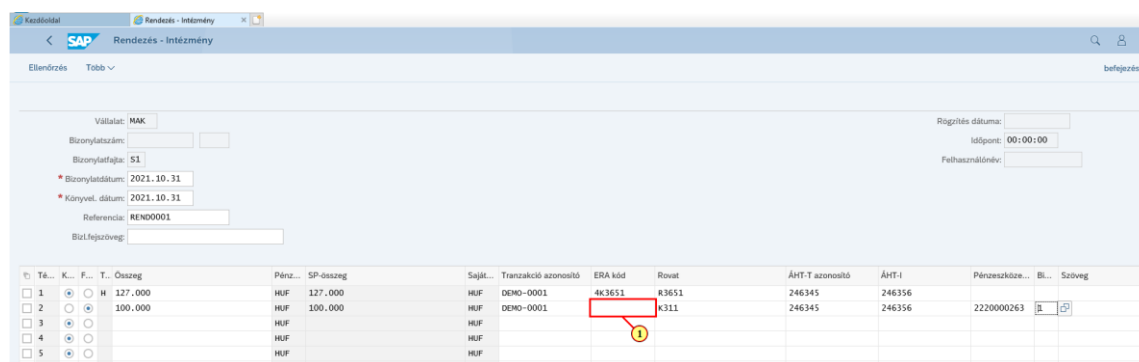
Lépés	Művelet
(1)	Kattintson a mezőre, ami alapján keresni szeretne, és adja meg a keresett értéket.
(2)	Kattintson a  gombra.



Lépés	Művelet
(1)	A hivatkozott bizonylat kiválasztásához kattintson a  gombra a bizonylat sorának elején.
(2)	Kattintson az  gombra.



Lépés	Művelet
(1)	Kattintson a bizonylat tétel mezőbe és adja meg a végleges kötelezettségvállalás vagy követelés tétele számát.



Lépés	Művelet
-------	---------

Lépés	Művelet
(1)	Enter hatására a rendszer átveszi a hivatkozott tételből a kontírozásokat. Mivel a kötelezettségvállalás / követelés bizonylat nem tartalmaz ERA-kódot, azt meg kell adni.

Té...	K...	F...	T...	Összeg	Pénz...	SP-összeg	Saját...	Transz...	ERA kód	Rövid	ÁHT-T...	ÁHT-I...	Pénzeszköz...	Bl...	Szöveg
1	H			127.000	HUF	127.000	HUF	DEN0-0001	4K3651	R3651	246345	246356	2220000263	1	
2				100.000	HUF	100.000	HUF	DEN0-0001	1K311	Q,11	246345	246356			
3					HUF		HUF								
4					HUF		HUF								
5					HUF		HUF								
6					HUF		HUF								
7					HUF		HUF								

Lépés	Művelet
(1)	Adja meg az ERA-kódot.

Té...	K...	F...	T...	Összeg	Pénz...	SP-összeg	Saját...	Transz...	ERA kód	Rövid	ÁHT-T...	ÁHT-I...	Pénzeszköz...	Bl...	Szöveg
1	H			127.000	HUF	127.000	HUF	DEN0-0001	4K3651	R3651	246345	246356	2220000263	1	
2				100.000	HUF	100.000	HUF	DEN0-0001	1K311	Q,11	246345	246356			
3					HUF		HUF								
4					HUF		HUF								
5					HUF		HUF								
6					HUF		HUF								
7					HUF		HUF								

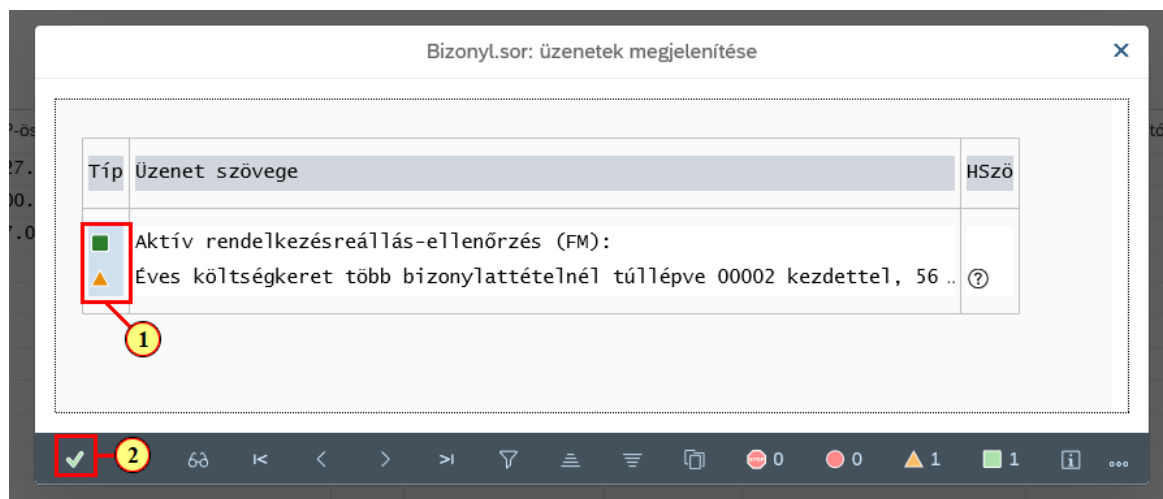
	Folytassa a tételek rögzítését.
--	---------------------------------

Té...	K...	F...	T...	Összeg	Pénz...	SP-összeg	Saját...	Transz...	ERA kód	Rövid	ÁHT-T...	ÁHT-I...	Pénzeszköz...	Bl...	Szöveg
1	H			127.000	HUF	127.000	HUF	DEN0-0001	4K3651	R3651	246345	246356	2220000263	1	
2				100.000	HUF	100.000	HUF	DEN0-0001	1K311	Q,11	246345	246356			
3				27.000	HUF	27.000	HUF	DEN0-0001	1K351	Q,51	246345	246356	2220000263	2	
4					HUF		HUF								
5					HUF		HUF								
6					HUF		HUF								
7					HUF		HUF								
8					HUF		HUF								



Egy rendezés bizonylatban rögzíthető több pénzforgalmi tranzakció rendezése is folyamatosan egymás után. Ehhez az első üres sorban adjuk meg az újabb rendezendő tétel küldő adatait, majd az azt követő sorokban a hozzá kapcsolódó fogadó adatokat. Egy rendezés bizonylat maximum 999 tételt tartalmazhat.


Lépés	Művelet
(1)	A tételek rögzítése után kattintson az <b>Ellenőrzés</b> gombra.




Lépés	Művelet
(1)	Ha a bizonylat nem tartalmaz hibát, akkor a felugró ablakban nem található piros lámpával jelölt üzenet.



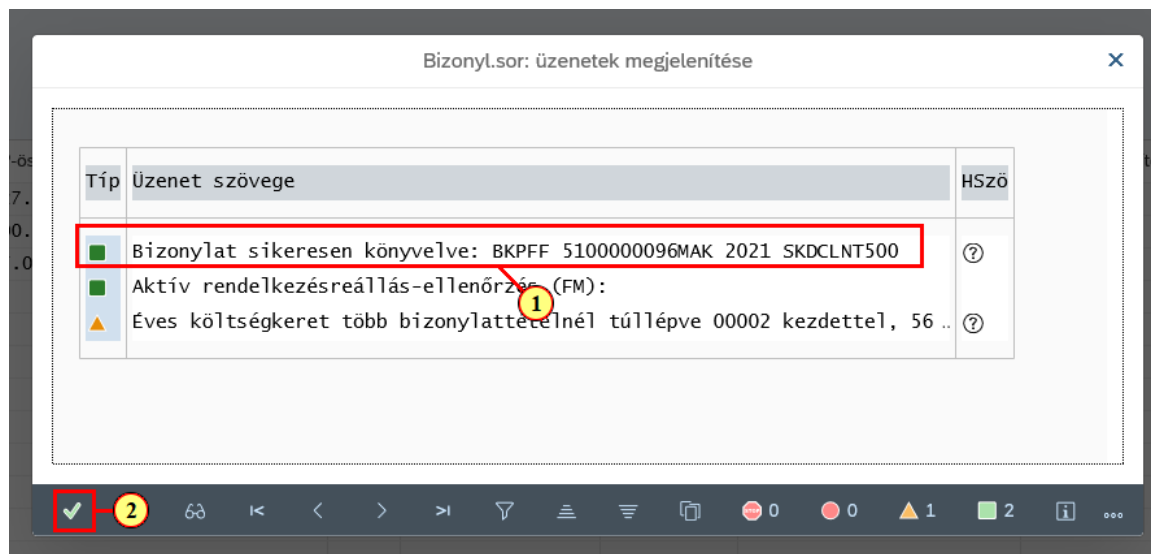
Ha a bizonylat hibát tartalmaz, a hibaüzenet megjelenik a felugró ablakban. A bizonylat addig nem könyvelhető, amíg hibát tartalmaz. A hibaüzenet sorának elején piros lámpa jelenik meg.


Lépés	Művelet
(2)	Kattintson a  gombra.

Lépés	Művelet
(1)	A rendszer a Küldő / Fogadó jelleg és az ERA-kód alapján levezeti a Tartozik (S) vagy Követel (H) kódot. A rendezés bizonylat akkor könyvelhető, ha a Tartozik és Követel tételek összesített összege tranzakció azonosítónként megegyezik, azaz a bizonylat egyenlege tranzakció azonosítónként 0. A rendszer emellett számos ellenőrzést elvégez könyvelés előtt.

	<p>A rendszer ellenőrzi a bizonylat adatait:</p> <ul style="list-style-type: none"> <li>Küldő ERA-kódként csak olyan ERA-kódot fogad el a rendszer, amelynek a (stornó) párjára könyveltek tételt a hivatkozott pénzforgalmi tételhez kapcsolódóan. Ez a könyvelés történhetett magában a pénzforgalmi tranzakcióban, vagy egy hozzá kapcsolódó, a jelenlegit megelőző rendezésben.</li> <li>A küldő tételben megadott összeg nem haladhatja meg a a hivatkozott pénzforgalmi tételhez kapcsolódóan, a jelenleg rögzített tétel kontírozásaival megegyező kontírokra (ERA stornó pár / ÁHT-T / ÁHT-I) rögzített összeget.</li> <li>Az egytranzakció azonosítóra vonatkozóan rögzített rendezés-tételek egyenlege nulla kell legyen.</li> </ul>
---	--

Lépés	Művelet
(2)	Mentéshez kattintson a <b>Mentés</b> gombra.



Lépés	Művelet
(1)	Sikeres könyvelés esetén a rendszer kiírja a létrehozott bizonylat számát.
(2)	Kattintson a  gombra.

Lépés	Művelet
(1)	Sikeres mentés esetén megjelenik a bizonylatszám.



Lépés	Művelet
(1)	A funkcióból való kilépéshez kattintson a <b>befejezés</b> gombra.

A következőkben a rendezések tipikus eseteit mutatjuk be. A bizonylatok rögzítését már nem mutatjuk lépésről lépésre, csak azt, hogy az adott rendezést milyen adattartalomú bizonylattal kell végrehajtani.


#### Bemutatandó esetek:

- Beazonosítatlan bevétel rendezése követelés bizonylatra történő hivatkozással
- Beazonosítatlan bevétel rendezése követelés bizonylatra történő hivatkozás nélkül
- Fizetett előleg rendezése intézmények esetén - Ezen a példán keresztül mutattuk be a funkciót.


### 1.3. Tipikus esetek 1.

Beazonosítatlan bevétel rendezése követelés bizonylatra történő hivatkozással


Lépés	Művelet
(1)	Első tételként rögzítse a rendezendő azonosítás alatti bevétel adatait. Adja meg a küldő tétel összegét.
(2)	Jelölje be a Küldő rádiógombot.
(3)	A <b>Tranzakcióazonosító</b> mező keresési segítségével válassza ki a rendezendő pénzforgalmi tételt.
(4)	Az <b>ENTER</b> megnyomása után, ha a tranzakcióhoz egyféle kontírozást tartalmaz, a rendszer a fizetési tranzakció alapján levezeti a kontírozásokat.
(5)	Adjon meg tételszöveget. Opcionális.
(6)	Folytassa a fogadó tételek megadásával.

Lépés	Művelet
	Minden fogadó tételben jelölje be <b>Fogadó</b>  rádiógombot.
(7)	Minden fogadó tételnél adja meg az összeget.
(8)	Az ERA-kód mezőben minden fogadó tétel esetén adja meg a fogadó ERA-kódot.
(9)	Mivel a fogadó tételt követelés tételhez rendeljük, a rendszer átveszi a kontírozásokat a hivatkozott tételből.
(10)	A fogadó tételeknél adja meg a kapcsolódó Követelés KM bizonylatszámát.
(11)	A fogadó tételeknél adja meg a kapcsolódó Követelés KM bizonylat tételszámát.

## 1.4. Tipikus esetek 2.



Beazonosítatlan bevétel rendezése követelés bizonylatra történő hivatkozás nélkül

Lépés	Művelet
(1)	Az első tétel adatait rögzítse az előző példa mintájára.
(2)	Minden fogadó tételben jelölje be <b>Fogadó</b>  rádiógombot.
(3)	Adja meg a Fogadó tételek összegeit.
(4)	Az ERA-kód mezőben minden fogadó tétel esetén adja meg a fogadó ERA-kódot.
(5)	Ha a Fogadó tételt a Küldő tétel lemásolásával hozza létre, akkor ezeket a mezőket nem kell újból kitölteni.
(6)	A Pénzeszköz előjegyzés mező ilyenkor üres marad.