

Magyar Államkincstár

KÖFOP-2.2.5-VEKOP-15-2016-00001 azonosító-számú
„Átláthatóság a közpénzek felhasználásánál, államháztartási adattárház” c.
kiemelt projekt

Integrált Közpénzügyi Rendszer tervezése, fejlesztése és implementációja– IFMIS alprojekt

Felhasználói kézikönyv

Rendezés bizonylatok tömeges betöltése - FIORI

SZÉCHENYI 2020

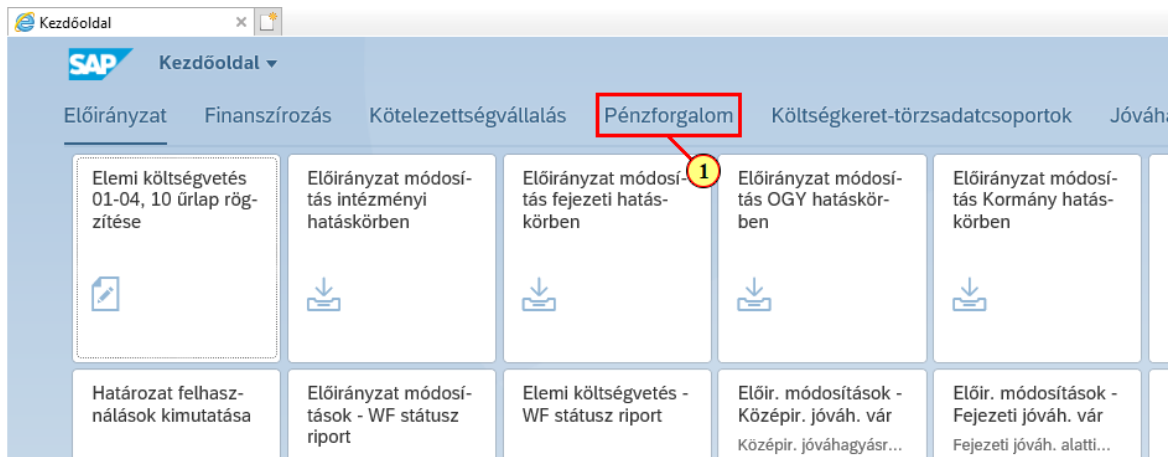
Változások Követése

Verzió- szám:	Változtatás dátuma:	Változtatás oka:	A változások tartalmának rövid leírása:	Végezte:

Név	Aláírás

Megjegyzés:


1. Rendezés bizonylatok tömeges betöltése




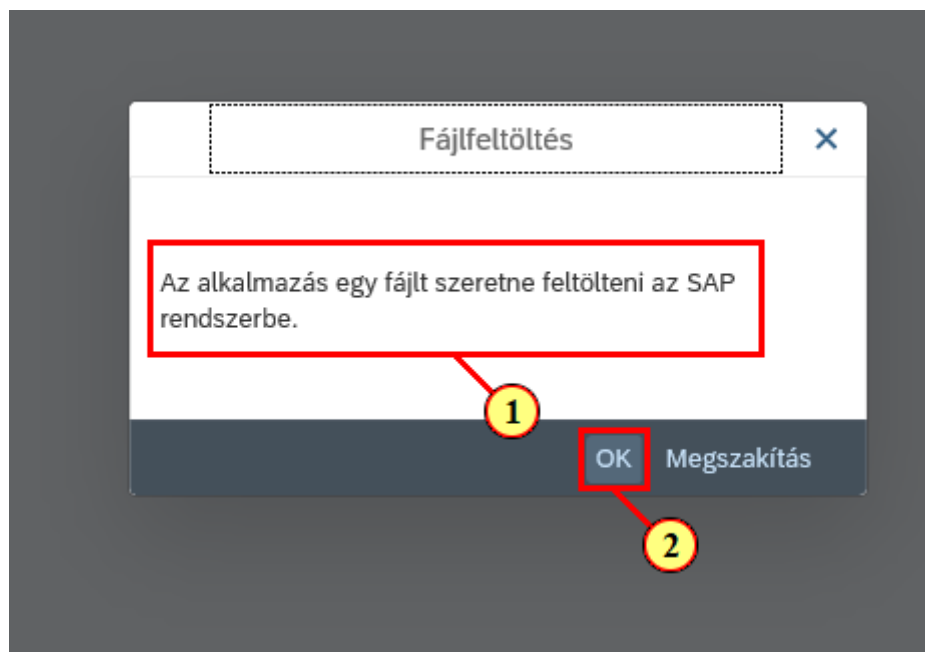
Lépés	Művelet
(1)	Kattintson a Pénzforgalom gombra.



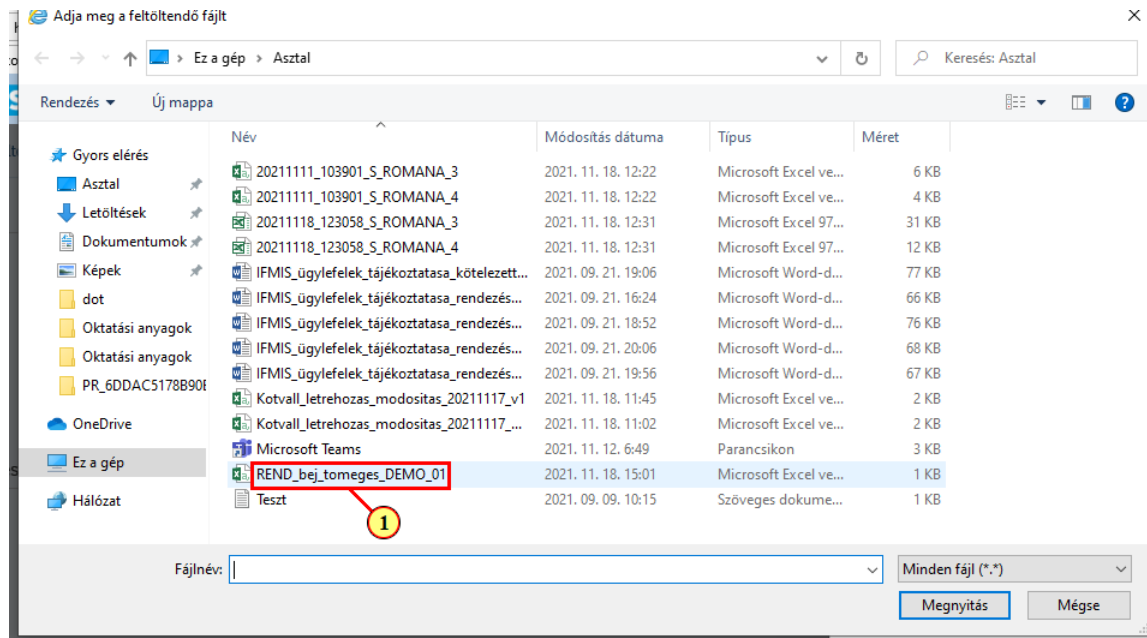
Lépés	Művelet
(1)	Kattintson a Rendezés bizonylatok tömeges betöltése csempére.

Lépés	Művelet
(1)	Fájlból történő feltöltéshez kattintson a  gombra a Feltöltés CSV fájlból felirat mellett.

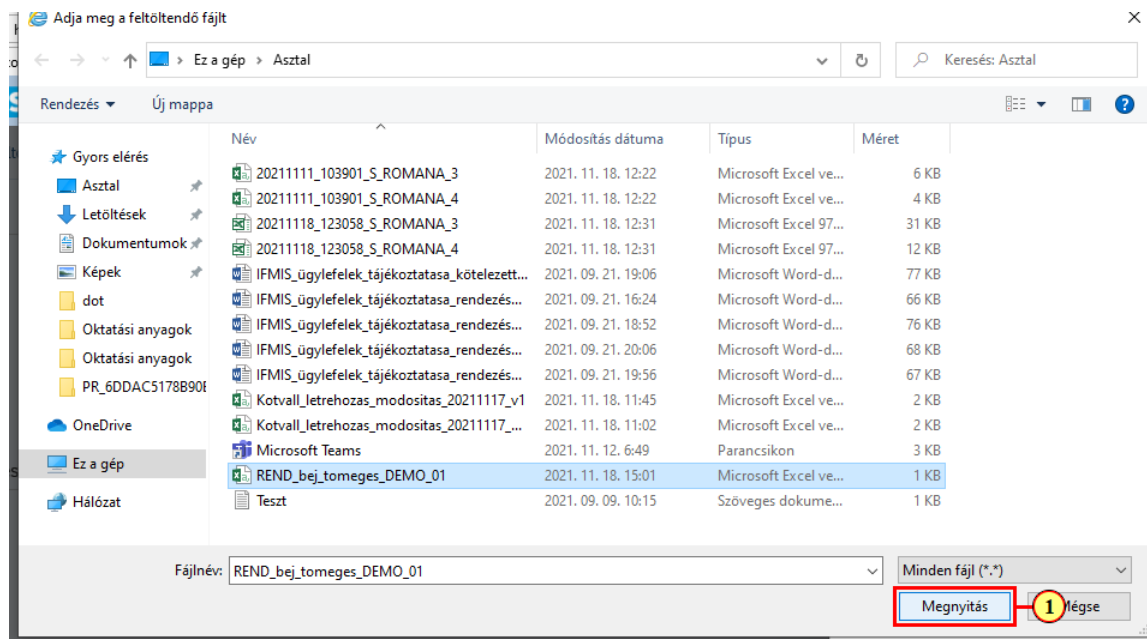
Lépés	Művelet
(1)	Adja meg a feltöltendő fájl elérési útját és nevét.
(2)	A feltöltendő fájl kiválasztható a tallózó segítségével. Ehhez kattintson a  gombra.



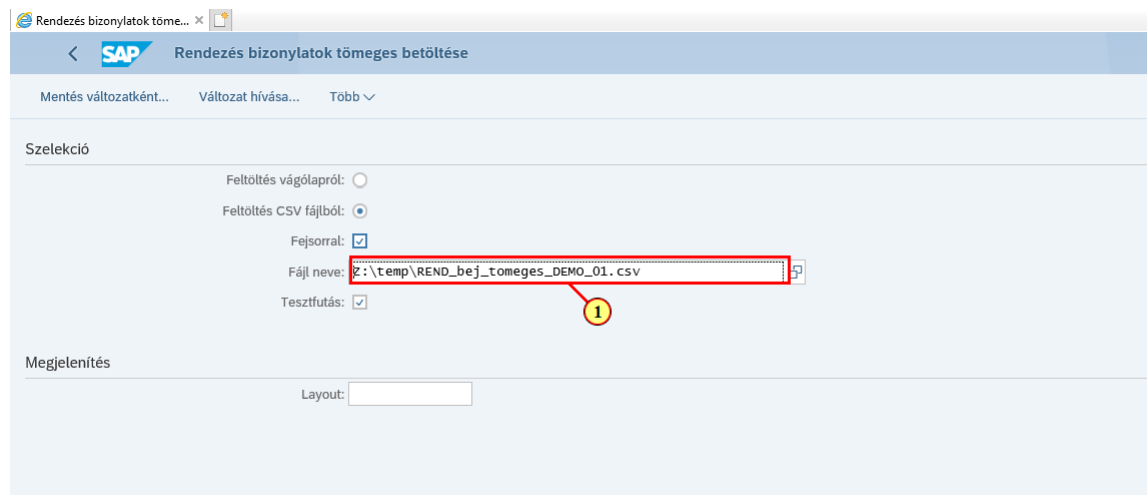
Lépés	Művelet
(1)	A rendszer megerősítést kér a folytatáshoz.
(2)	A folytatáshoz kattintson az OK gombra.



Lépés	Művelet
(1)	A tallózóban keresse meg, és kattintson a feltöltendő fájl nevére.



Lépés	Művelet
(1)	Kattintson a Megnyitás gombra.



Lépés	Művelet
(1)	A rendszer beírta a fájl elérési útját és nevét.

Lépés	Művelet
(1)	Ha a feltöltendő fájl tartalmaz fejsort, akkor legyen bejelölve a Fejsorral jelölőmező. Ha a fájl nem tartalmaz fejsort, akkor vegye ki a jelölést a mezőből.

	Ha a Tesztfutás checkbox be van jelölve, akkor a rendszer végrehajtja a betöltéskor végzendő vizsgálatokat, kiírja az esetleges hibaüzeneteket, de feladolgozás nem történik. Ha a Tesztfutás checkbox nincs bejelölve, akkor éles futás történik, ha a bizonylat nem tartalmaz hibát, megtörténik a könyvelése.
--	---

Lépés	Művelet
(1)	Először hagyja bejelölve a Tesztfutás jelölőmezőt.
(2)	Megadható a megjelenítési változat, amellyel az eredménylistát meg szeretné jeleníteni.
(3)	Kattintson a Végrehajtás gombra.


Rendezés bizonylatok tömeges betöltése

SKD - 500 - 2021.11.18 - 15:04:39 - S ROMANA
ZKM_REND_FELT - ZKM_RENDEZES_BIZONYLAT_BETOLTO

Sorsz.	Biz.f.	Bizonylatidatum	Könyvel. datum	Phnem	Referencia	Bizt.feljezveig	Bankszámla	K	F	ERA kód	ÁHT-T	Összeg	Összeg	Tranzakció azonosító	Tét	Előjegyzés	Tét	Árb.	Szöveg	ÁHT-I	SPnem	Bizt.szám	Év	Üz
1	51	2021.11.01	2021.11.01	HUF	DEMO_REND01	Rendezés minta		X		2K311	246345	1.270	1.270	DEMO-0004	2220000269		1		246356	HUF				
1				HUF				X		1K311	246345	1.000	1.000	DEMO-0004					246356	HUF				
2	51	2021.11.01	2021.11.01	HUF	DEMO_REND02	Rendezés minta	10032000-01201369-00000000	X		2K311	005137	1.270	1.270	DEMO-0004					237309	HUF				
2				HUF				X		1K311	005137	1.000	1.000						237309	HUF				
3	51	2021.11.01	2021.11.01	HUF	DEMO_END03	Rendezés minta		X		4K3651	246345	1.270	1.270	TR211008000000002					246356	HUF				
3				HUF				X		1K311	246345	1.000	1.000	TR211008000000002					246356	HUF				
3				HUF				X		1K351	246345	270	270	TR211008000000002					246356	HUF				

Lépés	Művelet
(1)	Az egy bizonylathoz tartozó adatokat a Sorszám oszlop fogja össze.
(2)	A bizonylat utolsó sorának színe jelzi az ellenőrzés eredményét. Ha a sor színe zöld, akkor a bizonylatban nincsen hiba. Ellenkező esetben a sor színe piros.
(3)	A lista végének megjelenítéséhez használja a görgető sávot.

Rendezés bizonylatok tömeges betöltése

Lépés	Művelet
(1)	Ha a bizonylat hibát tartalmaz, akkor az üzenet oszlop tartalmazza a hibaüzenetet.
(2)	Kattintson a  gombra.

Rendezés bizonylatok tömeges betöltése

Mentés változatként... Változat hívása... Több ▾

Szelekció

Feltöltés válogatásról: ☐

Feltöltés CSV fájlból: ☒

Fejssorral: ☐

Fájl neve: Z:\TEMP\REND_BEJ_TOMEGETES_DEMO_01.CSV

Tesztfutás: ☒

Megjelenítés

Layout:



Ha a fájl tartalmazott hibát, javítsa azokat, és futtassa újra tesztfutásban a betöltőt.
Ha a tesztfutás nem jelez hibát, futtassa a betöltést éles futásban.

Rendezés bizonylatok tömeges betöltése

Mentés változatként... Változat hívása... Több ▾

Szelekció

Feltöltés válogatásról: ☐

Feltöltés CSV fájlból: ☒

Fejssorral: ☐

Fájl neve: Z:\TEMP\REND_BEJ_TOMEGETES_DEMO_01.CSV

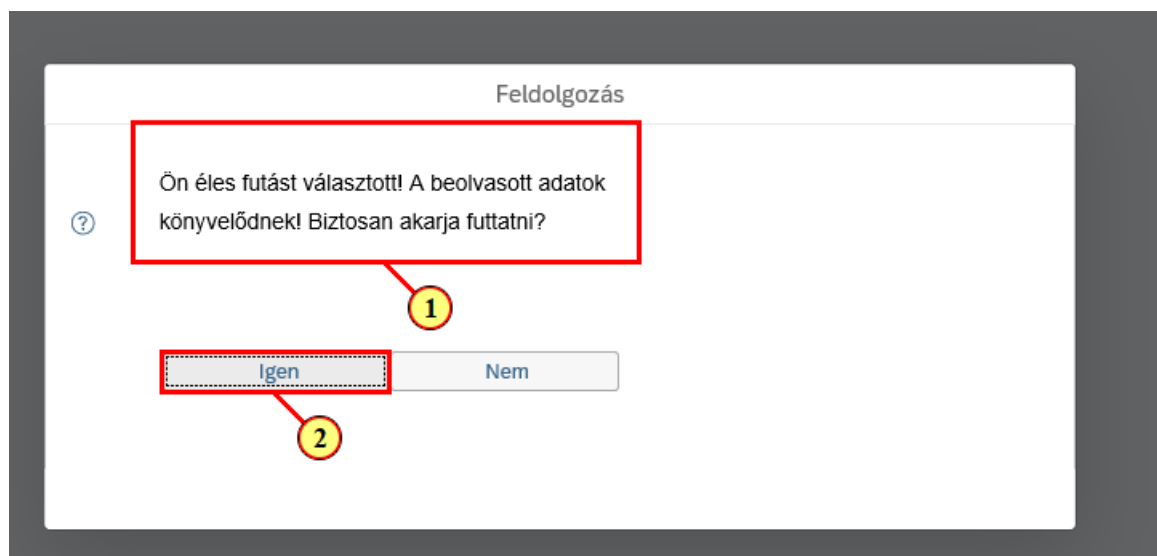
Tesztfutás: ☒ (1)


Megjelenítés

Layout:

Végrehajtás (2)

Lépés	Művelet
(1)	Vegye ki a jelölést a Tesztfutás mezőből.
(2)	Kattintson a(z) Végrehajtás (F8) Végrehajtás gombra.



Lépés	Művelet
(1)	A rendszer megerősítést kér a folytatáshoz.
(2)	A folytatáshoz kattintson az  gombra.

Rendezés bizonylatok tömeges betöltése

<

Lépés	Művelet
(1)	A Bizonylatszám oszlopban jelennek meg a létrejött bizonylatszámok.
(2)	Az üzenet oszlop megjelenítéséhez használja a görgetősávot.

Rendezés bizonylatok tömeges betöltése


SKD - 500 - 2021.11.18 - 15:06:05 - S_ROMANA
ZKM_REND_FELT - ZKM_RENDEZES_BIZONYLAT_BETOLTO

Biz.f.	Bizonylatidatum	Könyvel. dátum	Pnem	Referencia	Bizt.feljezo	Bankszámla	K	F	ERA kód	ÁHT-T	Összeg	Összeg	Tranzakció azonosító	Tét	Előjegyzés	Tét Áb.	Szöveg	ÁHT-I	SPnem	Bizt.szám	Év	Üzenet
S1	2021.11.01	2021.11.01	HUF	DEMO_REND01	Rendezés minta			X	2K311	246345	1.270	1.270	DEMO-0004		2220000269	1		246356	HUF			
			HUF					X	1K311	246345	1.000	1.000	DEMO-0004					246356	HUF			
			HUF					X	1K351	246345	270	270	DEMO-0004					246356	HUF	5100000110	2021	
S1	2021.11.01	2021.11.01	HUF	DEMO_REND02	Rendezés minta	10032000-01201369-00000000		X	2K311	005137	1.270	1.270						237309	HUF			
			HUF					X	1K311	005137	1.000	1.000						237309	HUF			
			HUF					X	1K351	005137	270	270						237309	HUF	5100000111	2021	
S1	2021.11.01	2021.11.01	HUF	DEMO_END03	Rendezés minta			X	4K351	246345	1.270	1.270	TR21100800000002					246356	HUF			
			HUF					X	1K311	246345	1.000	1.000	TR21100800000002					246356	HUF			
			HUF					X	1K351	246345	270	270	TR21100800000002					246356	HUF	5100000112	2021	

Lépés	Művelet
(1)	Az esetleges hibaüzenetek az Üzenet oszlopban jelennek meg.
(2)	A bizonylatszámra kattintva megjeleníthető a könyvelt bizonylat.

	Megjelenik a bizonylat.
---	-------------------------

Bizonylat megjelenítése: Rögzítésnézet

Váltás  lenítési mód / módosítási mód között

Másik bizonylat megjelenítése Egyedi objektum kiválasztása Bizonylatfej megjelenítése Megjelenítés pénzneme Főkönyvi nézet Objektum-szolgáltatások Több >

Rögzítésnézet


Bizonylatszám: 5100000110 Vállalat: MAK Gazdasági év: 2021

Bizonylatidatum: 2021.11.01 Könyvel. dátum: 2021.11.01 Periódus: 11

Referencia: DEMO_REND01 Átfogó szám:

Pénznem: HUF Szöveg létezik: ☐ Ledgercsoport:


KK	Tét	K	F	Számla	Megnevezés	Összeg	Pnem	Ad	ÁHT-T	ÁHT-I	Rovat	Forrás	KP	Előjegyzés	Tét	ERA kód	Tranz.Azon
50	1	X		2K311	Szakmai anyagok besz.	1.270	HUF		246345	246356	K311	TECH	2111/2111	2220000269	1	2K311	DEMO-0004
40	2		X	1K311	Szakmai anyagok besz.	1.000	HUF		246345	246356	K311	TECH	2111/2111				DEMO-0004
40	3		X	1K351	Műk.c.előz.felsz.ált	270	HUF		246345	246356	K351	TECH	2111/2111				DEMO-0004


Lépés	Művelet
(1)	Kattintson a  gombra.

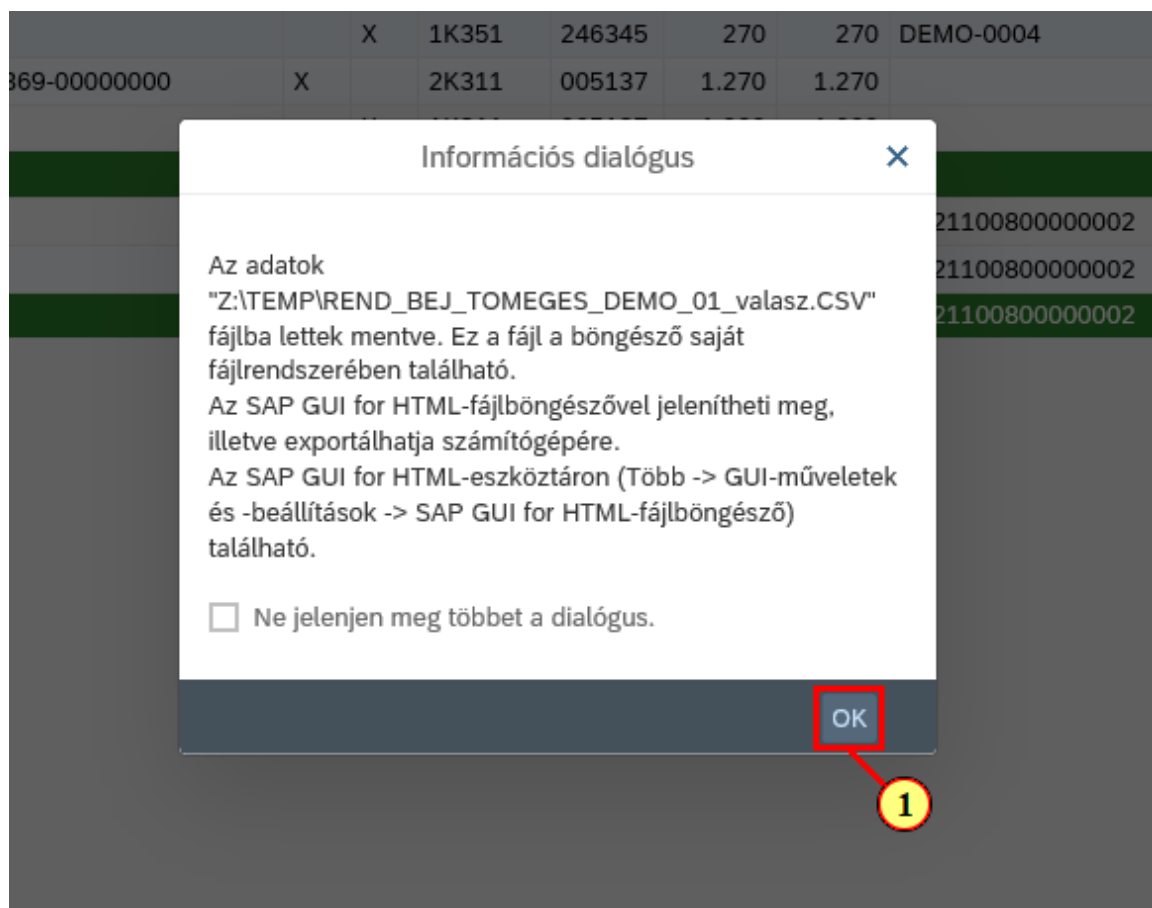
Rendezés bizonylatok tömeges betöltése


SKD - 500 - 2021.11.18 - 15:06:37 - S_ROMANA
ZKM_REND_FELT - ZKM_RENDEZES_BIZONYLAT_BETOLTO

Biz.f.	Bizonylat dátum	Könyvel. dátum	Pnem	Referencia	Bizl.fejszöveg	Bankszámla	K	F	ERA kód	ÁHT-T	Összeg	Összeg	Tranzakció azonosító
S1	2021.11.01	2021.11.01	HUF	DEMO_REND01	Rendezés minta		X		2K311	246345	1.270	1.270	DEMO-0004
			HUF					X	1K311	246345	1.000	1.000	DEMO-0004
			HUF					X	1K351	246345	270	270	DEMO-0004
S1	2021.11.01	2021.11.01	HUF	DEMO_REND02	Rendezés minta	10032000-01201369-00000000	X		2K311	005137	1.270	1.270	
			HUF					X	1K311	005137	1.000	1.000	
			HUF					X	1K351	005137	270	270	
S1	2021.11.01	2021.11.01	HUF	DEMO_END03	Rendezés minta		X		4K3651	246345	1.270	1.270	TR21100800000002
			HUF					X	1K311	246345	1.000	1.000	TR21100800000002
			HUF					X	1K351	246345	270	270	TR21100800000002

Lépés	Művelet
(1)	Kilépéshez kattintson a  gombra.

	A rendszer létrehozza a betöltött adatokra vonatkozó válasz fájlt, amely tartalmazza az esetleges hibaüzeneteket és a létrejött bizonylatszámokat. A fájl neve a betöltött fájl neve kiegészítve a "_valasz" szöveggel.
---	--



Lépés	Művelet
(1)	Kattintson az  gombra.

Lépés	Művelet
(1)	Kattintson a Mentés gombra.

Lépés	Művelet
(1)	Megjelenik a letöltésről szóló üzenet.